# नेपाली महिलाहरूको सांखिक चित्रण: एक समालोचनात्मक समिक्षा

मीना आचार्य

नेपालमा महिलाहरूको मर्यादा स्तर, खण्ड १, भाग १



### नेपाली महिलाहरूको सांखिक चित्रणः एक समालोचनात्मक समिक्षा

### नेपालमा महिलाहरूको मर्यादा स्तर

पृष्ठभूमि प्रतिवेदन खण्ड १, भाग १

### नेपाली महिलाहरूको सांखिक चित्रण: एक समालोचनात्मक समिक्षा

### मीना आचार्य

अनुवादकः पदम नाथ तिवारी



आर्थिक विकाश तथा प्रशासन अनुसन्धान केन्द्र त्रिभूवन विश्वविद्यालय कीर्तिप्र, काठमाडौं, नेपाल ।



स्टिटिस्टीक्ल प्रोफाइल अफ नेप्लीज विमेन : अ क्रिटीक्ल रिम्यु नेपालमा महिलाहरूको मर्यादा स्तर पृष्ठमूमि प्रतिवेदन सण्ड १, भाग १ को नेपाली अनुवाद

युनिसफ, नेपाल, द्वारा प्रकाशित आष्गाढ २०४० १००० प्रति

सर्व प्रथम अँग्रेजी भाषामा प्रकाशित गर्नै:
आर्थिक विकाश तथा प्रशासन अनुसन्धान केन्द्र
त्रिभुवन विश्वविद्यालय, को तिपुर
काठमाडौँ, नेपाल

प्रथम अंग्रेजी संस्करणा, सन् १६७६ द्वितीय अंग्रेजी संस्करणा, सन् १६८०

Nepali edition of Statistical Profile of Nepalese Women: A · Critical Review; Status of Women in Nepal Background Reports, Volume I, Part I by Mina Acharya.

Published by UNICEF, Nepal July 1983, B.S. Ashad 2040 1000 copies

English edition published originally by:

Centre For Economic Development And Administration Tribhuvan University, Kirtipur, Kathmandu, Nepal

First printing: May 1979 Second printing: October 1980

## विषय सूची

	તે જ
तालिका सूची · · · · · · · · · · · · · · · · · · ·	क
नेपाली संस्करण बारे जानकारी	घ
प्रस्तावना	च
प्राक्कथन	<b>₹</b>
भूमिका	ढ
सामान्य डेमोग्राफिक विशेषता	१
उमेरको वनोट	8
लिंगको अनुपात	Ę
जातिय वनौट	C
जनसंख्या वृद्धि	१०
मृत्युदररजीवन अविधि	१२
प्रजनन	१७
सामाजिक लेदाणाहरू	२१
वैवाहिक अवस्था	<b>23</b>
शिषा	30
राजनैतिक अभिव्यक्ति	3 ફ
आर्थिक लंदाणहरू	83
आर्थिक गतिविधीको दर	ጸላ
औदी गिक र पेशागत वर्गिकरण	છછ
रौजगारीको स्तर र काम गर्ने अवस्था	83
सारांश र ⊺नष्कशं	१०३
सहायक स-दर्भ सूची	११२
Territor of Jack	9 9 U

# तालिका सूची

ता लिका नम्बर	<u>शिष्टींक</u>	पुष्ठ
٤,	<del>द</del> ोत्र अनुसारको जन-घनत्व	\$
۶,	उमेर र लिंग अनुसार जनसंख्याको वनोट	Ä
<b>3</b> ~	लिंगको अनुपात	٤
8,	दोत्र अनुसार लिंगको अनुपात	Ø
¥,	मातृभाषा अनुसार जनसंख्याको वनौट, २०२८	3
٤,	नेपालको जनसंख्या (१६६८ - २०३३)	१ १
9.	मृत्यु दर	65
ς,	जन्मको समयमा अनुमानित जीवन अविधि	१३
.3	शिशु मृत्यु दर	१३
90,	उमेर अनुसार सुथारिस्को मृत्यु दर, २०३३	१४
११,	क्रानिस्को उमेरमा संभावित जीवन अविध	<i>f A</i>
<b>१</b> २,	निरन्तर विवाहित र तत्काल विवाहित महिलाह <b>रूको</b> औषात बाल-बच्चा संख्या	۶۲
१३,	ज—मैका र जिवित बालबच्चाको औषात संल्या	१८
१४,	वासस्थान दौत्र अनुसार वैवाहिक उमेर र कुल प्रजनन दर	१६
847	विवाह गर्ने औसत उमेर	73
<b>१</b> É ,	उमेर समूह अनुसारको वैवाहिक अवस्था	२४
<b>१</b> ७,	भौगो लिक <b>दोत्र, उ</b> मेर र लिंग अनुसार विवाहित जनसंख्याको अनुपात	
<b>\$</b> =,	६ वर्ष र सी मन्दा माथि उमेरका महिला संख्याकी उमेर अनुसारको वैवाहिक अवस्था, २०२८	. २७
<b>१</b> ६,	भौगोलिक पीत्र अनुसार वैवाहिक सम्बन्ध विच्छेद गरेका र विथवा महिलाहरूको अनुपात, २०२८	
<b>30</b> ~	साचारता दर	. 30

28,	भौगौलिक चौत्र अनुसारको साचारता दर	3 3
27,	शैप्तिक उपलब्धीका केहि सूचकहरू	३७
53	शैचिक स्तर अनुसारको भर्ना संख्या	3 =
287	स्थानीय पंचायतहरूमा राजनैतिक सहभागिता	४१
<b>2</b> 47	राजनैतिक ज्ञानको स्तर	४२
74,	बुल जनसंख्या मध्यै संभावित श्रमशक्ति	૪૬
20,	िलंग अनुसार आर्थिक दृष्टिले सकृय जनसंख्या	<i>જુ</i>
२८,	लिंग र वासस्थान अनुसार उमेर समूहको सहमागिता दर	ጸ፫
35	आर्थिक गतिविधि दर	ų२
30,	<b>१</b> ० वर्ष र माथि उमेरका जनसंख्याको विकास <b>रो</b> त्र	
	अनुसारको गतिविधि दरहरू	Αŝ
₹ ,	१० वर्ष र माथि उमेरका आर्थिक दृष्टिले सकृय महिला र घरधन्दा गर्ने महिलाहरू	ЙQ
<b>३</b> २,	लिंग अनुसार कृषि कार्यकी वांड्फांट	ξ१
33,	लिंग अनुसार घरायसी कामको वांड्फांट	ξę
<b>38</b> ~	क्वानिस्का जिल्लाहरूको भाषा समूह र गतिविधि	
	दरहरू	ξ3
- YF	दुई गुरूंग परिवारमा गरिने कामहरू, सन् १६६६	ξų
34,	तरा <b>ई</b> मा जग्गाको स्वामित्व	७३
₹७,	थारू समुदायमा लिंगहरूका बीच श्रमको विभाजन	७४
<b>३</b> ⊏,	थान केतीमा लाग्ने जनऋमको बनोट	<b>9</b> &
√3€	व्यवसाय अनुसार आर्थिक दृष्टिले सकृय जनसंख्याको वितरणा	৩⊏
80,	आधारभूत उद्योग सम्बन्धी दौत्रमा काम गरैका महिलाहरू	30
४९,	मुख्य व्यवसाय अनुसार श्रमिकल्ल्को संख्या	⊏0
85>	व्यवसाय अनुसार श्रम शक्तिको वनोट	⊏5
83,	विस्तृत पेशागत समूह अनुसार आर्थिक दृष्टिले सकृय जनसंख्याको वर्गिकरण	د۶

88>	विस्तृत पेशागत समूहकी वनीट	
847	सरकारी सैवामा महिलाहल्को अनुपात, आषा ढ २०३५	⊏ξ
<b>γ</b> ξ,	क्रनौटमा परेका सरकारी र अर्थ-सरकारी संस्थाहरूमा	
	महिलाहरूकी अनुपात	
20,	पेशा अनुसार महिलाहरूको संख्या, २०२८	ح٤
8c \	विशेषः ज्ञान अनुसार व्यवसायिक र प्राविधिक	
	जनशक्तिको वनोट	9 <b>3-</b> 03
238	केहि आर्थिक फीत्रमा लिंग अनुसार व्रमशक्तिको वनोट	६२
YO,	उमेर समूह अनुसारको रोजगारी स्तर, २०२८	¥З
48,	आर्थिक दृष्टिले सकृय जनसंख्याको रोजगारी स्तर	٤٤
¥7,	दीत्र अनुसार काम गर्नै दैनिक औषात घण्टा ····	وت
¥ <b>4</b> ~	क्वानिस्का दीत्रहरूमा मासिक औषत आय	33
48.	श्रम शक्तिको शैमाक स्तर	<b>t</b> 00
¥¥.	आर्थिक द्रष्टिले सकृय महिला जनसंख्याकी वैवाहिक	
•	स्थिति	१०२

### नेपाली संस्करणबारे जानकारी

त्रिमुवन विश्वविद्यालय, आर्थिक विकाश तथा प्रशासन अनुसन्धान केन्द्र द्वारा प्रकाशित नेपालमा महिलाहरूको मर्यादा स्तर परियोजना प्रतिवेदनहरू (Status of Women in Nepal Project Monographs 1979-1981) और विदहरू, अनुसन्धानकतिहरू, प्रशासकहरू र नीति निर्माताहरूलाई सासगरी महिला सम्बन्धी विष्यमा सहयोगी सामग्री हुन गरका कृन्। तर अधिकास नेपालीहरूले और जीको अनिभन्नताले गर्दा परियोजना प्रतिवेदनबाट बान्कित मात्रामा फण्डदा उठाउन सकेका केनन्। त्यसैले युनिसेफ्ले, और भाषा बुम्म नसकने नेपालीहरू त्यस्मा पनि विशेषा गरी महिलाहरूलाई नेपाली महिलाहरूको आर्थिक गतिविधि, सामाजिक अवस्था, राजनैतिक सहमागीता र पर्यरा एवं कानूनी अधिकार आदि बार बुम्म सजिलो होस् मन्ने उद्देश्यले परियोजना प्रतिवेदनको सण्ड १ र सण्ड २ का मागहरू मध्ये देहायका चार महत्वपूर्ण मागहरूलाई सरल नेपाली भाषामा अनुवाद गराई जन समदा त्यासको क

Statistical Profile of Nepalese Women, A Critical Review, Volume I, Part I by Meena Acharya 1979.

नेपाली महिलाहरूको सास्तिक चित्रणा : एक समालोचनात्मक समित्ता , सण्ड १, भाग १, लेसिका: मना आचार्य, सन् १६७६ Tradition & Change in the Legal Status of Nepalese
Women, Volume I, Part 2 by Lynn Bennet with assistance
from Shilu Singh 1979.

नेपाली स्वास्नीमानिसहरूको कानूनी स्थितिमा परम्परा र परिवर्तन, वण्ड १, भाग २, लेसिका: लिन बेनेट, सिलु सिहंको सहायताबाट, सन् १६७६

Institutions Concerning Women in Nepal, Volume 1, Part 3 by Bina Pradhan 1979.

(अनुवाद मह रहे की)

8. Rural Women of Nepal : An Aggregate Analysis & Summary of 8 Village Studies, Volume II, Part 9 by Meena Acharya & Lynn Bennett 1981.

(अनुवाद मई रहे को)

### प्रस्तावना

नेपालमा स्वास्नीमानिसहरूको स्थिति बारै प्रयोगात्मक जांचबुभाको अभि अति अभाव ने क्, तैपनि राष्ट्रिय विकासमा स्वास्नीमानिसहरूको भूमिका बारे र समानता साकार पार्न उनिहरूको स्थिति सुधार्नु पर्ने आवश्यकता बारे वेतना भने गत केही वर्षान् भिन्न निश्चित रूपले बढेको क्।

यस केन्द्रले नेपालमा स्वास्नीमानिसहरूको स्थिति बारै अगुवा अनुसन्थान शुरू गरेको करिव दुई वर्ष पुग्यो । हाम्रो प्रयत्नको प्रारम्भिक फल सण्ड १ को प्रकाशन हो । यो प्रकाशनको मुख्य उद्देश्य विभिन्न जनजाती समूहहरूका नेपाली स्वास्नीमानिसहरू बारे आठ वटा जित बास्तविक स्थिति अध्ययनहरू र अनुसन्धान प्रयत्नहरूका जम्माजम्मी विश्लेषण समावेश गरिने आगामी सण्ड २ को निम्ति यथेष्ट मूमिका तयार पाने हो ।

हाम्रो प्रकाशनहरू पृति देश र विदेशमा पनि देसाइरको अभिरूचिले गर्दा सण्ड १ को पहिलो संस्करणा छिटै विकी भयो, तैपनि त्यस सण्डको विभिन्न भागहरूको मांग अभै निकै कृ। सण्ड १ को सबै भागहरूको दोष्ठो आवृत्ति हर्णसाथ निकालिरहेका क्षों।

यस लण्डको दोष्ठी आवृत्ति प्रकाशन गर्न आर्थिक सहायता गरेकोमा हामी यू. एस. एड नेपाल प्रति आभारी होंं। त्यसैगरी होटी अवधिमा हाप्ने काम पूरा गरिदिएकोमा त्रिभुवन विश्वविद्यालय प्रेश धन्यवादको पात्र ह ।

नेपालमा स्वास्नीमानिसहरूको स्थिति बारे दोष्ठो खण्ड क्ट्रिट्टे निकालने आशा गर्दहीं।

सेप्टेम्बर, १६८०

डा गौविन्द राम अग्रवाल कार्यकारी निर्देशक

### प्राक्कथन

आर्थिक विकास तथा प्रशासन केन्द्रद्वारा सन्चालित नेपालमा महिला**हरूको मर्यादा स्तर** परियोजनाको परिचय, **हो**त्र र उद्देश्य

यो सण्ड १ को लेस (नेपालमा महिलाहरूको मर्यादा स्तर बारे पृष्ठभूमि प्रतिवेदन) आ वि प्रके द्वारा सन्वालित नेपालमा महिलाहरूको मर्यादा स्तर परियोजनाको विस्तृत अनुसन्धान प्रयास मध्येको एउटा अंश हो । श्री ५ को सरकार र अमेरिकी सहायता नियोगका बीचमा सम्पन्न भएको परियोजना सम्बन्धी सम्भाताको औपचारिक भाषामा जनाइए अनुसार परियोजनाको समस्टिगत उद्देश्य राष्ट्रिय विकास प्रकृयामा महिलाहरूलाई बढी सम्मिलित गराउन सजिलो पाने योजनालाई सहयोग पु-याउनका लागि नेपाली महिलाहरूको प्रतिनिधि समूहको स्थिति र भूमिका सम्बन्धी जानकारी तयार पाने हो । यो बृहत लच्य प्राप्तिका लागि परियोजनालाई तीनवटा प्रमुख र इमिक चरणाहरूको परिकल्पना गरियो । पांचवटा अलग अलग अध्ययन वा लेसहरू सम्मिलित गरिएको अहिलेको सण्ड १ कुनै विशेष चोत्रहरूमा नेपाली महिलाहरू सम्बन्धी उपलब्ध तथ्यांकहरूको संकलन र विश्लेषणा तर्फ प्रयत्न लगाइएको परियोजनाको पहिलो चरणको नित्ता हो ।

लण्ड १ क्राप्न प्रेशमा पठाइएको बेला सम्ममा परियोजनाको चालु भई रहेको दोश्री चरणाको उद्देश्य भरम्परागत ग्रामिणा समुदायहरूमा ...... प्रणाालिको विकास गरेर महिलाहरू सम्बन्धी अगुवा सामाजिक-आर्थिक स्थिति बारैका केश अध्ययनहरू सन्वालन गर्ने हो । अहिले परियोजनाको अनुसन्धान टोलिका पांचजना सदस्यहरू तीनजना सहयोगी मानव-शास्त्रीहरूका साथमा नेपालका विभिन्न भागका आठवटा गाउंमा व्यापक स्थानीय सर्भेदाणा र अवलोकन सिद्धास्य भक्षीरे फर्केका छन्। तिनीहरूले परिवार र व्यापक सामाजिक समूह भित्र दुवैमा महिलाहरूको आर्थिक भूमिका र उनिहरूको स्थिति बारै तुलनात्मक तथ्यांक जम्मा गर्ने मानव-शास्त्र-सम्बन्धी गहन तरिकाहरूको साथै परिमाणात्मक सर्मेदाण प्रविधि पनि प्रयोग गरेका इन् । मानव-शास्त्र-सम्बन्धी र सर्भेदाणा तरिकाको संयुक्त प्रयोग गर्नुको साथै प्रत्येक अनुसन्धानकर्ताले प्रत्येक नमूना गाउंभित्रका सबै परिवारका सदस्यहरूको दैनिक गतिविधिमा के कित समय दिइन्छ भिन व्यापक ६पले अवलोकन गर्ने प्रयतन गरेका इन्। अव अनुसन्धानकर्ताहरूको सामू आफू हे संकलन गरेका परिमाणात्मक सर्भेदाणा तथ्यांक र गुणातमक अवलीकन तथ्यांकलाई विश्लेषणा गर्ने र आफूले काम गरेका आठवटा समुदायका महिलाहरूकी स्थिति र पूर्विका बारैको प्रतिवेदन तयार गर्नै चूनौतिपूर्ण अभिभारा आस्को क । यी ग्रामिणा अध्ययनहरूका साथै प्रमुख विकास-सम्बन्धीत तथ्यहरूको तुलनात्मक विश्लेषणा र सारांश नै परियोजनाको दोन्नो चरणाको फाल सण्ड २ मा रहने छ ।

परियोजनाको तेष्ठो र अन्तिम चरणामा सण्ड १ र २ का निष्कर्षहरू (नेपालका

महिलाहरूको लागि योजना सित सम्बन्धित अरू धेरै सामग्रीहरूबाट प्राप्त जानकारी समेत) लाई प्रयोग गरी महिलाहरूको लागि एउटा राष्ट्रिय कार्य-योजनाको निम्ति एउटा ठोस र व्यवहारिक मसौदा तयार पार्ने हुनेछ । हुन त यस्तो मसौदाको लागि अन्तिम रूप दिन भन्दा पहिले केन्द्र र अधिराज्येनारका अरु धेरै सम्बन्धित संस्थाहरू र निकायहरूको योगदानको जरूरत पर्नेक । आ वि.प.के.को मसौदा त राष्ट्य कार्य-योजनालाई आन्तम रूपले अनुमौदन गर्नु भन्दा पहिले सम्बान्धत निकायहरूद्वारा क्रुक्तल गराउनका लागि र रूपरेला तयार पार्नका लागि शुरू आधार सम्म मात्र हुनेक । यो तेश्रो चरणा अनुसन्धान र कार्यान्वयनका बीच प्राय: धेरै प्रकारले वेवस्ता गरिएको महत्वपूर्ण पन्ना हो । वरियोजना टोलीको लागि बढी व्यक्तिगत रूपमा प्रत्यचा दुष्टिले यो चरणा आफ्नो ्यस्तरी व्यस्त कामका दिनहरूमा पनि समय दिसर वैर्यसाथ त्यातिका प्रश्नहरूको जवाफा दिसर उनिहरूको जीवनका कठीन आर्थिक र सामाजिक यथार्थता बारे हामीलाई अवगत ्राउनै उदार साथै ज्यवहारिक ग्रामीण महिलाहरू र तीनका परिवारहरूको निम्ति हामीलै कम-से-कम केहि दिनका लागि शुरू गर्ने स्उटा माध्यम हो । राष्ट्रिय कार्य-ोजनाको मसौदा पूरा भएपछि यसलै महिलाहरूको सम्बन्धमा सिलसिलावद्ध राष्ट्रिय नी ति तर्जुमा गर्न उत्पेरकको काम गर्नेह र हामीलै संग-संगै बसी काम गरैका महिलाहरू तस्ता ग्रामीणा नेपाली भहिलाहरूको निम्ति पिक गरुर सास कार्य-योजनाको विकासको ागि एउटा उपयुक्त नीति निर्धारणाकौ आधार बन्ने ह भन्ने हाम्रो आशा छ ।

#### वण्ड र: सक दुष्टि

माथि मनिए फैंन यो खण्ड १ महिला सम्बन्धो सहायक तथ्यांकहरूको संकलन र विश्लेषणासित सम्बन्धित परियोजनाको पहिली चरणाको नित्जा हो । यस सण्डको प्रकृति र चौत्र सम्बन्धी पांचवटा विशेषा कार्यात्मक उद्देश्य अनुरूप अलग अलग लेखको रूपमा निस्केका क्रन्। परियोजनाको सम्भनौता अनुसार उद्देश्य क ैनेपाली महिलाहरूको राष्ट्रिय सांसिक चित्रणा तयार पानी थियो । यो कामको जिम्मा मीना आचारीले लिनुभयो र यो क्मको पहिलो लेख खण्ड १ भाग १ को रूपमा प्रकाशित **छ**। उ**देश्**य ख मुलुकी रैनमा प्रस्तुत स्वास्नीमानिसहरूका कानूनी अधिकारहरूको सारांश तयार पार्ने थियो र यो काम डा़ लिन बेनेटले सिलु सिंहको सहायता लिएर संवालन गर्नुभयो र सण्ड १ भाग २ को रूपमा निस्कैको क । ैस्वास्नीमानिसहरू सित सम्बन्धित नेपाली संस्थाहरूको फिल्हरिस्त तयार गर्ने उद्देश्य ग को जिम्मा श्रीमती विष्या प्रधानले लिनु नयो । उहाँको रचना यस क्रमको तेष्ठो लेस सण्ड १ भाग ३ को रूपमा निस्केको छ । उदेश्य प ैनेपालमा स्वास्नीमानिसहरू सम्बन्धी जानकारीको श्रोतको सूची तयार गर्नी थियो र यसको लागि सुन्नी हन्दिरा नेष्ठलै टीका सहितको ग्रन्थसूची तयार गर्नु भयो । यो सण्ड १ भाग ४ को रूपमा निस्कैको छ । पहिलो चरणाको अन्तिम उद्देश्य ड० किला, उयोग, व्यापार र विज्ञान तथा प्रविधिमा महिलाहरूको संलग्नता बारे नैपालको राष्ट्रिय योजना र कार्यक्रमहरूमा कुन हदसम्म भगत्कन्छ भन्ने बारे विवरण जम्मा गर्ने थियो । यो अभिभारा डा. पुष्कर राज रीजालेले लिनुभयो र सण्ड १ भाग ५ को रूपमा प्रकाशित भएकी छ।

### लण्ड १, भाग १: नेपाली महिलाहरूको सांखिक चित्रणाः एक समालीचनात्मक समीचाा

नेपाली महिलाहरूको राष्ट्रिय सांखिक चित्रण प्रस्तुत गर्ने यो लेख अमको सामान्य उदेश्य हो । विशेष गरी यस्मा महिलाहरूको आर्थिक, शिक्षाक र स्वास्थ्य स्तर र उनिहरूको गर्भवित हुने र बच्चा हुकाँउने मूमिकाहरू सम्बन्धी उपलब्ध आंकडाहरू संकलन गर्ने कार्य पर्देछ । त्यसपिछ ती तथ्यांकहरूलाई आजका महिलाहरूको रउटा एक रूपताको चित्रणमा परिवर्तन गर्नु पर्देछ ।

तथ्यांकहरूनो अमावले गदा यो कार्य कठिन भरको छ । थेरै साम्प्रदायिक विभिन्नता र सांस्कृतिक समूहहरू तथा आम्दानी, सम्पित्त र विकासको लाभहरू सम्बन्धी होन्नीय असमानताले गर्दा नेपालमा रउटा सामान्य (औषात) महिला सम्बन्धी निणायिक र सम्बित्यत निष्किश्ची निकालन कुनै पनि अनुसन्धानकर्तालाई बास्तवमा शंकास्पद हुन्छ । त्यसो गर्नु सर्वमान्य गराउने बतरा हुन्छ जुन विषय अनुसन्धानकर्ताको आपनै विचारधारा र पद्माता प्रतिबिध्वित हुनुका साथै वास्तविक चित्रको विषयित हुन्छ ।

यो भनाइको ताल्पर्य यो होइन कि नेपालमा एकता हैन । वास्तवमा विभिन्न जातिहरूका बीचको सामाजिक सम्पर्क र सिहिष्णाता रउटा रैतिहासिक नपूना हो । यो शिक्ति गर्दा नेपालले साम्राज्यवादी संहारको सिलाफ निरन्तर आफ्नो स्वाधिनता निर्वाधिक्पले मौग गरैको ह, यो रकता राजपरिवासको नेतृत्व, हिन्दु धर्म र रउटा राष्ट्रिय भाषाले अफ बलियो बनारको ह ।

परिमाणात्मक र गुणात्मक दुवै प्रकारका तथ्यांकको उपयोग गरी यस लेखले नेपाली निहलाहरूको एउटा सांखिक चित्रणा प्रस्तुत गरेको क जस्ले अनेकताका बीचको एकता प्रतिन्विमित्रत गर्दक । महिलाहरूको मर्यादा सम्बन्धी चित्रणाले तैपनि एउटा अन्धकारमय अवस्था देखाउंदक । यसो हुंदा पनि लेखिकाले गहिएएर ज्याख्या गरे में नेपाली समाजमा महिलाहरूको साकृय र महत्वपूर्ण पूमिका आज सम्म सांसिक दृष्टिले कम अनुमानित क र धेरै अवस्थामा रिकर्ड गर्ने काम पटककै भएको छैन ।

लेखिनाले उल्लेख गर्नु मर जस्तै उपलब्ध तथ्यांकले महिलाहरूको जीवन कम उपरमा विवाह हुनु, बढी प्रजनन् दर (रक्तदमै बढी दरको बानबच्चा मृत्यु दरले सतारको), बढी मृत्यु दर र निम्न जीवन अविधिले चित्रित छ । उनिहरूको कम शैचिनकदरले उनिहरूको लगि शिक्ताको अवसर सीमित भरको कुरा दशिउंछ । उनिहरूको राजनैतिक चेतना प्राय: इदेकैन र बजारमा उपयोग हुने आक्नो शीप पनि अति कम छ । महिलाहरूले कुनै काम पार तापनि प्राय: निम्न आय हुने काममा लगेका छन् र पश्चिमी प्रविधिवाट प्रेरित यन्त्रीकरण प्रविधि (पूंजी प्रधान) अपनारर अति बाँछै र गम्निर हपले रोजगारीबाट हटाइरका छन् । गत: १० वर्षको रोजगारी सम्बन्धी प्रवृत्ति (देन्ड) ले औद्योगिक, यातायात, र निर्माण सम्बन्धी प्रवृत्ति (देन्ड) ले औद्योगिक, यातायात, र निर्माण सम्बन्धी कार्यहरूमा महिलाहरूको सहनागिता निक्कै नै घटेको देखाउंछ । सम्बन्धित रूपमा हैद्दा, तथ्यांकहरले पुरूषहरू नन्दा महिलाहरूको आर्थिक गतिविधि दर अति नै कम देसाउंछन् ।

त्यसो भर तापनि लैसिकाले ती तथ्यांकहरूलाई अस्ताको तस्तै नलिनु भनेर पाठक ार्गलाई बड़ो हो शियार गराउनु भएको छ । तेमो विश्वका मुलुकहरूको अर्थ व्यवस्था सम्बन्धी विषयलाई केलाउँदै लेखिकाले विकाशको पूर्ण आर्थिक माएदण्डको रूपमा लिइने हुत राष्ट्रिय आयको माध्यमको उपयुक्तता बारे प्रश्न गर्नु भस्को ह । किन कि यो माध्यम ्वालि विक्री-प्रयोजन भ**रको** उत्पादनमा मात्र कैन्द्रीत क्र । नेपाल जस्तौ मुलुकमा जहाँ अर्ध तन्त्रको ४० प्रतिशत मनदा बढी उत्पादन परायसी समतको जागि गरिनक र बजार ज्यवस्थाबाट बाहिर प**र्दछ, प्र**मुख आर्थिक चौत्र (सेक्टर) ला**ई** कुल राष्ट्रिय उत्पादनको नाध्यमबाट पूर्ण रूपले उपेदार गरिसको हुन्छ । घरायसी उपयोगका लागि गरिने धेरैजसो उत्पादन कार्य उल्लेखनीय रूपले महिलाहरूद्वारा पूरा गरिन्छ । यसकारणा, उनिहल्की वास्तविक आर्थिक देनहरू प्रदूर मात्रामा अर्थ-मूल्यांकन मस्को छ । नेपालको जस्तौ परम्परा-यः। निवृहिक अर्थतन्त्रमा पूर्ण आर्थिक गतिविधिहरूको मूल्यांकनका ठागि दुवै <u>सपत</u> प्र<u>योजन</u> र विक्र<u>ी प्रयोजन</u>का निमित्त गरिनै उत्पादन समावैश गरिनै एउटा अभा उपयुक्त माध्यम अपनाउनु पर्दक्र मिन लेखिकाले सुभनाव गर्नु भरको छ । उदाहरणाका लागि उहाँले यो पनि सुकाव गर्नु भ**रको ह कि २०३८ सालको** जनगणाना विधिमा संशोधन हुनु पर्नै जस्ले ज्यक्तिहरूलाई तीन स्पष्ट समूहमा परिभाषित गर्नु पर्देह: विक्रीका लागि विक्रीयोग्य वस्तुह**रूको** उत्पादन गर्ने, घरायसी आवश्यकता परिपूर्तिका लागि वस्तु उत्पादन गर्ने, र घर सी काम मात्र ग**र्ने । यस्**दौ किसिमको वर्गिकरणाबाट आर्थिक गतिविधिको निक्कै ाध्यपूर्ण मृत्यांकन गर्ने सकिने ह ।

नेपाली समाजमा महिलाहरूको मूमिका र देन सम्बन्धी मूल्यांकनमा त्रुटी हुने अर्की प्रमावशालि श्रोत तथ्यांक संकलनको विधि नै हो । लेखिकाले महिला सम्बन्धी तथ्यहरूको अर्थ-मूल्यांकन हुने धेरै उपयुक्त कारणाहरू प्रस्तुत गर्नु नरको छ -- सासगरी आर्थिक गतिविधि दरहरूमा -- र नेपाली सम्प्रदायको मानव शास्त्र सम्बन्धी अध्ययनहरूको विवरणाहरूको माध्यमबाट वास्तविकता र तथ्यांकहरूको बीचको भेद उत्लेख गर्नु भएको छ । यस्ता सुद्म तहका वर्णनात्मक अध्ययनहरू परिमाणात्मक माप दिनका लागि अपर्याप्य हुने कुरा उत्लेख गर्दै उहांले श्रमको परम्परागत वर्णिकरणो बारेमा तथ्यांक शास्त्रीहरूले गरेको अर्न्तिनहिल नान्यताहरूको त्रुटी मने औल्याउंदछन् मन्नु भएको छ । नेपालका धेरै समुदायमा यो सामाजिक कथा हो किन कि पुरूष र महिला दुबै धेरैजसो कार्य मिलेर गर्दछन् । अनि लामो समय सम्म पुरूषाहरू बसाई सरी जाने इसले र बढी विथवा हुने घटनाले गर्दा सबै परिवाहरूमा पुरूषा नै घरमूली हुन्छन् मन्ने परम्परागत धारणालाई सांसिक दृष्टिले प्रश्नसूचक देखिन्छ।

सुत्री आचार्यंते योजनाका लागि अभ उपयुक्त परिमाणात्मक तथ्यांकहरूको आव-श्यकता पर्ने र भविष्यमा गरिने सर्भेद्याणाहरूले स्पष्टिसित महिलाहरूलाई केन्द्रीत गर्नु पर्देक भिन जोड गर्नु भरको हः । उपलब्ध तथ्यांकहरूले महिलाहरूको जीवन परिपाटी, अम्बांद्या, निर्णियकर्ताको रूपमा उनिहरूको पारिवारिक भूमिका, उत्पादक अथवा उपभोक्ताको बारेमा हामीलाई कुनै तथ्य थाह हुँदैन भनी उहाँले हामीलाई सतर्क गराउनु भरको हः । यदि विकाश प्रकृयामा महिलाहरूलाई पूर्णारूपले संलग्न गराउने हो भने वास्तवमा हो शियारी साथ अनुसन्धान गर्ने उल्लेखनिय दौत्रहरू देखिन्छन् ।

यो अध्ययनको दोष्ठो चरणाले राष्ट्रिय अर्थतन्त्रको प्रमुख चोत्रहरू -- ग्रामीण परिवारहरू -- का महिलाहरू पृति केन्द्रीत मर उपरोक्त विषयहरूका केहि तथ्यांकहरू उपलब्ध गराउने ह । हामीले आशा गरेका हो कि लामो अवधिको गहन, गुणात्मक र परिमाणात्मक अनुसन्धानद्वारा विभिन्न परिवारका सदस्यहरूको मूमिका र सासगरी महिलाहरूको देन र आवश्यकता बारेमा यो अध्ययनले केहि ज्ञान प्रदान गर्नेह ।

अहिले सम्म यो त शुख्वात मात्र हो। सुषी आचार्यले गरेको विश्लेषणाले दिएका परिज्ञान र आगामी दोष्ठो चरणाको केश अध्ययनहरू (र अरूले हाल सम्म गरेका प्रयासहरू) ले नीति निधरिणामा र ती अध्ययनहरूले प्रस्तुत गरेका समस्याहरू र संमावनाहरूलाई समाविष्ट गर्ने नयां कार्यक्रमहरूलाई अन्य प्रयासहरूबाट मजबूत गराउन सकिन्छ। उदाहरणाका लागि नीति निर्णायकतहरूले निम्न वमोजिम गर्ने सकदछन्:

- बढी कामकी विवरण बारैका तथ्यांकहरू संकलन गर्ने र परिवासको घरायसी
  फन्फटको भार घटाउन दुवै प्राविधिक तथा सामाजिक सेवा सम्बन्धी नयां
  आयामका निमित्त अनुसन्धान गर्ने ।
- औदोशिकरणा, निर्माण कार्य तथा यातायात दोत्र सन्बन्धी नीतिहरूको समीदाः गर्ने र महिलाहरूको आर्थिक स्तरमा अनुचित प्रभाव पार्ने जस्ता कार्यक्रमहल्को मृत्यांकन गर्ने ।
- आयोजना तहमा महिलाहरूको आवश्यकताहरूको र उनिहरूको परम्परागत दद्यातामा सम्भावित आयोजनाको प्रभाव मूल्यांकन गर्ने परिपाटी शृजना गर्ने ।
- रोजगारीमा लागेका महिलाहरूलाई उचित सामाजिक प्रतिष्ठा प्रदान गर्ने र उन्हरको उत्पादकत्व बढाउनका लागि तालीम, प्रौढ शाचारता अभियान, कृषा र बजार सेवा आदिको व्यवस्था जस्ता कदम चाल्ने ।
- ० जन स्वास्थ्य, शिषाां, खाने पानी र दाउरा जस्ता सामा जिकि सेवाहरूको गुणास्तर र उपलव्यता बढाउने ।
- भहिलाहरूको निमित्त आय-वृद्धि गर्नै औसरहरूको नियमित रूपले सर्मेदाणा गर्नै (विशेषा गरी विधवाहरू, सम्बन्ध-विच्छेद गरैका र जग्गाहिन लगायत परिवारका महिला घरनूलिहरू) र स्थानीय प्राविधिक विकल्पहरूको मूल्यांकन गर्नै जस्ले आयात गरिस्को प्रविधि संग सक्तलतापूर्वेक प्रतिस्पर्धा गर्न सक्छ ।
- o नयां शिक्षा पद्धतिको योजनाठे विधालयहरूमा क्षात्राहरूको भर्ना सम्बन्धमा र त्यसभाट महिला शाक्षारता दरमा पारैको प्रभाव हेर्न एउटा अध्ययन संचालन

- गर्ने, यदि सहभागिता घटेको भरमा सो को कारणा पत्ता लगाउन रउटा हुटू अध्ययन गर्नु पर्ने ।
- धेरै महिलाहरूलाई अनुसन्थान विधिको तालीम दिने र धेरै महिला गणाकहरू भर्ना गर्ने ।

यो अन्तिम चौत्रमा महिला शिचि काहरूको अनुसन्धान दद्याताको गुणास्तर बढासर, अनुसन्धान सन्वालन गर्न उनिहरूलाई उचित रक्म र वृत्ति बढाउने आकर्षणाहरू प्रदान गरेर, महिला सम्बन्धी अध्ययनहरूको अभिलेखाल्य (डकुमेन्टेशन सेन्टर) खडा गरेर त्रिमुवन विश्व-वियालयलै सहयोग पु-याउन सक्नेक । सफल योजनाको लागि महिला सम्बन्धी शीर्षकहरूमा तथ्यांकहरूको महत्वपूर्ण समूहको र विश्लेषणाहरूको आवश्यकता पर्देक र यस्ना त्रिमुवन विश्ववियालयलै स्उटा अति महत्वपूर्ण भूमिका खेलन सक्नु पर्नेक ।

निष्कर्शमा, जहां सम्म महिलाहरूको भूमिका र मर्यादा स्तरका सांसिक सूचकहरूको सम्बन्ध क, अनुचित सामान्यीकरणा (जैनरलाइजेशन) को र त्रुटीहरू (प्रचलित तथ्यांक विधिहरू) को समस्या कृन् र अति नै स्थानीयकरणा (पनुष्य शरीर रचना सम्बन्धी अध्ययनहरू ) गरिस्का कृन् । महिला र विकास सम्बन्धी विषयहरूलाई रउटा विशेष सामन्जस्य परको स्कैनासे तर बहु-विषयक (मिल्ट-डिस्सिप्लिनरी) माध्यम अपनाउनु पर्देक । प्रचलित तथ्यांक र विश्लेषणाहरूमा भरको प्रमुख त्रुटीहरू मध्ये रउटा त्रुटी यो कि कि ती तथ्यांकहरूले महिला प्रति मुख्यतया उनिहरूको स्थानीय (गाउं र शहर) र जातीय वनोटहरू सम्बन्धी विवरणा मात्र सिन्छन् । उनिहरूको आर्थिक र सामाजिक स्तरहरू संग सम्बन्धित परिवर्तनशिल बस्तुहरू (मेरिस्वत्स) का आंकडाहरू त्यही स्थान र जातिको वारेमा पनि स्पष्टरूष्पले अभाव देखिन्छ । यो अध्ययनको दोष्ठो चरणले ग्रामीण परिवारको स्थितिमा वियमान केहि तत्वहरूको विषयमा हामीलाई अफ राम्ररी बुम्न र सोज तलास गर्न सत्तम गराउने क, तर अरू थम तथ्यांकहरूको आवश्यकता पनि पर्देक ।

स्कै पटक प्रत्येकलाई सबै परिवर्तनहरू र सुधारहरू आउने कैनन् । अहिले सम्म भरका विकासका प्रयासहरूबाट शहरिया चोत्रका विशिष्ट (सम्पन्न) महिलाहरू ने सबैभन्दा बढी लाभान्वित भरकाकृन् र हालसाले सुधारिस्को राष्ट्रिय कानूनी व्यवस्थाले उनिहरूको स्वावलम्बता र राजनितक सहभागिताको लागि नयां उपायहरू प्रदान गरेको छ । ग्रामीण महिलाहरूको आर्थिक स्तर बढाउने दृष्टिले महिलाहरूका निमिच महिलाहरूद्वारा नै प्रभावित भर हाले संदिलो पारिस्को संस्थागत र कानूनी उपलब्धीहरूले उनिहरूको भूमिका र मर्यादा स्तर सुधान मात्र नमई सम्पूर्ण नेपालको गरिवीको लहर, वेरोजगारी, शिक्त, मर्यादा र सम्पिचको अनुचित वितरणा हटाउन सहयोग पु-याउने कन् ।

दुवै किसिमका अभियान स्कैसाथ चल्नु पर्दछ । हालको उपलब्धीले जब ग्रामिणा महिलाको जीवनमा प्रभाव पार्न थाल्दछ, तव शहरीया विशिष्ट महिलाहरूले अभ्न बढी सुधार ल्याउने छन् र ग्रामीणा जनताको लागि स्उटा नमूना (मोडेल) भरर नियमित रूपले कार्यरत हुनेछन् । महिलाहरूको अभियानको चूनौति सम्बन्धित होत्रहरूबाट सबैभन्दा बढी लाभान्वित हुनु र राष्ट्रिय नैताहरू, नीति निर्माताहरू, र साधारणातया पुरूष हरूबाट महिलाहरूको स्वाधिनताका लागि सहानुभूति राष्ट्रनु र नयां संस्थागत र कानूनी परिवर्तन-हरूको निमित्त गरिस्को मागको साथमा आइपनै अर्न्तनिहित सतराहरू जस्ले जनसंख्याको दुबै अर्थ-समूहका बीच एक अर्का प्रतिको असम्बद्धता बढाउने क त्यसलाई हटाउनु हो ।

मधुकर शम्शेर ज.व. राणार परियोजना प्रमुख

### भूमिका

नेपाली महिलाहरूको सिंह सांसिक दर्पणा तयार पार्ने कार्य कठिन छ । आदर्शरूपमा त्यस्तो सांसिक दर्पणमा नेपाली महिलाको मर्यादा स्तर दर्शाउने सबै पदाहरूको आंकडा, जसलाई परिमाणात्मक विश्लेषणा गर्न सिकिन्छ, समावेश हुनु पर्दछ । तर यस विषयका धेरै पदामा अति कम तथ्यांकहरू मात्र उपलब्ध छन् ।

उदाहरणास्वरूप: नेपालमा महिलाहरूको राजनैतिक सहभागिता दर के छ ? कति महिलाहरूले आफूलाई चित्त नबुफेको पहिलो बैवाहिक सम्बन्धलाई तौडी अर्को बिवाह गरेर जातपात र सामाजिक स्तरमा परिवर्तन गरेका छन् ? केटाहरूको तुलनामा केटिहरूको पालनपोष्पणा (Nutritional) स्तर कस्तो छ ? हालसम्म उपलब्ध तथ्यांक र अनुसन्धान कृतिहरूबाट उपरोक्त विषयहरूमा र महिलाहरूका अन्य पदामा पर्याप्त जानकारी पाइँदैन।

जे जित तथ्यांकहरू उपलब्ध क्न् तिनीहरूले पनि प्रायः वास्तविकता दर्शाउँदैनन् । सासगरी महिलाहरूको वर्तमान आधिक कृयाकलाप बारे संकलन गरिस्का तथ्यांकहरू प्रमाणित वास्तविकता भन्दा धेरै टाढा कृन् । हाल प्रयोग गरिने श्रम सम्बन्धी तथ्यांक संकलन विधी र आधारभूत परिभाषाहरू विकश्ति औयोगिक समाजले अपनाई आस्का बजारद्वारा निर्देशित अर्थतन्त्र (Market economy) मा आधारित कृन् । त्यस्ता अर्थतन्त्रमा सेवा र उत्पादित बस्तुहरूको मुख्य अंश बजारमा बेच-विसन हुन्क् र मौद्रिक इकाइमा त्यस्ता सेवा र बस्तुहरू सोमेन नाप्न सिकन्क, साली पारिवारिक उत्पादनको सानो अंश मात्र मौद्रिक अर्थतन्त्र भन्दा बाहिर पर्दक्ष । हुन त घरायसी होत्र श्रम उत्पादन गर्ने हिसावले अति महत्वपूर्ण क तापनि अल्पविकशित देशहरूको तुलनामा विकशित देशहरूमा यस होत्रले कुल राष्ट्रिय उत्पादनमा निकै कम महत्व राख्दक्ष । विकशित देशहरूके अपनाई आस्का उत्पादन सम्बन्धी तथ्यांक संकलन विधीहरू कम विकशित देशहरूको सन्दर्भमा अपर्याप्त कृन् ।

औद्योगिक दृष्टिकोणाले विकशित देशहरूमा पनि राष्ट्रिय उत्पादनमा घरायसी श्रमले योगदान पु-याउँदेन मन्ने सोचाई माथि शंका व्यक्त गर्ने थालिएको छ ।

यो पुस्तकले उपलब्ध तथ्यांकहरूको आधारमा नेपाली महिलाहरूको यथासम्भव सामयिक दर्पण प्रस्तुत गर्ने प्रयास गरेको छ । सुविधाको लागि सबमन्दा महिले जनसंख्या बृद्धिका विभिन्न पदाहरू जस्तै जन्म र मृत्युदर, जन्मको समयमा जीवन अवधिको अनुमान (life expectancy at birth), स्वास्थ्यको स्तर, परिवारको बनोट र त्यसपछि शैदाक स्तर सम्बन्धी प्राप्त तथ्यांकहरूको विवेचना गरिएको छ । राजनैतिक पदामा ज्यादि कम तथ्यांकहरू उपलब्ध भएकाले यस पदालाई संदोपमा मात्र प्रस्तुत गरिएको छ । आर्थिक कृयाकलाप र रोजगार सम्बन्धी सांखिक विश्लेषणाने पुस्तकको मुख्य अंश बनेको छ ।

अन्त्यमा, नेपाली समाजमा महिलाहल्को भूमिका र मर्यादा स्तर सम्बन्धी वास्त-विकता जान्मका लागि आवश्यक पर्ने केहि अध्ययन र अनुसन्धानहल्को सुफाव दिइस्को छ।

# सामान्य डेमोग्राफिक विशेषता



काठमाडौंमा इन्द्रजात्राको वेलामा

फोटो : मार्क फेल्सनथल

### सामान्य डेमोग्राफिक विशेषता

नेपालको जनसंख्या २०२८ सालमा १ करोड १५ लाख ६० हजार थियो । त्यसपिकको दशकमा जनसंख्याको वृद्धिद करिव २.२ प्रतिशत अनुमान गरिएको क जस अनुसार २०३३ सालमा नेपालको जनसंख्या १ करोड ३० लाख ८० हजार पुगेको अनुमान क (राजवंशी र गुमाजू, सन् १६७६)। २०२८ सालमा जन-घनत्व प्रति वर्ग किलोमिटर ८१ व्यक्ति थियो (तालका नं १) र सबमन्दा बढी जन-घनत्व काठमाडौँ उपत्यकामा थियो । सबमन्दा बढी जन-घनत्व भौगोलिक दोत्र अनुसार तराई दोत्रमा देखिनक मने उत्पादन योग्य भूमि अनुसार मध्य पहाडी दोत्रमा देखिनक मने

तालिका नं. १ दोत्र अनुसारको जन-घनत्व (प्रति वर्ग किलोमिटर)

		विकास दोत्र			
दौत्र	नेपाल	पूर्वा — चल	मध्यमा-बल	पश्चिमा-चल	सुदूर पश्चिमा=चल
पहाडी:	દ્દેશ	৩০	ξ₹	દ્દંપૂ	83
तराई	१४३	१६६	309	११२	ЙЗ
भित्री मदेश	٤3	४६	ξŲ		७५
काठमाडौँ उपत्यका	८१४	-	<b>⊏</b> ₹8	_	_
सबै दौत्रहरू	<b>⊏</b> ξ	<b>१</b> ००	938	७२	४६

श्रोत: २०२८ को राष्ट्रिय जनगणानाबाट बनाइरको ।

### सामान्य डेमोग्राफिक विशेषता

नेपालको जनसंख्या २०२८ सालमा १ करोड १५ लाख ६० हजार थियो । त्यसपिकिको दशकमा जनसंख्याको वृद्धिदर करिव २,२ प्रतिशत अनुमान गरिस्को क वस अनुसार २०३३ सालमा नेपालको जनसंख्या १ करोड ३० लाख ८० हजार पुगेको अनुमान क (राजवंशी र गुमाजू, सन् १६७६)। २०२८ सालमा जन-धनत्व प्रति वर्ग किलोमिटर ८१ व्यक्ति थियो (तालका नं १) र सबमन्दा बढी जन-धनत्व काठमाडौँ उपत्यकामा थियो । सबमन्दा बढी जन-धनत्व काठमाडौँ उपत्यकामा थियो । सबमन्दा बढी जन-धनत्व भौगोलिक दोत्र अनुसार तराई दोत्रमा देखिनक मने उत्पादन योग्य मूमि अनुसार मध्य पहाडी दोत्रमा देखिनक ।

तालिका नं. १ दौत्र अनुसारको जन-घनत्व (प्रति वर्ग किलोमिटर)

	_	विकास दौत्र			
दौत्र	नेपाल	पूर्व न्चिल	मध्यमा-बल	पश्चिमान्चल	सुदूर प <b>श्चिमा</b> न्वल
पहाडी	ર્દ્દ ₹	७०	€3	ξų	83
तराई	₹8३	<b>१</b> ६ ६	305	११२	
भिन्नी मदेश	€3	४६	દ્દપ્	-	७५
काठमाडौँ उपत्यका	⊏१४	-	<b>⊏ ξ β</b>	-	-
सबै पौत्रहरू	⊏₹	<b>१</b> ००	389	৩२	84

श्रोत: २०२८ को <u>राष्ट्रिय जनगणन</u>ाबाट बनाइएको ।

#### उमेरको बनोट

उमेर अनुसार कुनै पनि देशको जनसंख्यालाई तीन समूहमा बांड्न सकिन्छ:

- (क) युवा र कैटाकैटी
- (ख) उमेरदार र
- (ग) बृद्ध

मध्य उपेर (median age) जसले जनसंख्यालाई दुई मागमा बांद्दक जनसंख्याको उपेर अनुसारको बनोटको सूबक हो । मध्य उपेर बीस वर्ष भन्दा कम भएको जनसंख्यालाई युवा र केटाकेटी, २० देसि ३० वर्षकोलाई उपेरदार र ३० वर्षभन्दा माधिकोलाई वृद्ध मानिन्छ । धेरैजसो विकाशोन्मुस देशहरू पहिलो वर्गिकरणमा पर्दक्रम् भने विकिशितं देशहरू तम्मोमा पर्दक्रम् । आर्थिक विकाशको मध्य अवस्थामा भरका देशहरू जस्तै: ग्रीश र धेरैजसो त्याटिन अमेरिकी देशहरू, मध्य वर्गिकरणा अर्थात् २०-३० वर्षको समूहमा पर्दक्रम् । नेपाल पनि मध्य उमेर (median age) २२ ३ वर्ष भरको हिसावले मध्य वर्गिकरणा (समूह) मा पर्दक्र । नेपाल मध्य वर्गिकरणामा पर्नुको कारणा स्वास्थ्य सुविधाको राम्रो व्यवस्थाबाट जीवन अवधि बद्धन गएर नी यहाँको शिशु मृत्यू दर (Infant mortality rate) अन्य विकाशोनमुस देशहरूको जस्तै निकै बढी भरको र कुल जनसंख्यामा बाल-बालिकाको अनुपात कम भरको हुनाले हो ।

२०२८ सालको जनगणाना अनुसार नैपालमा महिलाहरूको मध्य उमेर पुरूष हरूको मन्दा कैहि बढी थियो (महिलाको २२.७ र पुरूषको २१.८ वर्ष)।

तालिका नं २ अनुसार २०२८ सालमा कुल पुरूष संख्याको ४०.६९ प्रतिशत पुरूष १५ वर्ष भन्दा कम उमेरका थिए भने कुल महिला संख्याको ३६.६८ प्रतिशत महिला १५ वर्ष भन्दा कम उमेरका थिए। त्यस्तै गरी कुल पुरूष संख्याको ५.३५ प्रतिशत मुरूष र कुल महिला संख्याको ५.३५ प्रतिशत पुरूष र कुल महिला संख्याको ५.८८ प्रतिशत महिला ५६ वर्ष भन्दा माथिका थिए। नेपालको उमोगाफिक स्याम्पल सर्भे, १६७६ अनुसार २०३३ सालको अन्त्यतिर कुल पुरूष संख्याको ४०.२ प्रतिशत १५ वर्ष भन्दा कम उमेरका थिए।

तालिका नं २ उमेर र लिंग अनुसार जनसंख्याकी बनोट,२०२८

		संख्य⊤		प्रतिशत		
उमेर समूह	पुरुष	महिला	कुल	कुल पुरूष संख्याको	कुल महिला संख्याको	कुल जनसंख्याको
o- 8	७,६०,५६८	⊏,४३,५१२	१६,३४,१९०	१३ पृष्ट	<b>१</b> ४ ुई¤	१४,१४
у – Е	C, CY, CO8	८,५७,४५२	१७,४३,२५३	84.53	१४,६४	१५ ०६
१०-१४	0,03,073	4,88,887	१२,६७,२१५	30.58	१० ३६	११ २३
39-48	4,80,8E3	४,६६,६६६		દ ૪૧	⊏ ७१	દ ૦ દ
₹0 <b>-</b> ₹8	४,६६,०२२	५,०३,६५३	ह, इंह, इंछ प्र	८.०१	۲. ۵۲	3€ ⊒
34-5E	४,५६,२६७	४,७३,६६०	0,30,720	9 58	≖ २६	£ o Ă
30-38	३,८५,६९६		<u> </u>	र्द ६३	७.४२	9.07
37-3E	३,८६,३८१	३,५८,४०७		ર્દ દ્વ	ર્દ રપ્	ર્દ ક્ષ્ય
80-88	3,08,88	३,०७,४६३		प्रश्ट	प् ३६	¥ 50
38-78	२,४५,५ <b>२१</b>	5 '6 A ' A00	४,६१,०६८	8,55	३७६	33.\$
40-48	२,०४,३०४	१,६६,५३०	४,००,८३४	३ ५१	₹ <b>.</b> ४२	\$ 80
34-46	१,३२,६८३	१,२४,७१६	२,५७,६९६	35.5	२,१७	7,73
ξο−ξγ	१,३८,४४१	१,५५,७८६	7,88,730	२ॄ३⊏	२ ७१	२ प्रप्
६५-६६	७१,४२७	७६,३३६	१,४२,७६३	१ २३	१,२४	१.२४
<b>%∘</b> +	१,०१,२१८	१,१०,४६३	२,११,७१०	१ ७४	१.६३	१ ८३
<b>कु</b> ल	प्ट,१७,२०३	אַט , זַב ,טביס	१,९५,५५,६८३	१००,००	१००,००	१००,००

श्रीत: राष्ट्रिय जनगणाना, २०२८ ।

#### लिंगको अनुपात

२०२८ सालको तथ्यांक अनुसार १ करौड १५ लास ६० हजार जनसंख्या मध्ये ५७ लास अर्थात् ४६ ३ प्रतिशत महिला थिए । सुधारिएको (Adjusted) जनसंख्यामा पुरूष र स्त्रीको अनुपात १०२,५:१०० अर्थात् प्रति १०० स्त्री बराबर १०२,५ पुरूष थियो (तालिका नं ३)।

जनसंख्याको बनोटलाई कैलासर हैर्दा सास-रि १०-१४, ५०-५४ र ५५-५६ उमेर समूहमा पुरूषको अनुपात बढी क । १५-१६ उमर समूह देखि पुरूषको अनुपात घट्न सुरू गरी ४५-४६ को समूहमा प्रति १०० महिला बराबर ६५.४ पुरूष पुग्दक र ५०-५६ समूहमा पुरूष-स्त्री अनुपात सक्दमै बढेको क । यसो हुनाको कारण सासगरी पुरूषहरू रोजगारिका लागि अन्यत्र बसाई सरी जाने गरेकाले हो । बसाई सरी जाने पुरूषहरू मध्ये प्राय: १५ वर्ष पुगेपिक रोजगारिका लागि विदेश जाने र ५० वर्ष पुगेपिक स्वदेश प्रकी गर्दकन् । त्यसैले उमेर समूह अनुसारको लिंग कैलासर हैर्दा काम गर्न समर्थ हुने १५-५० उमेर समूहमा पुरूष भन्दा महिलाको संख्या बढी देखन आउंक ।

तालिका नं, ३ उमेर समूह अनुसार लिंगको अनुपात<sup>१</sup> (पुरूष प्रति १०० महिला)

उमेर समूह	२० <b>१</b> ⊏	<b>२०</b> २⊏
0-8	१६८ ३	१०१ ू
3-Y	१९० ह	१०० ह
१०-१४	१०२.४	११८ ६
१५-१६	१ ७3	१०६ ह
20-58	0.93	0, ⊐3
34-56	<b>६</b> १ २	१०० ६
30-38	٤٩.3	१,७३
₹ ५ – ३ ६	3 3 3	દ્યું દ
80-88	وتره	<b>ξξ</b> ⊏
. 8.A. <del>-</del> 8.£	68,8	£ Å . &
40-A8	حن د	१२३ ृष्ट
पूप-पूर	११५,४	११५३
€0-€8	در <i>ر</i> ه	حورلا
६५-६६	5,53	१०० १
<b>90</b> +		દર દ
<b>कु</b> ल	१०० १	१०२ प

श्रोत: <u>दि एनालिसिस अफ दि पपुलेशन स्टाटिस्टिनस अफ नेपाल</u>, सन् १६७७ तालिका नं ३-६ र ३-७

१ ०-४ उमेर समूहको गलत उमेर र गणानामा कुटपुट हुन गस्को समेत सुधारिस्को रूपमा ।

भोगौलिक दौत्र अनुसार लिंगको अनुपात हेर्दा तराईमा प्रति १०० महिला बराबर १०६ ६७ पुरूष पर्दकृन् । काठमाडी उपत्यकामा पनि यो अनुपात १०६ ३३ क (तालिका नं ४)।

तालिका नै. ४ चीत्र अनुसार लिंगको अनुपात<sup>१</sup> (पुरूष प्रति १०० महिला)

		विकास दौत्र				
चौ त्रहरू	पूर्वा न्वल	मध्यमा-बल	पश्चिमान्चल	सूदुर प <b>श्चिमा</b> न्चल	कुल	
पहाडी	१४ ७३	१०० १५	£4.50	و⊂. ۷⊏	<b>६७</b> .६३	
तराई	१०७ ४७	१०५ ०४	१०६ ६०	११० ४०	१०६ ६७	
भित्री मदेश	४५ बड	१०३ ०७		१०२.४१	१०१ ह⊏	
काठमाड <b>ाँ</b> उपत्यका	-	१०६ं३३	-	-	१०६,३३	
कुल नेपाल	१०२ ३१	१०३ ३७	€2.03	१०० ७४	१०१ ३६	

राष्ट्रिय जनगणाना, २०२८ की तालिका नं.१ बाट बनाइएकी । श्रीत:

०-४ उमेर समूहको गलत उमेर र ईटपुट हुन गएको नसच्याइएको रूपमा ।



पूर्वी नेपालका राई महिलाहरू। फोटो : डेविड ससून

#### जातिय बनोट

नेपाली महिलाहरूको सांखिक दर्पण तैयार गर्ने सन्दर्भमा नेपाली जनसंख्यामा भएको जातिय भिन्नतालाई दृष्टिगत गर्नु आवश्यक देखिन्छ । यथपी ७८ प्रतिशत मन्दा बढी जनसंख्या हिन्दू धर्मावलम्बी छन् तैपनि लिंगको भूमिका चौत्रीय बातावरण र आर्थिक विषमता अनुसार फरक फरक छ । नेपालका जातिय समूहहरूको आर्थिक विकाशको स्तर फरक फरक छन् र बहुसंख्यक हिन्दूको संस्कृतिमा धेरै जातिले भिन्न भिन्न स्तरमा सत्संगत गरेका छन् । यसरी नेपालीहरूको धार्मिक र सांस्कृतिक परम्परा बैग्ला बैग्ले भएकाले महिलाहरूको सामाजिक स्तरमा पनि भिन्नता रहेको छ । अभाग्यवश जातिय समूहको बारेमा कुनै तथ्यांकहरू उपलब्ध छैन । हाल प्राप्त तथ्यांक साली भाषाको आधारमा छ जस्ले अनुमानित सूचकको रूपमा मात्र जातिय व्याख्या गर्दछ (तालिका नं ५)।

तालिका नं ५ मातृमाषा अनुसार जनसंख्याको बनौट, २०२८

भाषा समूह	जनसंख्या (हजारमा)	प्रतिशत
नेपाली	६,०६१	तं ५ . ४ त
मै थिली	و, ३२७	38.88
भौजपुरी	<b>⊏</b> 0 ξ	€. 85
तामाड०	ЙЙЙ	8.20
अवधी	380	5.08
थारू	8£ <b>£</b>	35.8
नेवारी	844	₹3.8
मगर	<b>کی</b> ذ	5 . Ão
राई	737	7.08
गुरूद0	909	१.४८
<sub>ि</sub> हिम्बू	१७१	₹ 8€
अन्य	<b>£9</b> ¥	Ã'Eδ
जम्मा	११,४५५	800.00

श्रोत: दि एनालिसिस अफ दि पपुलेशन स्टाटिस्टिन्स अफ नेपाल, सन् १६७७, तालिका नं २.७ ।



पश्चिम तराईकी एउटी थरूनी फोटो : आन हालण्ड तथ्यांक सामग्रीहरूको अभावले गर्दा नैपालको जनसंख्या वृद्धिको गतिशिलता र बनोट-लाई विश्लेषणा गर्ने अति कठिन क (कंसाकार, सन् १६७७)। जनसंख्या सम्बन्धी सुनियो जित् तथ्यांकहरू गत दुई दशकको मात्र उपलब्ध कन् । त्यस अधिका जनगणानाहरू निक्कै सिमित परिधिका हुनुका साथै पक्किश तथ्यांक संग तुलना गर्न समेत नमिल्ने सालका कन् । त्यसो मर तापनि जनसंख्या वृद्धिको केहि महत्वपूर्ण प्रवृत्तिहरू (Trends) देलन सकिन्छ ।

सम्बत् १६६८ देखि २०२८ साल सम्मकी ६० वर्षकी अवधिमा कुल जनसंख्यामा महिलाहरूको प्रतिशत ४६,६६ बाट घटेर ४६,३७ मयो जस्को फलस्वरूप १६६८ मा देखिएको पुरूष-महिलाको अनुपात १:१ बढेर २०२८ सालमा १,०२५:१ हुनगयो । विभिन्न वर्षका जनगणाना प्रतिवेदनले पुरूष-महिला अनुपात भिन्दा-भिन्दै देसार तापनि महिलाको अनुपातमा पुरूषको संख्या बढ्दै गैरहेको तथ्य प्रष्ट हुन्छ । सम्वत् १६६८ मा भन्दा १६७७ मा नेपालको जनसंख्या घटेको थियो र हास दर महिलामा फन् बढी थियो । उक्त अवधिको जनसंख्यामा यसरी स्वकासी हास हुन गस्को मुख्य कारणाहरू मध्ये देशव्यापी रूपमा रूपासौकीको प्रकोप र पहिलो महायुद्धमा प्रशस्त गोर्साली सैनिकहरूको मृत्यु मानिस्को क । सैनिकहरूको मृत्यु र पुरूषाहरूको कम गणाना भसको सन्दर्भमा हेर्दा पनि महिलाहरूको संख्यामा बढी हास देखिन् आक्रमक रूपा-सोकीको ज्वरोबाट धेरै संख्यामा महिलाहरूको मृत्यु मरकौले हो भन्ने कुरा पुष्टि गर्दक । सम्वत् १६८७ को जनगणाना प्रतिवेदनमा लिंग अनुसारको जनसंख्या उपलब्ध केन तापनि १६६८ सालको जनगणानाले १६८७ देखि १६६८ सम्मको अविधिमा महिलाहरूको संख्या ०.५ प्रतिशतले र पुरूष हरूको संख्या ०,७ प्रतिशतले बढेको देसाउंक । यसरी १६६८ सालमा प्रति १०० महिला पुरूषा संख्या स्वकासी बढेर १०४,२६ पुगेको देखि-क । विशेषा गरी दोन्रो महायुद्धमा बद्दी संख्यामा गौसिलीहरूको भर्ति र पुरूष हरूको सम्भवत: कम गणाना भरको परिष्रेचामा पुरूषा संख्यामा भन्दा महिला संख्यामा किम देखिन् आश्चर्य छ ।

२००६।११ को जनगणाना कैहि दृष्टिबाट तुटीपूर्ण भर तापनि यस्ते जनसंख्याको बनौट सम्बन्धी विभिन्न पदाका तथ्यांकहरू पहिलो पत्ट विस्तृत रूपमा प्रस्तुत गर्दछ । उक्त तथ्यांकते संम्वत् १६६८ को पुरूष-महिला अनुपात १०४,२६:१०० घटेर १०० ६२:१०० पुगैको देखाउंछ । तर त्यस पि इंड दश्कमा सो अनुपात फेरि बढेर प्रति १०० महिला बराबर १०२ ५० पुरूष भयो । यो तथ्यते, पुरूषहरूले नै सुधारिस्का स्वास्थ्य सुविधा र स्वास्थ्य संरद्याण अभियानबाट बढी फाइदा उठास्को संकत गर्दछ ।

२०३२ सालपा यौ अनुपात अभैन बढेर प्रति १०० महिला बराबर १०३.२० पुरूष हुन गस्को अनुमान गरिस्को क (तालिका नं.६)।

### तालिका नै. ६ नेपालको जनसंख्या (१६६८ - २०३३)

(हजारमा)

वर्ष	पु <b>रूष</b>	• महिला	कुल जनसंख्या	पुरूषा प्रति १०० महिला
<b>१</b> ६६⊏	र⊏२०	२⊏१६	पूर्द३६	600.08
<i>७७</i> ३ <b>१</b>	7⊏00	१७७५	уулуу	<b>१</b> 00 <u>६</u> 0
0239	-	-	प्रप्रश	-
333\$	३२०८	₹00€	६२८४	१०४,२६
7008  88	४२५०	४२२३	£803	१०० ६२
708⊏8	8500	8८०५	εξοε	१०० १२
707⊏ ₹	0 £ 3 ¥	3,⊐6,Ã	११७२६	१०२ ५०
२०३३	<b>६६</b> ४३	६४३७	830⊏0	403,50
			1	

### श्रीत: <u>राष्ट्य जनगणाना</u>, २००६। ११ <u>दि रनालिशिस अफ दि पपुलेशन स्टाटिस्टिनस अफ नेपाल, सन् १६७७:</u> तालिका नं ३.६ र ३.७

- १, ०-४ उमेर समूहको गलत उमेर र गणानामा कुटपुट हुन गरको समेत सुधारिसको । विदेशमा भरका नेपालीहरू समावेश गरिसको कैन ।
- २, राजवंशी र गुभाजुलै गरेकी अनुमान बमीजिम (सन् १६७६)।

#### मृत्युदर र जीवन अविधि (Life expectancy)

मृत्युदर र जन्मको समयमा जीवनको अविध संबन्धी वास्तविक तथ्यांकहरू उपलब्ध केनन् तापिन विभिन्न विशेषाज्ञहरूलेयी सूचकहरूको अनुमानहरू गरेका कन् । यस्ता अनुमानित मृत्युदर (तालिका नं ७) र जन्मको समयमा जीवनको अकिधि (तालिका नं ५) सम्बन्धी आंकडाले स्वास्थ्य सुविधामा भएको सुधारबाट पुरूषाहरू ने बढी लभान्वीत भएको पुष्टी गर्दछ । हुनत पुरूषा र महिला दुबै धरिको जीवन अविधामा वृद्धि (अथवा सुधार) भएको छ तर पनि विक्रम सम्वत् २००६ देखि २०१८ र २०१८ देखि २०२८ को अविधामा यस्तो वृद्धि महिलाहरूको तुलनामा पुरूषाहरूको ने बढी छ । पुरूषाहरूको जीवन अविधामा भएको वृद्धि २० ४ वर्षा छ भने महिलाको १६ ८ वर्षा मात्र छ । समष्टी रूपमा शिशु मृत्युदर घटेको देखिन्छ तापिन ग्रामीण दोत्रमा अभि बढी ने छ ।

विक्रम सम्वत् २०३२ र २०३३ का डेमोग्राफिक स्याम्पल सर्भेदाणहरू (डि.एस. एस.) ले पुरूष र महिलाको शिशु मृत्युदर सम्बन्धमा ठीक विपरित आंकडा देसाएका क्र्मा २०३२ को सर्भेदाणा अनुसार महिला शिशुहरूको मृत्युदर पुरूष शिशुको भन्दा कम थियो जबकि २०३३ को सर्भेदाणाले महिला शिशुको मृत्युदर नै बढी थियो मन्ने देखाउंक (तालिका नं.६)।

तालिका नं ७ मृत्युदर (Crude Death Rate) (पृति हजार जनसंख्यामा)

श्रोत	वर्ष	पुरूष	महिला	दुंबै
तुलाधर, गुमाजु र स्टोस्केल, २०३४	3005 888 3005 5005	- - -	- - -	30-34 22-24 22
डि.एस.एस., २०३३	२०३१।३२ शहरी ग्रामीण कुल	₹ .	8.3 9.9 9.8	٤.٥ ٩٤.٣ ٩٤.٧
	२०३३ शहरी ग्रामीणा कुल	.? ?१.६ २१.५	€.७ ?३.२ २३.६	۳. ٤ ٢٦. ٤ ٢٦. ٢

तालिका नं ट जन्मको समयमा अनुमानित जीवन अवधि (वर्षमा) 🗼

श्रोत	वर्ष	पुरूष	<u>सींहण</u>
तुलाधर, गुभाजु र	२००६ ११	₹પુ. <sup>દ્</sup>	3c - 7
स्टोस्केल, २०३४	२०१८ २०२८	૪૨. દ	
डि.्स्स.्रस., २०३३	7038137	84°0	४२ <u>.</u> ५
	7033	84°0	४१ <u>.</u> ९

तालिका नं. ६ <u>शिशु मृत्युदर</u> (प्रति हजार जिबीत जन्ममा)

म्रोत	वर्ष	पुरूष	महिला	दुव
तुलाधर, गुमाजु र स्टो <b>स्</b> केल, २०३४	२००६ <b>। ११</b> २०१८ २०२८	₹६० २०० -	940 6⊏€ -	- • १७२
डिंस्संस्सं, २०३३	२० <b>३१।३</b> २ शहरी ग्रामीण बुल	\$ 85 ° 5 \$ 83 ° E ## 5	45.5 458.6 <b>6</b> 53.0	435° ₹ 638° ⊑ 838° ⊑
	<u>२०३३</u> शहरी ग्रामीण कुल	\$55.8 \$30.0 AA*3	7.0y 3.089 3.089	पूरु हा १३६ १ १३३ है
नेपाल फार्टिलिटी सर्में, २०३३		-	-	१५२

अरू कितपय देशहरूमा पुरूष हरूको मृत्युदर बढी देखि-क भने नेपालमा महिलाहरूको गृत्युदर पुरूष हरूको भन्दा बढी क । सुधारिस्को उमेर अनुसारको मृत्युदर हेर्द वृद्धावस्थामा वाहेक अरू उमेरमा महिलाहरूको मृत्युदर नै बढी क (तालिका नं १०) । शहरी दोत्रमा, बच्चा जन्माउन सक्ने १५-४४ र मासिकवारी बन्द हुने ४५-५४ उमेर समूहका महिलाहरूको जीवन पुरूष हरूको तुलनामा बढी अनिश्चित देखिन्छ । १-४ उमेर समूहको शहरी बच्चीहरूको मृत्युदर सोहि उमेर समूहका पुरूषको भन्दा दोव्बर बढी छ । फलस्वरूप: ३५ वर्षको उमेर सम्म महिलाहरूको जीवन अविध पुरूषको भन्दा कम छ (तालिका नं ११)। धेरैजसो देशहरूमा, महिलाहरूको मृत्युदर पुरूष हरूको भन्दा कम हुन्छ र बांच्ने सम्भावना पनि पुरूष हरूको भन्दा बढी हुन्छ । नेपालमा यस्को विपरित हुनुको व्याख्या के हो भने बालिकाको परम्परागत वेवास्ता, बारम्बार गर्भवती मेरहनुका साथै पौष्टिक आहारको किम, बच्चा जन्मनु अधि अथवा जन्मने बेलामा र जन्मीसकैपिक पनि तत्सम्बन्धी विशेषज्ञको सेवा उपलब्ध नहुनु

तालिका नं १० उमेर अनुसार सुथारिस्को मृत्युदर, २०३३ (प्रति हजार जिवीत जन्ममा)

उपैर समूह	शह	शहरी		ग्रामीण	
	पुरूष	महिला	पुरूष	महिला	
0	ΛΛ <sup>*</sup> 3	40 S	6 00 6 8	<b>१</b> ४० ६	
<b>₹</b> −₽	₹₹.€	5 A 8	<b>३३</b> ,२	३७ ६	
Y-6 &	3.8	२,३	А*5	६ २	
<b>१</b> ५–२ ४	२.८	3 . 8	έ , ξ	દ્દ. ૧	
२५-३४	7,3	5.8	<i>ે</i> પ્	११ ०	
₹ <b>₹</b> -88	0.0	२,२	⊏.0	१५.२	
84-48	€.8	3,3	२१ ३	\$0.0	
४५−६४	30 X	و ع	४५.६	\$6.3	
<b>६५-७</b> ४	90.7	3€.⊏	<b>૭</b> ૬ પ્ર	७७ ७	
9¥+	१५२ १	\$50.0	१६४ १	१४०,३	
जम्मा	۲ , २	0.3	3,99	२३ २	

श्रोत: <u>डेमोग्राफिक स्याम्पल सर्</u>भे, सन् १६७६, तालिका नं ७ र ८।

ता लिका नं ११

<u>का निरको उमेरमा सं</u>भावित जीवन अविधि, २०३३ ।

(वर्षमा)

उमैर	पुरूष-	महिला
0	83.8	४९ ९
· · · · · · · · · · · · · · · · · · ·	8E 0	४६ ७
¥	पूर २	8€ <u>⊏</u>
१५	83 0	४२ ६
	34.7	3 Å 0
3 4	₹ .	२८ ४
8Å	२० ६	२२.१
ų ų	<b>१</b> ४.२	१५.२
ξų	٤.٤	११७
9×+	Й. 5	9.7

भीत: हेमीग्राफिक स्याम्पल सर्भे, सन् १६७६, तालिका नं २० र २१।



### पुजन्न (Fertility)

बढी प्रजनन महिलाहरूको बढी मृत्यु दरको कारण मात्र नमई उनिहरूको जीवनको विभिन्न अवसर पनि सीमित गरी दिने एउटा महत्वपूर्ण कारक हो । प्रजनन चामता बढी भएको महिलाको लागि बालबच्चा हुर्काउने कार्यो ज्यादा समय व्यतित गर्नु पर्ने हुंदा अरू कृयाकलापहरूको लागि समय कम बच्दछ । आर्थिक विकासको गतिलाई तिब्र याने कृममा जनसंख्या नियोजनका लागि हालसालै दिहरूको जोडलाई ह्रिष्ट्रगत गर्दा प्रजनन र जीवनका विभिन्न पद्मामा त्यस्ले पाने प्रभाव जस्ता विष्यको अनुसन्धान ्तु अति महत्वपूर्ण भएको छ । विश्व प्रजनन समेदाणाको एक अंशको रूपमा संयुक्त वाष्ट्र संघ, अन्तर्राष्ट्रिय तथ्यांक अध्ययन संस्थान र जनसंख्या सम्बन्धी वैज्ञानिक अध्ययन निवासकाथी विस्तृत अध्ययन संयुक्त तत्वावधानमा नेपालमा पनि २०३३ सालमा यस सम्बन्धी विस्तृत अध्ययन भएको थियो ।

२०३३ सालको नैपाल प्रजनन सर्भेदाणा प्रतिवेदनले हालसालै विवाहित महिलाहरूको कुल प्रजनन दर प्रति महिला ६ १ बच्चा देसासको छ । नेपाली महिलाहरू ३४ वर्षको उमेर पुण्या ४ २ बच्चा जन्माइसकेका हुन्छन् (तालिका नं १२) । प्रति हजार जिवित जन्ममा १४२ शिशुको मृत्युदर सम्पूर्ण स्शिया दौत्रमा नै निक्कै बढी हो ।

नेपाली महिलाको कुल प्रजनन दर निक्कै बढी भ**र** तापनि, उनहिरू ५० वर्षको हुंदा परिवारमा ४ जवान मात्र जीवित बच्चा रहन्छन् (ता लका नं १३) ।

चौत्रीय दृष्टिले हेर्दा वैवाहिक प्रजनन स्तर सबै उमेर समूहहरूमा तराईमा मन्दा पहाडी र हिमाली चौत्रमा नै बढी देखिन्छ तर प्रजननको ढांचा भने एकैनासको छ । सबै चौत्रहरूमा सबभन्दा धेरै प्रजनन २५-२६ उमेर समूहमा भरको देखिन्छ (तालिका नं १४)।

नेपाल प्रजनन सर्भेद्याणा प्रतिवेदन अनुसार सर्भेद्याणमा परेका महिलाहरू मध्ये ७७ प्रतिशतले परिवार नियोजनका साधन बारे कहिल्ये केहि सुनेका धिएनन् । परिवार नियोजनका साधनहरू मध्ये एउटा सम्म साधन बारे सुनेका केवल २१.३ प्रतिशत थिए । तर हालसाले भएको सामाजिक परिधि सर्भेद्याणले (Social Network Survey वैद्य, दुंगेल, कालिव, सन् १६७८), सर्भेद्याणमा परेका महिलाहरू मध्ये ७० प्रतिशतलाई परिवार नियोजन सम्बन्धी ज्ञान भएको र ६० प्रतिशत भन्दा बढिलाई आफ्नो पंचायतबाट सबमन्दा नजिकको परिवार नियोजन सेवा उपलब्ध गराउने स्थानको पनि जानकारी

फोटो सामुन्ने पृष्ठमाः

धेरै शिशु मृत्युदरसंग सम्बन्धित बढी प्रजनन दरले गर्दा नेपाली महिलाहरूले आफ्नो उत्पादनशील उमेरमा बालबच्चा पाउने र हुर्काउने काममा धेरैजसो आफ्नो समय बिताउँदछन्।

फोटो : आन हालण्ड

तालिका नं १२ निरन्तर विवाहित र तत्काल विवाहित महिलाहरूको औषत बालबच्चा संख्या

उमेर समूह	निरन्तर विवाहित	तत्काल विवा <i>हि</i> त
<b>t</b> ¥- <b>t</b> £	0.3	0,3
70-7¥	٤,٧	4.8
39-YF	3.5	3.5
30-38	¥. ¢	8.5
34-3E	¥_₹	А'. А
80-88	¥.¥	у, о
8A-8£	y.v	٤, ٤

मोत: नेपाल फार्टिलिटी सर्मे, सन् १६७६: तालिका नं ५,१ ।

तालका नं १३ जन्मेका र जि<u>वित बालकच्चाको औषात संस्</u>या

हालेको उमेर	ज≕मेक⊤	जिवित
<b>१</b> ५- <b>१</b> ६	0.3	0.3
₹0 <b>-</b> ₹¥	۲, ۷	₹.₹
39-45	3.5	₹,३
\$0-\$8	¥. ₹	3 .
3F-XF	٧. ٤	3.0
80-88	<b>V. V</b>	3,⊏
34-45	<i>v.</i> 0	8 a
संबै .	3.3	२.४

भौत: नेपाल फ टिंलिटी सर्पे, सन् १६७६: तालिका नं ५.६।

तालिका नै. १४ वासस्थान चीत्र अनुसार वैवाहिक उमेर र कुल प्रजनन दर (शिशु प्रति महिला)

		कुल प्रजनन दर	
हालको उमेर	पहाडी र हिमाली दौत्र	तराई चीत्र	सरदर
39-48	<b>.१</b> २६	.१४१.	.१३⊏
40-48	.384	.२६६	.३०६
34-76	.३१६	.389	.३१४
30-38	.२७६	.२४५	.२६१
34-36	.२३३	.२१६	.२२६
80-88	<b>.₹</b> ८६	.o <i>o</i> .त	₹30.
8X-8E	.034	.030	.033
वैवाहिक कुल भ्रजनन दर	9.0	٤٠٤	દ્દ∙⊏

भोत: नेपाल फर्टिलिटी सर्पे, सन् १६७६: तालिका नं ५.७।

भएको तथ्य प्रस्तुत गरेको छ।<sup>१</sup>

नेपाल प्रजनन सर्पेना ए प्रतिवेदन अनुसार ३,४ प्रतिशत विवाहित महिलाहरूले मात्र कुनै एक परिवार नियोजनको साधन अपनारको कन् जविक ६५.६ प्रतिशतले कुनै पनि साधन अपनारको कम मात्रामा प्रयोग गरिमको कुरा त सामाजिक परिधि सर्पेना एले पनि पुष्टी गर्देक । बढी विकशित दोत्रहरूमा गरिस्को सामाजिक परिधि सर्पेना अनुसार १३ प्रतिशत बाहुनी र नेवानी महिलाहरूले परिवार नियोजनका अस्थाई साधन प्रयोग गरेका थिर भने मुसल्मान्नी र थरूनी महिला मध्ये कसैले कहिल्ये पनि त्यस्तो साधनको प्रयोग गरेका थिरन्त् । ६,४ प्रतिशत दोत्रीनीहरू, ४,६ प्रतिशत तमांगनीहरू र २,६ प्रतिशत अकुत जातिका महिलाहरूले मात्र परिवार नियोजनका साधन अपनारको देसियो ।

समिष्टिगत रूपमा हेर्दा, नेपाल विकाशको पूर्व चरणमा भएको देश हो र यहांको जनसंख्याको प्रमुख लद्याणाहरूमा बढी प्रजनन दर, बढी मृत्यु दर, क्लोटो अनुमानित आयु र बढी युवक संख्या पर्दक्रन् ।

१ यी दुई अध्ययनहरूमा यस्तो ठूलो अन्तर देखिनुको कारणा स्त्री र पुरूष हरूको जान र बानी सम्बन्धी प्रश्नहरू सांस्कृतिक रूपले सनसनीपूर्ण (sensitive) भएकोले हुन सक्छ । सामाजिक सर्भेदाणाबाट महिलाहरूमा परिवार नियोजन बारे बढी जानकारी भएको देखिनुको कारणा सायद २१ महीनाको लामो अवधिसम्म गरिएको सर्भेदाणमा प्रश्नावलीहरू महिलाहरूबोट मिरिएको र उनिहरूले उत्तर दिने महिलाहरूको पूर्ण विश्वास प्राप्त गर्न सदाम भएकोले हुन सक्दछ । परिवार नियोजन सम्बन्धी ज्ञान र मन्तव्यका प्रश्नहरूको सहि उत्तर प्राप्त गर्न के कित कठिन पर्दछ मन्ने बारेमा क्याम्पवेल, श्रेष्ठ र स्टोनले दि युज एण्ड मिस्यूज अफ सोसियल साइन्स रिसर्च मेथड ईन नेपालमा विस्तृत इलफाल गरेका छन्।

# सामाजिक लक्षणहरू



चौध वर्षकी एउटी दुलही। कानूनले महिलाहरूको विवाहयोग्य उमेर १६ वर्ष निर्धारण गरेको भए तापिन सानो उमेरमा विवाह गर्ने प्रथा अद्यापि कायमै छ। फोटो : डेविड ससून

# सामाजिक लक्षणहरू

### वैवाहिक अवस्था

नेपाली महिलाहरूको महत्वपूर्ण लक्षणाहरू मध्ये सानो उमेरमा विवाह हुनु, बढी प्रजनन दर हुनु र परिवारमा धेरै सदस्य हुनु हुन्। साधारणातया: नेपाली महिलाहरू सानो उमेरमा ने विवाहित हुन्कृन् र आफू ३० वर्ष पुग्दा २,३ बच्चाहरूको आमा मे सकेका हुन्कृन्। नेपाली परिवारको औसत सदस्य संख्या २०१८ सालमा ५,३ व्यक्ति थियो र २०२८ सालमा ५,५३ व्यक्ति थियो । २०२८ सालमा विवाह गर्ने औसत उमेर नेपाली महिलाहरूको १६ ८ र पुरूषाहरूको २०,६ वर्ष थियो । यी औसत उमेरहरू भारत र फिलिपि-सको महिला र पुरूषाको औसत विवाह उमेर भन्दा निक्कैन कम क (तालिका नं १५)।

तालिका नं. १५ विवाह गर्ने औसत उमेर

देश	वर्ष	पुरूष	महिला
नेपाल	२० <b>२</b> ⊏	3,05	१६ ू
भारत	२०१८   २८	<b>२२</b>	१७,२
फि लिपिन्स	7030	5 X . 0	<b>23</b> .0

श्रोत: <u>दि रना लिसिस अफ दि पपुलैशन स्टाटिस्टिवस अफ नेपाल</u>, सन् १६७७, भारत सरकार, सन् १६७४। रलैट, सिल्भा र रलिजार, सन् १६७७ तारिका नं १६

उमेर समूह अनुसारको वैवाहिक अवस्था

(क्रमिक लिंग र उमेर समूह अनुसार कुल संस्थाको प्रतिशत)

		68130	)	L		Ĺ
	Į.	400E  \$4		<b>ተ</b> ወኛ⊏	۸٥	404
पुरूष	_	महिला	तेक्ष्व	महिला	त्रीकष	महिला
€ሽ° &	m	4,88	33.5	ee K	१. २२	¥ & .
2 %	ָ ה ב	98° 58	୦ର ୦ ୬	አጋ <sup>*</sup> ጸ¢	₹. ₹	>> >> **
ug an	ř.	ಕ್ರೂ ೧೨	3 £ £0	⊼a to	र्ड, हट	€0 <u>,</u> €0
•		•	7. <b>2.</b> E 9	के हैं हैं	६६ टह	६२ ६३
			ςε έν	£5.05	% ର ର ଅ	50° 84
i			६५. ५३	हद हर्द	⊐£ 83	£5, €0
ر الا الا	r	999 *	95. 93	EE 33	¥8, 33	६३ च
			<b>63</b> 63	38, 33	કું જુ	£6,0E
	<del>                                     </del>		SE 38	EE . 87	0% <u>23</u>	EE 33
34 51 13		ii da	ራሹ " ച3	¥8,23	ର <b>ନ</b> ଅଞ	EE, 3E
	 ,		<b>₹</b> の*⊒3	34,33	ಕಿದ್ದರಿಗ	SE 33
			£8.08#	EE, 48*	85. TS	£ . 35
<b>ራ</b>	ક્ર	73°EE			83 <sup>°</sup> 23	EE. 3E
ሽ O.8	ላዩ	44.89				
ያ <b>ሉ</b> ሉ	ξE	40° EE	६३ १३	<b>ድ</b> ሹ	46.00	\\$0 <b>€</b> €

भौत:

राण्स्य जनगणाना, २००६।११। दि स्नालिसिस अफ दि पमुलेशन स्टाटिस्टिक्स अफ नेपाल, सन् १६७७: तालिका नं. ४.१ र ४.२।

६० वर्षर माथिका समावेश कन्।

विवाह सर्वमान्य कुरा हो । २०२८ सालको जनगणना प्रतिवेदन अनुसार ६२ उतिशत महिलाहरू र ६६ ८६ प्रतिशत पुरूष हरू २०-२४ वर्षको उमेर भित्र विवाहित नेसकेना हुन्छन् (तालिका नं १६)। वैवाहिक अवस्थाको अलि विस्तृत रूपमा विश्लेषण र्नु महत्वपूर्ण क् किनमने विवाहद्वारा ने नेपाली महिलाको स्तर कोरीबाट बुहारीमा मिरणात हुन्छ । यी दुवै कुराले हिन्दू समाजमा महिला र उनको सामाजिक वातावरणमा और ठूलो अन्तर पार्दछन् । त्यस्तैगरी विवाहले पुरूष हरूलाई पनि केटाको अवस्थाबाट होमित उत्तरवायित्व सहितको वयस्कमा परिणात गर्दछ । यस्तौ परिवृत्त पुरूष हरूमा, रो विवाह पश्चात पनि आफू जन्मेकै परिवार, वातावरण र जन्मस्थानमा बस्दछन्, विवाहपछि स्वकासी नया परिवार र नया वातावरण अपनाउनुका साथै नया बुहारीको नूमका निभाउनु पर्ने महिलाहरूको तुलनामा निकै मन्द गतिमा हुन्छ ।

सानौ उमैरमा विवाह गर्ने प्रथा प्रतिको सामाणिक दृष्टिकोणा क्रमशः बदलिँदै एको छ । २०१८ र २०२८ सालको जनगणाना तथ्यांकहरूलाई तुलनात्मक दृष्टिले हेर्दा देखि १६ वर्षको उमेरमा विवाह गर्ने पुरूष र महिलाको संख्या घटेको देखिन्छ । देखि १० उमेर समूहका महिला मध्ये विवाहित महिलाको प्रतिशत ५,३३ बाट घटेर २ ३५ प्रतिशत भएको छ (तालिका नं १६)।

चौत्रीय आधारमा हैर्दा, कम उमेरमा विवाह हुने महिलाको अनुपात पहाडी र ₹ाउमाडौँ उपत्यकामा भन्दा तराई चौत्रमा बढी छ । बाल विवाहको घटना चाहिं उहाडी र तराई चौत्रमा भन्दा काठमाडौँ उपत्यकामा बढी देखिनु आश्चर्यलाग्दो छ ्तालिका नं १७)।

हिन्दू संस्कृति अनुसार उच्च जातिका नैपाली महिलाहरू माथि जो वाल विवाह, बढी प्रजनन दर, बढी पृत्युदर र कम जीवन अविधिबाट प्रभावित छन्, विधवा सरको सण्डमा आफ्नो पितिको कूलको पिवजता कायम राख्नका लागि अर्को विवाह नगरी बस्नु पर्ने प्रतिवन्ध पिन छ । हिन्दू संस्कृतिमा पुनर्विवाह किठन छ र यस्तो कार्यलाई निम्न स्तरको मानिन्छ । महिला संख्याको किरिव १,११ प्रतिशत महिला २४ वर्षको उनेर भित्रै विधवा हुन्छन् (तालिका नं १८)। ४० देसि ४४ वर्षका महिला मध्ये १२,१० प्रतिशत महिला विधवा मरका देसिन्छन् । दोत्रीय दृष्टिबाट काठमाडौँ उपत्यकामा र नराई दोत्रमा विधवा दर केहि बढी छ जबिक पार-पाचुके गर्ने दर सबमन्दा बढी हिमाली दोत्रमा र त्यसपिछ काठमाडौँमा छ । तराई दोत्रका महिलाहरूमा पार-पाचुके गर्ने दर सबमन्दा कम अर्थात् ०,१४ प्रतिशत छ (तालिका नं १६)। काठमाडौँ र तराई दोत्रका नहिला मध्ये माथिलो उमेरमा बढी विधवा दर देसिनु सायद हिमाली र पहाडी दोत्रमा विधवा मैसकैपिछ पनि विवाह गर्ने चलन बढी भरकोले होला ।

तारालिका नं १७

मीगोलिक चीत्र, उमेर र लिंग अनुसार विवाहित जनसंख्याको अनुपात

(क्रीमिक उमेर र लिंग अनुसार कुल जनसंख्याको प्रतिशतमा)

	ro	15.	PRUTA	- 1 ( 8 )	पहर्म	ET3(5)	अ⊤241द <b>4</b>	उपत्यका(३)	न हो है	토(8)
अपेर समझ	1.						2			1 1 1 1 1 1
26	पुरुष	माहला	पुरूष	माहला	ر ره ا	HIEWI	\$ & → >	ਜ। ਵਹ	ر اران ا	112211
£- E	६ २२	ችቄ ሪ	38° O	८५ ०	े ३६	8ટ <b>ં</b> ૦	٥. 84	ر الا	0.8 &	% % %
23-03	६ २६	88 88	ມຄ <b>ໍ</b>	9× %	⊃60 <b>≥</b>	¥.0.€	ያ ያ	m∙ ⊃¤	६६ ४३	२५ ५६
ደህ-የይ	२६ ६⊏	ξο ξω	०३ ५१	ನೆ ಬಿ ನಿ	32 28	38 37	१६ २३	02 Å ħ	£ ± 2€	⊼o°ňs
38-08	६६ टह	६२ ६३	५२ ०६	०६ ५७	६२ ८६	दद ६६	85 FY	0t 82	७२ ६६	हर्द न्द
35-75	ଅନ୍ତ ବ୍ୟ	38 03	०¥ ५०	10 32	द <b>६</b> ६२	हई भूट	02°50	63,83	80 03	£3, 23
> r 1 0 r	⊐£ 83	हत्र ६०	CC 30	६४ ३०	<b>८४</b> . ६६	EE 23	78 3 <sup>2</sup>	१० ३३	ରଧ ନ3	EE 48
38-78	१७, ३३	हर्व हर्	33 F3	εξ <b>ξ</b> υ	7.8° 0.3	6G G8	53.53	የፋ ነጻ	38 63	£6,33
38 - O8	E19 &E	EE 05	84 43	<b>33</b> 63	\$0°23	30,33	70°83	<b>68</b> 83	६० चे	EE 195
38-78	£5 %0	EE 33	E6 35	हुछ ४६	50° 23	86.33	हह पुर	85 Z3	<b>ራ</b> ሹ ኴ3	εε. π <b></b> ξ
ネガーのガ	8E 48	EE 7E	50 €¤	ह७ हई	85 ES	£6.33	६६, ६०	६८ य	£8 '23	EE 30
34-44	5c 9c	58 33	E6 24	ය <b>ි</b> වය	EE. 80	££.33	E0 68	ರಿಕ್ಕಿ ಸತ	<b>ბ</b> ი უპ	EE 198
\$0-\$	हम् य	33	34 03	£4, 73	EE. 88	SE 33	<b>33</b> 63	£2° 53	<b>ই</b> এ ম3	EE &G
ξų+	ଚ୍ୟ ଅଞ	38 33	32 03	£ 33	£8,33	EE. 38	हत्त् अर्द	0¼ ¬3	ξτ. ε <b>ξ</b>	EE
£.	45.00	80 <b>%</b> &	95 37	६३ ३०	83 88	<b>६६</b> म्ह	37.87	€0°03	<b>১</b> ০° ১৯	୦୫ ୫ର
स्तरीं करण गरिस्को	46.00	30 8 E	43 8E	३० २३	30° 07	क्ष रह	ያ * ዩ ሹ	33.50	£8, E0	ରଧ୍ୟର
१५ वर्षे भन्दा माधि	୪ର ୦୯	१८ ५३	85.50	०५ ५ ५	33.00	<b>८</b> ६ ७ <b>५</b>	⊼ <b>3 °</b> € δ	٦٤, ٤٤	08 . hu	84. E8
स्तरीकरण गरिस्को	<b>୪</b> ର ୦:2	४५ ५३	33, 50	ದತ್ತಿ ಕಿದ	70°05	80.05	<b>₹₹</b> *80	EÉ EE	ದ್ವಿ ಅದ	۶. د ۲.
				-						

<sup>)</sup> ताप्लेजुंग, सौतुक्षम्ब, रसुवा, मुस्तांग र हुम्ला जिल्लाहरू।

दि सनातिसिस अफ दि पपुलेशन स्टाटिस्टिक्स अफ नेपाल, सन् १६७७: तालिका नं. ४.१।

भ्रोत:

पांचथर, वसलदुंगा, तनहु, बाग्लुंग, म्याग्दी, ष्कूम र डोटी जिल्लाहरू। (٤)

<sup>(</sup>३) काउमाडी, लिल्तिपुर र मक्तपुर जिल्लाहरू।

<sup>(</sup>४) सुनसरी, महोचरी, नवलपरासी, बांकै र कैठाली जिल्लाहरू।

ताराजका ने ६८ के प्राथम सम्बद्धि प्रीपक्षम प्रा

			संख्या					प्रतिशत		
उमेर समूह	६ वर्ष र सो भन्दा माथिकाको कल	अविवाहित	विवर्गाहत	विथवा	वैवाहिक सम्बन्ध विच्छेद गरेको	६ वर्ष र सौ पन्दा माथिकाको क्ल	अविवाहित	विवारिहत	विधवा	सम्बन्ध विच्छ्वेद गरैको
در 1 س۲	503.853	£80.003	58h'88	38	38	0 00%	१३ ७३	7,33	7 %0 0	¥00°0
88-08	∣ <b>&gt;</b> ∘	488,884	08.38	ን ሽ ድ	⊐८३	0.00%	ट <b>६</b> ५६	१३,३६	0.04	50.0
84-88	8EE.EEE	१६६, ६२७	300 888	१, ४८६	888	0.00%	38,33	ξο <b>ξ</b> ε	0000	0 &c
302-102	(1)		000° 578	३,६५६	क्षेट्र	800 0	ຄ <b>ມ</b> ຄ	88.00	69.0	0 33
38-88	803,880	_	গ্ৰহ, ১৮%	% ⊐ຄ <b>໌</b> ຄ	አ85, ያ	0 00%	२,५६	E4 83	જ જ જ	۲ ۳
30-38	700, 75%		808,808	83, 848	\$ \$8.8	0 00}	೦೩ ಕಿ	58 <b>.</b> EE		0.33
36178			378,402	रेड, ७१५	१,२६१	0 00%	್ ೦೮	E8, E4	६ ६२	٥ ع ر
00-00	300 863	G	१६६ ३३८	38.05	8,0 &C	0 003	० ६२	८६ ६४	१२, १०	8.0
33-53	17	0~	803, EEY	\$8,844	<b>%</b> \$6	6000	ຄຄ້ວ	ดห้о⊐	१८ ३०	0,3&
8ñ-0ñ	186,430	8,380	838,853	44,783	६६८	0 003	୬୭.୦	•!		38.0
34-44	१२४,७१६	382	720 E3	४३६,०४	358	0 003	٥ څ٦	६६ ६२		3%
\$0-\$	370, 44,	€03	388,28	ರಿಗೆ ಇದಂ	93ħ	600 0	० ६२	३८ ०४	४८ ७ <b>१</b>	0 3E
ξ¼+	לבל , בשב	8 , 8 8 8		೮೯,೪೮२ ९०५,६२७	€o⊏	0.00%	0, 6,8	38,38	% ଚୁନ୍	که ۳۰
15 18-2	8, & & \$ 9CT	8, ६६२, ४८८ १,३६१, ५०४ २, ⊏५१, ६४५ ४०७, ECO	783,884 c	ನಿಂಡಿ ದದಂ	88,848	0,00%	45°58	हार हाउ	で に	% 0 3%

भोतः राष्ट्रिय जनगणना २०२०, तालिका नं १५।

तारिका नं १६


मीगोरिक दोत्र अनुसार वैवाहिक सम्बन्ध विच्केद गरेका र विधवा महिठाहरूको अनुपात, २०२८ \*

# (क्रमिक उमेर र दौत्र अनुसार कुल महिला संस्थाको प्रतिशतमा)

44	विथवा	1	२०°०	ሽ <b>ኔ</b> ዕ	० ६६	१ ६८	5 go	£ \$ 3	३० ८४	১३ ৩१	32 Oc	oର : ১ t	ൈക	ફકે જૈદ	SE 3	
काठमाडा उपत्यका	वैवा हिंक सम्बन्ध विच्केद गरेको	ı	<b>२०</b> ०	०,२१	ର ୫ ୦	38.0	გħ o	० ६३	이 있다	0, 60	ሽቴ ዕ	£ £ 0	<b>ጸ</b> ለ o	٥ <b>﴿</b> د	0 33	
419	<u>E</u> 6	0.00%	0 001	0 003	0 00}	0.00%	0 003	0 00%	0 003	0.00%	0 00%	0 003	0 003	0.00%	0 00}	
hx-	विधवा	<b>*</b> 0.0	၈၀ ၀	३ <b>६</b> °०	0Å 0	8ñ° ኔ	२ हर्द	<b>ஃ</b> ஃ ኔ	೭೪ ೯೯	36 05	38 88	३५ ६६	ላፋ ላይ	इंद् इंद	٤, ٩ ﴿	
तराह दात्र	वैवार्गाहक सम्बन्ध विच्छेद गरेको	٠° ٥	کo 0	<b>₹</b> } ° 0	ຄ <b>≯</b> 0	ە <b>د</b>	0.33	6.23	92.0	० रह	38.0	0.88	ች <b>ኔ</b> ዕ	٥ ﴿د	88.0	
	િક 6	0.00%	0 00%	0.00%	0 003	0.00%	0 003	0°00%	0 00}	6003	0.00%	0 00%	0 003	600	0.00%	
lk.	िक्यवा	\$0°0	<b>₹</b> 0°0	38.0	ວຄ <b>ໍ</b> ວ	දින <b>්</b>	o∧ <b>*</b>	60°9	⊐၈° <b>೭</b> ३	रुष ३३	३६ ५६	30 00	33.03	१५ भू	ت <u>څ</u> و	
पहाडी दीत्र	वैवाहिक सम्बन्ध विच्छेद गरेको	30.0	\$0°0	0 .¢c	37.0	97.0	38.0	oo	٠ ع	0.38	ని <b>క</b> ీ0	0.33	0,3€	0.88	० २६	
	केंद्र	0 00%	0 00%	0 003	0 00%	0 003	800.0	0 00}	0 00%	0 00%	0 003	6003	0 003	600%	0 00%	
<u>م</u> ا	िक्पवा	<b>३0°</b> 0	ño o	0.88	0 0	23.8	ሽሽ * ቴ	53. Y	36.08	85 63	०% ३२	58 83 58	38 38	£€ ± 38	73°0	
स्माली दीत्र	वैवाहिक सम्बन्ध विच्छेद गरेको	-	ı	30.0	o), o	38.0	9,50	0 \$3	30.0	८५ ०	<b>८</b> % ०	0 &0	0.33	0.38	ರ್ ತ	
	<del>윤</del> 6	0 003	0.00%	0 00%	0 003	0 00%	0 00%	6000	600%	0 00%	0 00%	\$000	0 00%	800 0	0.003	
	उमेर समूह	3 −'}	80-8	38-78	82-02	34-45	8 <b>€</b> −0 <b>È</b>	34-45	88-08	38-ሽ8	8⊼-o⊼	3ሹ-ሕሹ	40-68	<b>₹</b> ₩ <b>+</b>	ि स्	

भौतः राष्ट्रिय जनगणना, २०२८, २(२): तारिका नं १५।

तारिका नं १७ अनुसारका सबै जिल्ला।



बाह्मण बूढाबूढी। नेपालमा कानूनी सम्बन्ध विच्छेद दर कम छ खासगरी माथिल्लो हिन्दू जातिका परिवारमा।

फोटो : आन हालण्ड

### शिदा

महिलाहरूको स्तर र शांचारता बीचको पारस्परिक सम्बन्ध विवादास्पद ह ।
निरद्यार महिलाहरू जो गरिविले गर्दा मजदुरी गर्देक्न्, सामाजिक र आर्थिक
दृष्टिले सम्पन्न समूहका शिद्यातहरू मन्दा बढी स्वतन्त्र हुन्क्न् । हालै एक प्रतिवेदनले
भारतीय महिलाहरू बारे यसरी लेखेको क्ष: धनदौलतको दृष्टिले गरीब महिलाहरूले केहि
अर्थमा धनी परिवारका महिलाले मन्दा माथिल्लो स्तरको आनन्द गरेका कृन् (भारत
सरकार, सन् १६७४)।

जैसुकै भर तापिन, साचारता आधुनिक विचारधारा बुभने मापदण्डको सूचक भरकाले महिलाहरूको स्तर सम्बन्धी विश्लेषणमा यसको महत्वपूर्ण स्थान छ। अरू विकाशोन्मुस देशहरूमा जस्तै नेपालमा पिन पुरूष र महिला साचारता दरका बीच ठूलो अन्तर छ। २०२८ को राष्ट्रिय जनगणना अनुसार १० वर्ष र सोभन्दा माथिका पुरूष संख्याको २४.७२ प्रतिशत पुरूष हरू साचार थिए भने सोहि उमेर समूहका महिला मध्ये साली ३.६६ प्रतिशत महिलाले लैसपढ गर्न सकदथे (तालिका नं २०)।

तालिका नं २० <u>साचीरता दर</u> (१० वर्षी र सीमिन्दा माथिका संख्याको प्रतिशतमा)

	7008188		२०१८१	· · · · · · · · · · · · · · · · · · ·		२०२८१		२०३२२
	कुल	शहरी	ग्रामीण	कुल	शह री	ग्रामीण	कुल	
पुरूष	⊏.३	०१, ७५	१४.६२	१६.३६	દ્દ પ્	२२ ६४	२४,७२	<b>33.</b> ?
महिला	0.0	१६,२८	१_१४	१.७६	<b>રર્દ</b> ુષ્ઠ¢	२,७१	<b>3</b> . É É	<b>4.</b> ₹
समि ष्टिगत रूपमा	8.0	₹€.७३	७ॄ६⊏	ج. ٤٦	४४ द्रप्र	१२,६१	१४,३२	१६,२

श्रोत: राष्ट्रिय जनगणाना २००६।११: ५०।

दि रनालिसिस अफ दि पपुलैशन स्टाटिस्टीवस अफ नेपाल, सन् १६७७:

तालिका नं ५१२५२।

- १ स्तरीकरण गरिस्को ।
- २ राष्ट्रिय शिला सिमितिको अनुमान, पौषा, २०३४।



कैयौं वर्षसम्मको सीमित शिक्षापिछ अहिले विद्यालयमा छात्राहरूको भर्ना हुने ऋम बढेको छ।

फोटो : डेविड ससून

गत दुई दशक (२००६।११ - २०२८) मा पुरूषहरूको साचारता दर तेञ्बर भएको छ । सो अविधिमा साचारता वृद्धि दर महिलाहरूको लागि अभ बढी छ । यस्ती हुनुको वास्तविक कारणामा सम्वत् २००६।११ मा महिलाहरूको साचारता प्रतिशत अति कम भएकोले हो । महिलाहरूको साचारता वृद्धि दर बढी भए तापनि साचार महिलाको प्रतिशत ३.६६ मात्र पुगेको छ , जुन पुरूषहरूको साचारता २४.७२ प्रतिशतको तुलनामा अति कम छ । राष्ट्रिय शिचा समितिको अनुमान बमोजिम २०३२ सालमा महिलाहरूको साचारता दर ४.२ प्रतिशत र पुरूषहरूको ३३.२ प्रतिशत थियो ।

यी तथ्यांकहरूलाई बड़ी होशियारीका साथ प्रयोग गर्नु पर्देक्क, किनमने अनुमान विधी अन्तर्गत धेरै कुराहरू प्रदत्त रूपमा लिइएका कृन् । उदाहरणाः प्राप्त साचा रतालाई सुरिचात साचा रता बराबर मानिएको कृष्ठ । यसका अतिरिक्त ६ र ७ वर्षका बालवालिकालाई सम्वत् २०२८ मा शिचात गनिएकोमा २०३२ मा पनि तेष्ठो कचाको विद्यार्थि भनि दोहोरो गणाना गरिएको हुन सक्क । प्रौढ साचारता प्रतिवेदनहरूमा दर्शाहरूका आंकडाहरू पनि उक्त सूत्र (फर्मुला) ले प्रभाव पारेको हद सम्म शुद्ध मान्न सिक्दिन (श्रेष्ठ, सन् १६७७)। साचगरी महिलाहरूको साचारता बारेका आंकडाहरूलाई अफ गहन अध्ययनहरूकाट एकिन गरिनु पर्देक, किनकि यी पचाहरूमा हालै गरिएका दुईवटा सर्भचाणले महिलाहरूको साचारता दर कम भएको कुरा दर्शारका कृन् । नेपाल प्रजनन सर्भचाणले साचार महिलाको प्रतिशत प् ० देलाउंक भने सामाजिक परिधि सर्भचाणले साली ३ ८ प्रतिशत महिला मात्र साचार कृ भन्ने देलाउंद कृ । साचार पुरूषहरूको संख्या मन्दा साचार महिलाहरूको संख्या शहरी चोत्रमा बढी केन्द्रीत भएको कृ। तराई चोत्र महिला र पुरूष दुवैको साचारता दरलाई मध्यमान्चल चोत्रले मात्र उक्तिको कृ जस्मा बाग्मती अन्चल र काठमाडौँ उपत्यका पर्देक्न (तालिका नं २१)।

तालिका नं. २१ भौगोलिक <del>दोत्र अनुसारको सादारतादर</del> (६ वर्ष र सो भन्दा माथिको संख्याको प्रतिशतमा)

<u> </u> चौत्रहरू	पुरूष	महिला	दुब
सम्पूर्ण नेपाल <sup>8</sup>	२३ . ५६	३. ६ १	१३्⊏६
पूर्विचल विकाश चौत्र	5 A . 80	४.६५	६४ - ५४
हिमाली	२३.४७	3 . 73	३३ - ६१
पहाडी	२३ टट	3.8⊏	१३,४०
तराई	२७,१२	६ २=	१७,२१
मध्यमान्वल विकाश दौत्र	२३,११	४.८५	१४ <u>.</u> १६
<b>हि</b> माली	१५ ६०	१.६६	<b>८.६</b> ६
पहाडी	<b>२</b> ७_८८	ξ ⊏٤	१७.५⊏
तरा <b>ई</b>	१६,६१	₹.₹٤	<b>१</b> १,६४
पश्चिमान्चल विकाश दौत्र	२६.४६	3.83	१६ ५७
<b>हिमाली</b>	<b>₹</b> £_¥₹	4.08	१२ ४२
पहाडी	३१,७०	3.0⊏	१७ ३६
तरा <b>ई</b>	२३ ६६	8.35	<b>\$</b> 8.48
सुदूर पश्चिमान्चल विकाश चौत्र	१६.२७	१ ६१	€.01
हिमाली	१४°⊏०	१ १४	⊏ ६ ४
पहाडी	१७,२३	१.१८	£ . 8 Å
तरा <b>ई</b>	१५.१४	3.08	٤. ٧٢

श्रोत: <u>दि स्नालिसिस अफ दि पपुलेशन स्टाटिस्टिक्स अफ नेपाल</u>, सन् १६७७: तालिका नं ५,४।

१ उमेर समूहको भिन्नतालै गर्दा तालिका नं २० को आक्टा संग मेल खादैन ।

िलंग अनुसारको साचारता दरको भिन्नता घट्दै गरको क तापिन साचार पुरूष संख्या र साचार महिला संख्या बीचको फरक अफ प्रशस्त क (तालिका नं २२)। महिला हरू औपचारिक शिलामा अफ धेरै पकाि कन्। पांच वर्ष र माधिका महिलाहरू मध्ये न्यूनतम प्राथमिक तहको शिला पूरा गरेका महिलाको प्रतिशत २००७ सालमा ०.०४ थियो मने उक्त प्रतिशत बढेर २०१८ सालमा ०.६१ पुग्यो । उक्त प्रतिशत २०१८-२०२८ को दशकमा मने निक्कै कम मात्रामा वृद्धि भएर २०२८ मा जम्मा ०.६५ प्रतिशत पुग्यो । पुरूष हरू तर्फ मने साचारता वृद्धि उल्लेखनिय रूपले भरको क । प्राथमिक तहको शिला पूरा गरेका पुरूष नहरूको प्रतिशत २००७ सालमा ०.५२ भरकोमा २०१८ सालमा ३.८९ र २०२८ सालमा ५.४८ मयो । पुरूष र महिला दुवै थरिको निरचार संख्या सम्वत् २००६।१९ देखि २०१८ सम्म घटेको थियो तर २०१८ र २०२८ को अवधिमा मने निरचारको संख्या वास्तवमा बढ्यो (तालिका नं २२)।

स्कातिर उच्च तहको शिक्ता प्राप्त गरेका महिलाहरूको संख्या ज्यादै कम क भने अर्की तर्फ कात्राहरूको भर्ना दर पनि त्यति बढेको कैन (तालिका नं २३)। प्राथमिक र माध्यमिक तहमा भरको कुल भर्ना संख्या मध्ये कात्राहरूको प्रतिशत २०२२ सालमा १४,२ प्रतिशत र २०३३ सालमा १६,४ प्रतिशत थियो । यसरी कात्राहरूको भर्ना संख्या प्रति २ वर्षमा एक प्रतिशतका दरले बढेको देखिन्छ।

सामुन्ने पृष्ठमाः

खाम मगर समुदायकी बालिका भाँडा सफा गर्दैछिन्। घरायसी कामको बोझले गर्दा पढाईमा पूरा समय लगाउन पाउँदिनन्। तर उनी पढ्न लेख्न कित चाख राख्छिन् भन्ने कुरा अर्को पानामा देख्न सिकन्छ।

दुबै फोटोहरू : आन हालण्ड





तारिका नं २२ शिष्टाक उपराज्यीका केहि भूनकहरू (सय व्यक्तिमा)

		አ)	२००६।११ (५ वर्ज र माथि)	اللم)	)	२०१८ (६ वर्ष र माथि)	गायि)	(\$	२०२८ (६ वर्ष र पाथि)	ापि)
~ 	शिष्टाक स्तर	h भू त	महिला	प्रीत १०० पुरूष बराबर महिलाको सैस्या	ते छ ब	महिला	प्रति १०० पुरूष बराबर महिलाकौ संस्था	तुक्ष म	महिला	प्रति १०० पुरूष बराबर महिलाभौ संस्या
(平)	अशिक्तित	33,88	न्टर ३६,३८२	ด หอง	६३०, ६६ ५३४, ७५	६३०, ६६	⊼ंटेटे ४	३६,६१२	002 <b>,</b> 88	8 रेस्ड
(H)	शिद्धित	Z0£	39	ອຸ	મ, રહદ	80'à	ક કક	१९,३०२	ಗಿಕ್ಕಿ, ೩	१६,१
	१ प्राथमिक शिक्ता पूरा गरैको	*	W	ov. ال	ξπ <b>ξ</b>	38 <b>&gt;</b>	3.85	८,३६,१	१ १३ ६	». °
	२ प्रवैशिका	n T	m	タ・ゴ	୦ରଧ	35	၈ ၀ 🕯	ለጸለ	ር ፈ	۶۶.۶
<u> </u>	३ स्नातक	* 7.5	*4	O. >>	<u>ξ</u>	m	£ 3	192	er &	٤٠٠٤

मौत: आचार्य, सन् १९७८ ।

\* उच्च शिष्ता पारकाको तह कुट्याइरको क्रैन।

तालिका नं २३ शिषाक स्तर अनुसारको मनि संस्था (सय व्यक्तिना)

मौत: आचार्य, सन् १९७८ । १ ३४ वटा कलेजहरू मध्ये २९ वटाको मात्र ।

# राजनैतिक अभिव्यक्ति

# राजनैतिक अभिव्यक्ति

गाइलेका अनुसार महिलाको रानैतिक अभिव्यक्ति भन्नाले समुदायको निर्णायहरूमा सहभागी हुने, मताधिकार प्रयोग गर्ने, पुरूषहरू सरह नै सम्पत्तिको स्वामित्व राष्ट्रेन अथवा सार्वजनिक अङ्गहरूमा जागिरै हुनसक्ते अधिकारलाई जनाउंछ (गाइले र स्मक, सन् १६७७: ४-४)। यसका अतिरिक्त, गाइलेले अरू दुइवटा सूचकहरू सुम्नाव गरेका छन्, जस अनुसार अधिकांश महिलाहरूले पुरूषहरूको तुलनामा अन्याय परेको कुराहरू अथवा असन्तुष्टिहरू स्पष्ट रूपले दशस्का छन् केनन् र महिलाको अधिकारहरू संरचाण गर्न कुनै सामाजिक अभियानहरू भरका छ्न वा केनन् भन्ने कुराहरूको समेत मूत्यांकन हुनुपर्दछ । यस्मा खाली राजनैतिक अभिव्यक्ति सम्बन्धी प्राप्त सबुतहरूको मात्र विश्लेषण गरिस्को छ।

यदि राजनैतिक अभिव्यक्तिलाई चूनावमा सहभागी भएर शासन व्यवस्था चलाउने र सरकारी ओहदामा रहनुलाई मान्ने हो भने नेपाली महिलाहरूको राजनैतिक सहभागिता अति कम देखन्छ ।

महिलाहरूले चूनावमा कित्ति भाग लिन्कन् भन्ने बारेका तथ्यांकहरूको अभावमा ग्रामीण तहमा उनिहरूको राजनैतिक सहमागिता विषयमा लेखन अति कठीन क । देशको सर्वोच्च विधायीका राष्ट्रिय पंचायतको कुल १३५ सदस्यहरू मध्ये ३ सदस्यहरूमात्र महिला कन् । मन्त्रिमण्डलमा महिला समुदायबाट रउटा पनि मन्त्री कैनन् । हालै सम्पन्न निर्वाचन परिणामले, गाउं र नगर पंचायतहरूका २२,३६५ सदस्यहरू मध्ये कैवल २००५ अर्थात् ६ प्रतिशत महिला सदस्य भरको दशाउँ । जिल्ला पंचायतका ५७५ सदस्यहरू मध्ये ४९ अर्थात् ७ प्रतिशत मात्र महिला कन् । गत निर्वाचन समय सम्ममा तत्काल प्रचलित कानून, जस अनुसार प्रत्येक गाउं पंचायतको कार्यकारिणीमा निर्वाचित अथवा मनोनित मर पनि रक् जना महिला हुनु पर्दक् , कार्यमे रहेकोले उपरोक्त तथ्यांकहरूले दुवै थरिका सदस्यहरू हंकित गर्दक । यदि ती पंचायतहरूलाई जहा मनोनित महिलाहरू पनि सदस्य कन्, कार्डने हो भने

पित्तिहरूको सम्पत्ति माथिको स्वामित्व बारे यो भागको खण्ड २ (नेपाली महिलाहरूको कानूनी मर्यादा: परम्परा र परिवर्तन) मा उल्लेख गरिस्को छ ! महिलाहरूको सामुदायिक निर्णामा सहमागिता, मताथिकार आदि विषयहरूको विवेचनाका लागि महिलान हरूको मर्यादा स्तर अध्ययन परियोजनाका कार्यकर्ताहरूले हालै शुरू गरेको ग्रामीणा स्तरीय अध्ययन प्रतिवेदनलाई पर्वन् पर्नेछ ।

गाउँ तहमा ०,३ र जिल्ला तहमा ०,७ प्रतिशत मात्र महिलाहरूको प्रतिनिधित्व भरको देखिन्छ । कुनै पनि जिल्ला पंचायतमा महिला समुदायबाट सभापति वा उप-सभापति कैनन् र गाउँ पंचायत स्तरमा मने ०,२ प्रतिशत महिला अध्यत्ताता गर्ने औहदामा छन् (तालिका नं,२४)। हुन त नेपाल महिला संगठनको माध्यमबाट केहि राजनैतिक सहभागिता भरको आभास पाइन्छ तापनि त्यो अति नै सीमित रूपमा छ।

तराई, पहाड र काठमाडौँ उपत्यका प्रत्येकबाट रक। रक जिल्ला गरी तीन जिल्लामा गरिस्को सामाजिक परिधि सर्भेदाणिक केही बासलाग्दा तथ्यांकहरू उपलब्ध गरास्को क (वैय, दुंगेल र कार्लाव, सन् १६७८)। सर्भेदाणको लागि क्नौटमा परेका कुल १४१७ महिला-हरू मध्ये ७ ६ प्रतिशतले मात्र महिला संगठनका लागि पंचायतबाट गरका प्रतिनिधीलाई चिनेजानेको कुरा बतारका कृन् भने ० ६ प्रतिशतले महिला संगठनको सदस्य भरको कुरा बतार । अन्तवित्रीं गरिस्का महिला मध्ये० १ प्रतिशतले महिला संगठनको वैठकमा नियमित रूपले भाग लिस्को र ० ६ प्रतिशतले कहिल्यै पनि वैठकमा उपस्थित नभरको कुरा बतार । ६६ प्रतिशतले भने यस सम्बन्धी प्रक्तको उत्तर नै दिस्नन् ।

तालिका नं २४ स्थानीय पंचायतहरूमा राजनैतिक सहभागिता<sup>२</sup> (व्यक्ति संस्थामा)

	गाउं	वा नगर पंच	ायत केेेेें न्द्र	जिल्ला पंचायत		
	सदस्यहरू	सभापतिहरू	उप-सभापतिहरू	सदस्यहरू	समापति वा उप-सभापतिहरू	
पुरूष	70,380	२,१७२	२,१५६	438	११०	
महिला	२,००५	ň	१८	४१	-	
कुल	२२,३६५	२,१७७	२,१७७	y७y	११०	
कुलमा महिला को प्रतिशत	E.E.Y.	०,२३	0,53	७_१३	-	

श्रोत: निर्वाचन आयोग सचिवालय, निजी सम्पर्कबाट।

१ यै भागको सण्ड ३ (नेपालमा महिलाहरू सम्बन्धी संस्थाहरू) हेर्नुहोस् ।

२ सगरमाथा, लुम्बिनी, सेती, मेवी, बारमती,गण्डकी, मेरी, जनकपुर, कणांली र महाकाली अन्वलहरूका पंचायतहरू समावेश गरिसकी ।

गाउँले महिलाहरूको राजनैतिक ज्ञानको अवस्था बुम्ने कृममा उनिहरूलाई <u>भी ५</u>
<u>महाराजाधिराज सरकार</u> बाहेक अरू कुनै ५ राजिन्य व्यक्तित्वको नाउँ मन्न लगाइस्को
थियो । करिव १,५ प्रतिशतले स्क जवान सम्म नेतृत्व दिने व्यक्ति (राजिन्य व्यक्तित्व)
को नाउँ बताउन सके र ४ जना महिलाले मात्र स्क जना भन्दा बढी राजिन्य व्यक्तित्वको
नाउँ मन्न सके । स्क जनाको नाउँ मन्न सकने महिलाहरू मध्ये १२ जवानले मात्र ती व्यक्तिहरूको कामको विवरणा समेत दिन सके । यसरी सामाजिक परिधी सर्भेदाणले नेपाली ग्रामीण
महिलामा राजनैतिक वेतना अति ने कम मस्को देसाउँक (तालिका नं २५)।

# तालिका नै २५ राजनैतिक ज्ञानको स्तर

(व्यक्ति संख्यामा)

जानेका राष्ट्रिय व्यक्तित्वहरूको संख्या	नामहरू संग परिचित उत्तरदाताहरूको संख्या	कामहरू संग परिचित उत्तरदाताहरूको संख्या
¥	*	*
8	<b>१</b>	-
3	7	१
7	_	2
ę	<b>१</b> ५	<b>t</b>
0	۶,३६⊏	१,४०४
कुल संख्या	१ ,४१७	१,४१७

भौत: दि सौ सियल नैटवर्ग सम्, सन् १६७८ ।

# आर्थिक लक्षणहरू



तामाङ्ग महिला काँधमा कोदालो बोकी खेतितर जाँदैछिन्। नेपालको प्रमुख बाली उत्पादन प्रकृयामा रोप्ने, गोङ्ने, हेरचाह गर्ने र खेती स्याहार्ने कामहरू प्रायः महिलाले गर्दछन्।

फोटोः आन हालण्ड

# आर्थिक लक्षणहरू

## आर्थिक गतिविधिकौदर

धरै लेखनहरूको विचारमा, महिलाहरूको आर्थिक अवस्थाले नै उनिहरूको सामाजिक मयदित निर्धारण गर्दछ (वोसेरप, सन् १६७०, मार्टिन एण्ड मोर्टेज, सन् १६७०, स्टोलेर, सन् १६७४, हेर्रे, सन् १६७४)। अरूहरूको भनाई यो पनि छ कि राजनैतिक गतिविधिको सहमागिताल समाजमा महिलाहरूको मर्यादा स्तर निर्धारण गर्दछ (मर्फि एण्ड मर्फि, सन् १६७४)। आर्थिक स्तरको मूल्यांकन गर्ने विधि निकै जटिल छ। यस अन्तर्गत रोजगारीको अवसर र रोजगारी दर, सम्पित्त माथिको स्वामित्व र तत्सम्बन्धी बेच-बिसन अधिकार र आर्थिक पद्ममा गरिने निर्णय प्रकृया आदि विषयहरूको विश्लेषण पर्दछन्। यी मध्ये अधिकांश विषयहरू बारेका तथ्यांकहरू नेपालमा उपलब्ध केनन्। जे जित प्राप्य छन्, तिनले पनि सही अवस्थाको राम्रो चित्रण गर्देनन्। त्यसकारण यो परिच्छेदमा, हाल प्राप्त तथ्यांकहरूका अतिरिक्त अप्रत्यद्ता प्रमाणहरू समैतका आधारमा नेपालमा महिलाहरूको आर्थिक गतिविधि बारै यथासंभव वास्तविक चित्रण गर्ने प्रयास गरिसको छ।

महिलाहरूले संमावित श्रम शक्तिको करिव आधा अंश औगटदक्क्न् (तालिका नं.२६)।
अफि सम्म नेपालमा यस जनशक्तिको रामो परिचालन हुन सकेको कैन । सेर गई रहेको यत्रो
दूलो महिला जनशक्तिको वास्तविक परिचालन गर्न सकेमा विकासको गतिलाई तीब पार्नमा
महत्वपूर्ण योगदान हुन सक्दक् । यो जनशक्तिको अधिकतम उपयोग गर्ने गरी योजना बनाउनु
नै श्रम शक्तिको उपयोग सम्बन्धमा सही ज्ञान भसको मान्नु पर्दक् ।

परम्परागत आर्थिक दृष्टिमा सबभ-दा उपयुक्त पत्त आर्थिक दृष्टिले सक्ति जनसंख्या हो । उल्लेखित समय भित्र आर्थिक बस्तु र सेवाको उत्पादनमा सरिक हुन सक्ने महिला वा पुरूषको संख्यालाई आर्थिक दृष्टिले सक्तिय जनसंख्या भनी परिभाष्टित गरिस्को क (संयुक्त राष्ट्र संघ, सन् १६७८)। यस अन्तर्गत रोजगारी पास्का, बेरोजगारी र सैनिक सेवामा रहेका व्यक्ति समेत पर्देकन् । रोजगारी प्राप्त व्यक्तिहरू भन्नाले आर्थिक लक्षणका तथ्याक लिस्को बेलामा घरायसी कार्यमा लागेका,अन्य काम गरिरहेका र कोटो अवधिको लागि खाली बसेका व्यक्तिहरूलाई मानिस्को क । त्यस्तैगरी बेरोजगार भन्नाले काम साजिरहेका र पहिले कहिल्य पनि काममा नलागेका व्यक्तिहरूलाई जनाउँदछ । निम्न

तारिका नं १६ कुल जनसंख्या मध्ये सम्पादित श्रमशक्ति

		的 <del>原</del> 》		१५-५६ वर्षाका जनसंख्या	ार्घित	जनमैंस्या	_	कुल जनसंख्याकौ		संभावि	संभावित अमशक्तिको	15 C
	जनमंख्य	जनसंस्था (हजारमा)		र्मभावित 🤋	भनशक्ति	संमावित भ्रमशक्ति (हजारमा)		प्रतिशतमा		न्नाट	ननाट (प्रातशतमः)	(14)
	दुक्क रिवेग	पुरूष	महिला	45°	पुरूष	दुकै िला पुरूष महिला दुकै िला पुरूष महिला दुकै िला पुरूष	दुक्ष रिज्ञा	पुरूष	महिला	महिला दुब लिंग पुरूष	पुरूष	महिला
3005188	ኹ≹&⊐	১৯০৪ ৮१১১	% 2 % 2 %	8६२२	3828	० ०० १ १ १ १ १ १ १ १ १ १ १ १ १ १ १ १ १	4. £. \$	* ችች	0°97	600	१०० ४८ ४५ ५६	प्र, प्र
2085	5883	१८४३ ४६३६	999%	<u> </u>	⊐38ंट व्रेर्फि	न्ध्यूट	ມ <b>%</b> ⊼	43, E	ठ तेर व हुए । ठ तेर	800	ሽ⊁ ๋ ኔሽ ሽጼ ๋ ኋጼ	¥ የ ነ
2002	इस्प्र	१५५६ ५८१७	4038	प्रवह ६६२३ ३६२७	3830		43.8	ਪ੍ਰ•ੂ⊏	३ ६४ च इ. ५३ हे ५ १०१६	800	হত পুত <b>ু</b> পুতুৰ	\$5°38
रुहेर०टे	63050	3050 6683	୧୫୫ଓ	६्टट	3808	६ टिट इंडिंट इंडिंट परे. ई पर. ३ पर. ०	४२. ६	क. ५४	0.87		१०० ५०, ४६, ५२	१६, ५२

भोत: राष्ट्रिय जनगणाना, २००६।११, २०१८ र २०२८ । १ राजवंशी र गुपानूकी अनुमान, सन् १६७६ ।

# वर्णिकरणामा पर्ने व्यक्तिहरूलाई आर्थिक दुष्टिले निस्कृय मानिस्की हः

- र प्राको काम गर्नेहरू आफ्नै घरायसी कार्यमा व्यस्त रहने आर्थिक दृष्टिले निस्कृय महिला वा पुरूष, उदाहरणका लागि आफ्नो घरको काम र घर वा बालबच्चाको हैरविचार गर्ने अभिभारा लिस्का व्यक्तिहरू।
- २, विदार्थीहरू।
- ३ निवृत्तभरणा पाई अवकाश पारकाहरू।
- ४८ अन्य, जस्तै स्कूल नजाने बालबच्चा, अपाँग आदि।

नेपालको २०१८ र २०२८ सालको राष्ट्रिय जनगणनामा कुनै व्यक्तिको आर्थिक गतिविधि मन्नाले तथ्यांक लिएको मितिले अधिल्लो एक वर्षामित्र य महीना सम्म लाभदायक गतिविधिमा लागेकालाई जनाउंदछ। यो शर्त पूरा गर्ने व्यक्तिले आपको पेशा, उधोग, आर्थिक स्तर, रोजगारीमा काम गर्ने वा गराउने, आपके काम गर्ने वा ज्याला नपाउने किसिमको पारिवारिक कामदार के हो सबै कुरा खुलाउनु पथ्यो । पहिलो पटक काम वौजिरहेका, य महीना मन्दा कम समय मात्र काम गरेका र जनगणाना लिने समयमा रोजगारी नमएका सबै व्यक्तिलाई निस्कृय मनी वर्गिकरण गरिएको थियो (केन्द्रीय तथ्यांक विभाग, सन् १६७६, १५०-१५७)।

यो परिभाषा धेरै दृष्टिले अपूरों क र यस बारे पिक उल्लेख गरिने छ । यी परम्परागत तथ्यांकहरू अपूर्ण भर तापिन यहां निर यिनीहरूको विस्तृत विश्लेषणा गर्नु निकै रोचक हुनेक ।

२०२८ सालमा आधिक दृष्टिले सिक्य कुल ४६ लाख जनसंख्या मध्ये १४ लाख अथित् २६ प्रतिशत महिला थिस (तालिका नं २७)।

तालिका नं २७ लिंग अनुसार आर्थिक दृष्टिले सिक्यि जनसंख्या (हजारमा)

	700	<b>६</b> । ११	70	१८	२०	<del>우</del> 드
	संख्या	प्रतिशत	संख्या	प्रतिशत	संख्या	प्रतिशत
पुरूष	२,४६०	45.3	२,५६४	у. у.	३,४३४	90.5
महिला	१,६३६	80°⊏	१,७४३	Åo Å	१,४१८	78.7
<b>कु</b> ल	४,१५३	<b>१</b> 00 0	8,300	<b>१</b> 00_0	४,⊏५२	१०००

श्रीत: राष्ट्रिय जुनगुणाना, २००६।११, २०१८ र २०२८।

तारिका नं स्ट िक्रा र वासस्थान अनुसार उमेर समूहकी सहपाणिता दर (क्रमिक उमेर र िका अनुसार कुल जनसंस्थाको प्रतिशतमा)

		3005188	1		30€			200ಕ	
	कुछ	पुरुष्ट व	महिला	हैं इ	पुरूष	महिला	कुछ	पुरूष	महिला
2° 2' 10 2' 2' 2' 2' 2' 2' 2' 2' 2' 2' 2' 2' 2'	(母)のの6	२५ ३(क)	२०.१(क)	t	. 1	1	አ • oአ	46.3	٠° ٥٥
84-88	2 % 2	E &	35 E	28 E	88.8	e : 50	ξ <b>ξ</b> ξ	ର ନ୍ତ	१६, २
3° 6-06	•	•	•		,		र्ड दे	בצ. מ	F, 35
36-75				3.30	وت <u>بر</u>	\$ * \$	६५३	ኔ ሉ3	३६ ६
86-08							o. ₹\$	\$\$ \$\$	33.8
34-48	¥.30	ይይ <b>.</b>	کو خو کو				द्रहें ह	<b>ઝ</b> • શ્ર	0.88
2% 5% 10%				o ug	ار ال	۸۳.۶	ව. දුර	<del>ک</del> 93	3.5€
38-88							o • १६ °०	ولا <sub>.</sub> ت	3.5 ⊈
3ñ-0ñ	0 6 0	۶۳. ع م	३ ८५	ઝ <b>ે</b> ફ	න න	* <b>*</b> * *	3.ε <sub>λ</sub>	68,0	30 Y
31-11	•	•	•				60.0	£3,3	ର ଚଧ
€0-€8	38.8	ል \$ \$	२२. ६	83. E	६५ २	ອ. ~ ~	୭.3 <b>୫</b>	ነ 8 ነ	3 02 E
÷Λ+	•	•				,	ኔ አራ	ň oλ	%0%
कल नेपाल	\$ \$\$ \$\$	၅ မ	42 E	<b>8</b> 30	8 % <b>%</b>	% 3 X	48.3	दर् ६	ያ ሽድ
शहरी (स)		•		ች አለ	<b>ໞ</b> . ყი	n .	<b>₹</b> 28	۾ ۾ 1	१२,३
ग्रामीण (स्र)				3 \$0	دي د د	ሉ o ዓ	ξο <b>ξ</b>	ව. සු	36.0

भोतः दिस्नालिसिस अप्र पपुलेशन स्टाटिस्टिक्स अप्र नेपाल, सन् १६७७: तालिका नं ६,१। (क) १५ वर्षा भन्दा कम उमैको सकृय संख्यालाई १०-१४ को समूहले भाग गरिस्को ।

(ख) २०२८ मा १०-१४ वर्षको संस्या समावेश गरिसको छ।

श्रमशक्तिमा महिलाहरूको सहभागिता दर २००६।११ सालमा ५२,६ प्रतिशत थियो, जुन घटेर २०२८ सालमा ३५,१ प्रतिशत भयो (तालिका नं २८)। तर त्यो दर २०१८ सालमा भने ५६,४ प्रतिशत थियो । यी तथ्यांकहरूमा एक रूपता नहुनुको कारणामा लासगरी २००६।११ वा २०१८ को जनगणानामा अपनाइस्को श्रमशक्तिको परिभाषा भन्दा २०२८ सालको जनगणानामा अपनाइस्को परिभाषा बढी संकिर्ण भस्कोले हो तापनि २०२८ सालको जनगणाना तथ्यांकले पुरुष हरूको सहभागिता दर बढेको तर महिलाहरूको भने तीच रूपले घटेको देसाउंदछ।

माथिको तर्क अनुसार पुरूष हरूको सहमागिता बारेका परिभाषा खुकुलो पारिएको देखिन्छ भने महिलाहरूको सहमागिताको परिभाषा अति कडा बनाइएको भान हुन्छ। परम्परागत आर्थिक गतिविधिको सन्दर्भमा मात्र हेर्दा यसरी महिलाहरूको सहभागिता दरमा हास हुनुको कारण परम्परागत आर्थिक कार्यकलापहरूमा उनिहरूको सहभागिता घटेकोले हुन सक्छ। अन्यत्र गरिएको अध्ययनबाट यो कुरा पनि देखिएको छ कि आधुनिकीकरणको कुममा महिलाहरूले आपनो रोजगारी गुमाएर घरको उत्पादन गर्ने सक्किय सदस्यबाट परिवारको आशामुखि हुन पुग्दछन् (वोसेरप, सन् १६७०: १६७)। यस सन्दर्भमा आइरेन टिंकरले यसरी लेखेका छन् (सन् १६७६: २२),

प्राय: सबै देशहरूमा र सबै तहमा महिलाहरूले पुरूषहरूको तुलनामा आफ्नो आधार गुमाएका हन्, विकासले पनि पुरूष र महिलाहरूको बीचको आर्थिक असमानता बढाएर महिलाहरूको जीवनस्तर सुधान सकेन बल्की उनिहरूको लागि प्रतिकूल प्रभाव पारेको छ।

जनसंख्या विषयका अर्का विशेषां ज्ञको विचार (डुराण्ड, सन् १६७५: १२३-४६) यस पूकार छः:

विभिन्न श्रेणी र स्तरका महिलाहल्को औषत गतिविधि दर आर्थिक विकासको तुलनामा 😈 आकारको बन्द छ जस अनुसार देशको आर्थिक विकासको शुरू अवस्थामा माहलाहरूको सहनागीता कम हुन्छ र विकासको पछिल्लो चरणमा फेरि बढ्न थाल्दक ।

यूरोपिय सहयोग तथा विकास संगठन (ओइ सि हि , डालिंग, सन् १६७५) र सिंही (सन् १६६८) ले गरेका अध्ययनहरूले पनि त्यस्त प्रकारको स्थिति देखाउंदछन्।

विकाशोन्मुस र विकसित देशहरूको उपरोक्त सामान्य प्रवृत्तिलाई समेत विचार गरी हेर्दा आर्थिक गतिविधि दर २००६।११ को तुलनामा २०२८ सालमा असामान्य रूपले घटेको छ । यस्तो बढी दरले घट्न गरको कारणाहरूमा साना पारिवारिक उद्योगहरूको संख्या घट्नु, परम्परागत घरेलु र ग्रामीणा उद्योगको लोप हुँदै जानु आदि हुन सक्छ । यी व्या- ख्याहरूको सकनका लागि यस सम्बन्धी विस्तृत अनुसन्धानको आवश्यकता देखिन्छ ।



नयाँ सडकहरू खुलेर यातायातको सुविधाले अप्रत्यक्ष फाइदा भएतापिन यसबाट यी महिलाहरूको भारी बोक्ने पेशामा प्रतिकूल प्रभाव पार्दछ।

फोटोः डेविड ससून,

नेपाली महिलाहरूको आर्थिक गतिविधि दर पुरूषाहरूको तुलनामा कम नर तापनि अन्य विकाशोन्मुस देशहरूको दांजोमा भने बढी नै ह । नेपाल लगायत स्वैजसो विकाशोन्मुस देशहरूमा बढी अनुपातमा बाल-बालिकाहरूले काम गर्ने र मानिसहरूले अवकाश लिने उमेर पुगेपिक पनि काम गरिरहने सामूहिक लहा एगहरू छन् ।

नेपाल र अरू विकाशोन्मुल देशहरूका महिलाहरूको सहमागिता दर बीच उत्यधिक अन्तर छ (तालिका नं. २६)। यसको कारणा निम्न मध्ये कुनै या सबै हुन सक्छन्:

- (१) नेपालके अपनास्को गतिविधिको परिभाषा अरू देशहरूले अपनास्को भन्दा बढी उदार भस्को ।
- (२) नेपाली अर्थ व्यवस्था तुलनात्मक दृष्टिले निक्कै पिक्विडिस्को र पहाडी तथा हिमाली चोत्रको कठोर अवस्थाले गर्दी आफ्नो परिवारको विविका थान्नका लागि पनि घरका सबै सदस्यले अत्यधिक परिश्रम गर्नु पर्देक् पुरूषाहरू नगदी आम्दानीका लागि अन्यत्र जान्कन् भने महिलाले घरको कृषि व्यवसाय चलाउँदकन् । पहाडी महिलाहरूको बढी आर्थिक गर्वतिविधि दरले यस कुराको पुष्टि गर्देक् (तालिका नं ३०) । २०२८ सालमा महिलाहरूको गतिविधि दर पहाडी चीत्रमा ३६ देखि ५८ प्रतिशत सम्म क नने तराईमा सो दर ६ देखि २२ प्रतिशत सम्म क
- (३) तराईका महिला भन्दा पहाडीया महिलाहरू निर्धक र स्वतन्त्र रूपले कार्यरत हुन्छन् । जनगणाना सम्बन्धी तथ्यांकको उत्तरदाता सायद तराई दोत्रमा धेरैजसो पुरूषाहरू र पहाडमा धेरैजसो महिलाहरू भएको । महिलाहरूलाई घरको बार दिवार भित्रे सी मित राज्ने तथा आपनो स्वास्तिले अन्यत्र काम गरेमा बेहजति सम्भने जस्ता परम्परागत विचारधाराबाट ग्रस्त तराई दोत्रका पुरूषाहरू घरको आधिक गतिविधिमा महिलाहरूको सहभागिता बारेका गलत तथ्यांकहरू दिस्को हुन सक्छ । महिलाहरू सम्बन्धी कट्टर हिन्दु रूढीवादी विचारधाराबाट तराईका मन्दा पहाडका पुरूषा र महिलाहरू कम मात्रामा प्रभावत छन् । यसी हुनुको कारण पहाडी घरन हरूमा धेरैजसो पुरूषाहरू अनुपास्थित हुने हुनाले होला । यसि पहाडी महिलाको गतिविधि दर बढाउनमा पुई कुराले स्थाउ पुन्याउँदछ: योहलो, कृषि व्यवसायमा उनिहरूको सहयागिता र दोछो, उनिहरूले बहन गर्नु पर्ने घरमूलिको उत्तरदायित्व । पुरूषाहरूको अनुपास्थातना महिलाहरूले गरेको काम प्रष्ट देख्न सक्ति अनिहरूको पुरूषाहरू हुँदा उनिहरूको काम अदृश्य हुन्छ।

हुन त नेपालको जनगणनामा नाहलाहरूको गाँदिनिधि दर तुलनाहनह रूपले बढी देखिनक तापनि उल्लेखित दर महिलाहरूको बास्तिविक आर्थिक गणिताव दर ननदा अके कन मैं के । अनार्थिक गतिपिधिको परिनाचा स्पष्ट हैन । तथ्यांक लिसको पिनिले अध्यक्तो स्कार्पिताल होचे मं महीना सम्म कान गरेको व्याक्तिलाई भाज आएको पैशाको बारेना सो। नस्को थियो । २०२म सालको वनगणाना पिरपर्शन (Census Manual)

तारिका नै २६ आप्रीक गतिविधि दाहरू (प्रतिशतमा)

		पुरूष ।			महिला		भ अ
मूज	जनगण पन व् <b>र</b> ि	कुल पुरूष सैस्याकी	१५ वर्ष्टी र सी भन्दा माधिको संख्याको	कुल महिला मृख्याकी	१५ वर्ष र सी भन्दा माथिको संस्थाको	<b>€</b>	१५ वर्ष र सौ भन्दा माथिको संख्याको
नेपाल	सन् १६६१ सन् १६७१	0 3K	∞ n ∞ n	7 9 8 8 8 8 8 8 8 8 8 8 8 8 8 8 8 8 8 8	సం గా బిసం న గా	ሀ o	6 £ . 8
बंगलादेश	सन् १६६१	प्रह् २	0.83	80°E	۵° تا	m >00	۶° ۵۶
भारत	क्षत्र १६७०	ሽ e A	ሽ ሽጋ	88°E	್ಥಿ ಬ	3.7. E	38° 58' 78'
फि लिपिन्स	सन् १६७०	8É.0	<b>೯</b> ಇ	र , ३	or >0 m	43. E	አ <b>.</b> አአ
भीक्री	सन् १६६३	νε. Γ	0.53	۶° ۶° ۶°	ň * & &	9.68	۵° ۵۳
वेकोस्लोमा किया	सन् १६७०	K. E.Y.	3.50	er & & & & & & & & & & & & & & & & & & &	8° 30' 75'	ク い。	or (my
स्वीडैन	सन् १६७०	9°87	ξε. <b>γ</b>	3.35	# or	m c>	A. 20. 70.
संयुक्त अपिराज्य	सन् १६६६	ς <del>φ</del> ο	ជ. ជ	3° C.	3.88	*. Se	7.75

भोत: दि स्नालिसिस अफ पनुकेशन स्टाटिस्टिनस अफ नेपाल, सन् १६७७: तालिका नं ६,२।

त्तालिका नं ३०

१० वर्ष र माथि उमेरका जनसंख्याको जिकास चीत्र अनुसारको गतिविधि दरहरू

### (प्रतिशतमा)

			ते तेक ब				p.	महिला					<b>4</b> €		
	पूषिदाँ	मजिंद <b>े</b>	प् <sub>रिव</sub> द्	सूप विद्	E-3	पूरिक्दो	मावद <b>े</b>	प विद्य	पूरिदा मितिदा प्रितिको सूपविदा कुल पूरिको मिविदी पविदा सूपविदा कुल पूरिको पविदा मिविदा सूपविदा दुव	<del>ارة</del> 10	पूरिवदी	प विद <b>े</b>	म्बिद् <b>ने</b>	मूप विद <b>े</b>	ტი ტი
पहाडी सौत्र	Z & 33	5.5 J	©E .₩	3 . 87	9. 23	35.8	∌ 7. ¥.	۶. ۳. %	टर्ड टट्ड अट्ड टर्ड डि. १ प्रमुख्य प्रमुख्य प्रमुख्य प्रमुख्य प्रमुख्य प्रमुख्य प्रमुख्य प्रमुख्य	88.0	48.8	0.50	لإد ه	हैं है	ξΨ, ξ
तराई दीअ	E. E.	٦ ج م	ეი ეი ს	प्र. ह	n ∞ m.	ره څې د	માં માં	8 रेर	ा व दि, व दश, थ दथ, ६ दि, ६ दि, ६ ति, १ ११, १ १४, १ ४१, ७ ४१, ७ ४७, ७ ४४, ६ ४०, ६	20 m² ≈	⊚ ১৸	ର <b>୍ଚ</b>	٦. ٨٨. د	43.E	٦. ٥٠
िमत्री मदेश	D. 37	ĭ <b>*</b> ⊔	ı	7. OD	න ස්ධ	3€ 4	7° 3°	ì	हिं छ दत्र में ते हैं में देह में ने हैं में हैं है हैं है है हैं है हैं है हैं हैं	m >0 m	<b>8</b> 8 5	o• ⊒ħ	I	क स्व	ξο ξ
काउमाड <b>े</b> उपत्यका	ı	3.00	30. 09. 1	1	ა. იე	# # # # # # # # # # # # # # # # # # #	4.45	ŧ	1	٠ ٢ ٢	1 1 50% T E E E E E E E E E E E E E E E E E E	್ದ ನಿನಿ	1	٦. ويو. تـ	ນ. ຄະ
कुछ नेप⊤ङ	इ. ६	20 U	3.30	30 Ul	ر ر ر	३ = ३	३ = ४	১ ০১	टर्ट तथ, १ ७६.६ ट४, ४ टर्ट २ २ ६ २ ५ ५ ५ ३ १ ५ ५ १ ५ १ ५ ६ ६ १ ६.१ ४६.३	के तह	ነ 3 አ	୦ ଚନ	६४ त	ورو درو	48.3

अति: राष्ट्रिय अनगणना, २०२८ बाट बनाइएको । पूषिदो -- पूर्वन्निल विकास दोत्र मविदी -- मध्यमान्वल विकास दीत्र

पनिदा -- पश्चिमान्बल विभास दीत्र

सूपविद्ये -- सुदुर पश्चिमान्चल विकास दोअ


उपलब्ध कैन, तापनि व्यक्तिगत सम्पर्क राज्दा तथ्यांक लिने अधिकारी हरूले २०१८ र २०२८ को जनगणना परिभाषा र वर्गिकरण उही ने थियो मन्ने कुरा पुष्टि गरे। २०१८ सालको जनगणना पुस्तिकामा (तथ्यांक विभाग, २०१८) आर्थिक गतिविधि अन्तर्गत कृषि, व्यापार, उथोग (सिलाई बुनाई, तेल पेलानी र घरेलु मांडा कुंडाको उत्पादन), सेवा (शिनाणा, नरीया र नगद अर्थात् अस्तुमा ज्याला, तलब वा मुनाफ्ना आर्थन गर्ने) कार्यलाई समावेश गरिस्को छ। आर्थिक दृष्टिले सकृय समूहमा तथ्यांक लिस्को मिरत नन्दा आघको वर्षमा ७-८ महीना काम गरेका, वाहे ती व्रत्यना रूपले आम्दानी नगउने काम गरेका सदस्य किन नहुन,सेकलाई समावेश गरिम् पर्ने कुरा उल्लेख छ। तथ्यांक निर्देशका अनुसार कानको व्यस्त वेलामा लेखबारीमा वर्षनिरिमा ४ महीना काम गर्ने र सांका- विवास अन्य पेशा सर्नेलाई भहतारी नन्ने वर्गिकरणमा समावेश गरिस्को छ।

परायसी कामलाई आर्थिक गतिविधि नित्र समावेश नगर्ने कुरा उक्त पुस्तिकामा
उल्लेख छ । तर घरायसी कार्यको परिभाषा भने कहीं दिहरूको छैन । अल्किति भर पनि
आम्दानी गर्ने व्यक्तिहरू आर्थिक दृष्टिले स्कृय जनशक्तिको वर्गिकरण भित्र स्वतः पर्ने
संगावना बढी थियो भने प्रत्यदा रूपबाट आम्दानी नगर्ने व्यक्तिहरू यस वर्गिकरण भित्र
नपर्ने संगावना बढी थियो । महिलाहरू नकृय जनशक्ति भित्र नपर्ने संगावना बढी थियो
किनभने उनिहरू घरायसी काममा व्यस्त रहन्थे र घरायसी कामलाई आर्थिक गतिविधि
भित्र गणाना गरिस्को थिसन । स्कृय महिलाको ७ १६ प्रतिशतले नात्र आफूलाई पारिवारिक
पेशामा सहायक निर्वाबनारको र ५७ १ प्रतिशत महिलाले आफूलाई निस्कृय भनी दावी
गरेको तथ्यले उपरोक्त कुराको पुष्टी गर्देख (तालिका नं ३१)। बाली काटी संक्षिकिको
सत-बारीमा वा घरको हाताभित्र गरिने कामलाई सामान्यतया कृष्टि कार्यमा समावेश
गरिस्को छ । त्यसपछिको साधान्म सफा गर्ने देखि पकाउने सम्मको कामलाई घरायसी
कार्यको वर्गिकरणमा पारिस्को छ । अरूको लागि धान कुट्ने वा कुट्नका लागि चामल
कारसानामा लग्ने कामलाई आर्थिक गतिविधि मान्ने तर आफ्नै घरमा परिवारको लागि
त्यही काम गर्दी घरायसी कार्यको वर्गिकरणमा राहने कुरा न्यायोचित देखिता !

त्यस्तै गरी जनगणाना निर्देशिकालेघरायसी उपयोगका लागि गरिने जपहा उत्पादन र ढकी आदि बुनाई कार्य आर्थिक कार्यकलाप अन्तर्गत पर्छन् - पर्देनन् केही उल्लेख गरेको छैन। वर्षमा चार महीना मन्दा बढी समय कृषि कार्य गर्नेलाई सकृय जनसंख्यामा राखिस्को छ जब कि पाल्तु जनावरहरूको हेरविचार गर्नेलाई मेन समावेश गरिस्को छैन । घरको हाता नित्र तरकारी लगाउने कार्य पनि जनगणानामा अपनाइस्को आर्थिक गतिविधिको परि-


निवहिक अर्थतन्त्रमा (subsistence economy), बहुसंख्यक जनताको मुख्य आर्थिक गतिविधि नै घरायसी समत (use value) का बस्तु उत्पादन गर्नु हो । सकृय जनशक्तिमा

र कुनै पनि बस्तुको दुइवटा प्रयोजन हुन्छः त्रियत प्रयोजन र विक्री प्रयोजन । विक्री प्रयोजन हे घरायसी खपतको लागि उत्पादन गर्नै बस्तु र विक्री प्रयोजन लेबनारमा विक्री गर्नेको लागि उत्पादन गर्नै बस्तु जनाउंछ ।



यी दुइ महिलाहरूले साझेदारीमा संचालन गरेको घट्टबाट महशूल लिने गरी अरूको अन्न पिन्दैछन्। यस्तो कार्यलाई आर्थिक गतिविधिअन्तर्गत समावेश गरिन्छ।

फोटो : जया राय



### तालिका नं ३९ १० वर्ष र माथि उमेरका आर्थिक दृष्टिले सक्रीय महिला र <u>घरथन्दा गर्नै महिलाहरू</u> (प्रतिशतमा)

			f	कास दीत्र		
पौत्र	विर्गिकरण⊤	पूर्वान्चल	मध्य- मान्बल	प <b>रिच-</b> मान्चल	सुदुर प <b>रि</b> च- मान्चल	<b>कु</b> ल
पहाडी	आर्थिक दृष्टिले सऋीय घरधन्दा गर्नै	₹ <b>€.₹</b> ५३.२	५५.६ ३८.३	33°A Ā⊏`8	४ <b>१</b> .२ ४१.२	88°5
त <b>राई</b>	आर्थिक दृष्टिले सऋीय घरधन्दा गर्ने	१६ E ७४ ३	ξ.ξ. ΕΥ.Ε	२२.४ ६६.१	<b>૧</b> ૫	63°8 63°8
भित्री मदेश	आर्थिक दृष्टिले सक्रीय घरधन्दा गर्ने	४३ °० इट. ५	<b>ર</b> પ્ દં <b>ર</b> પ્	<u>-</u>	<i>А</i> 6 °0	₹8°\$
काठमाड <b>ीं</b> उपत्यका	आर्थिक दृष्टिले सक्रीय घरध=दा गर्ने	-	२३,३ ६० <b>.१</b>	-		२३,३ ६०,१
कुल नेपाल	आर्थिक दृष्टिले सक्रीय घरध-दा गर्ने	२⊏ . ६ ६३ . <b>१</b>	₹ <b>८</b> € €३.0	५० २ ४१ ६	४७. प्र ३६.⊏	३५.१

भौत: राष्ट्रिय जनगणाना, २०२८: तालिका नं. २६ र ३९ ।

आफ्नै घरमा आफ्नो परिवारको खपतको लागि गरिने कटने, पिन्ने, निफन्ने जस्ता खाद्य प्रशोधन कार्य आर्थिक गतिविधिअन्तर्गत समावेश नगरिन् आश्चर्य छ। फोटो : डेविड ससन घरायसी सपतका बस्तु उत्पादन गर्ने व्यक्तिहरू समावेश ननस्को श्रमशक्ति सम्बन्धी तथ्यांकले योजना तर्जुमा कार्यमा सघाउ पु-याउँदैन । आधुनिक औषोगिक अर्थव्यवस्थामा, घरायसी सपतका बस्तुको उत्पादनबाट आर्थिक आवश्यकताको सानो माग मात्र प्रत्यत्ता रूपले पूर्ति गरिस्को हुन्छ । नेपालमा भने अर्थतन्त्रको करिव ४० प्रतिशत माग अभैन मौद्री-क्रण (monetized) मस्को कैन र यस ४० प्रतिशतको अधिकांश उत्पादन बजारका लागि नमै घरको उपयोगका लागि हुन्छ । यी अवस्थाहरूमा, घरायसी प्रयोगका बस्तु उत्पादन गर्ने काममा व्यस्त रहेका जनसंख्यालाई सक्य श्रमशक्तिमा समावेश नगरिनु अति नै घोसापूर्ण हुन्छ।

विक्रीको लागि उत्पादन गरिने बस्तुको आधारमा आर्थिक गतिविधि नाप्ने प्रवलन ती अर्थ व्यवस्थाहरूको लागि उपयुक्त हुन्छ, जहां जिनीका निर्वाहको लागि गरिने उत्पादनको अंश कम हुन्छ। नेपालको धेरै भागमा परिवार नै एउटा उत्पादन हकाई हो, जुन कुरा विकसित देश संग मेल सादेन। घरायशी प्रयोगका लागि दाउरा सोजने, घरका मानिसलाई सुवाउन पल्लपूल र बनपैदावार सोजने, उन, कपास र पाटको कपडा बुन्ने, डोरी, कोला र अन्य धेरै मालहरू आपनै घरका सदस्यहरूको आवश्यकता पूरा गर्नका लागि बनाइन्छन्। यस्ता घरमै तयार गरिने बस्तुहरूलाई गणाना नगर्ने हो भने नेपाली अर्थतन्त्रको महत्वपूर्ण भाग आर्थिक व्यवस्था बाहिर पर्दछ।

विश्वकै अन्वेष णाकर्ताहरूको ध्यान हाल यस विषय तर्फ आकर्णण भएको छ । कम आग्नानी भएका देशहरूमा कै-कस्ता ैबजार गितिविधिहरूलाई घर-परिवारको आन्तरिक गतिविधि अन्तर्गत समावेश गर्ने भन्ने बारे प्रश्नहरू गरिस्का छन् (दे, सन् १६७७)। जटिल रूपका कृयाकलापहरू पनि घर-परिवारमे परम्परागत किसिमबाट संवालन गरिनुको कारणा के हुन सक्दछ ? कै-कस्ता कृयाकलापहरू किन घरमा संवालन नमई बाहिर संवालित छन् ? आधुनिकीकरणाको विधिलाई सिह दिशातर्फ लगाउन के-कस्ता कृयाकलापहरू किन र कसरी घरको परिधि भन्दा बाहिर संवालित छन् भन्ने तथ्य जाननु महत्वपूर्ण छ ।

वौसेरप (सन् १६७०: १६१) ले बातुल्याण्डमा अफ्रिकी महिलाले गरेको योगदान बारे कलफल गरेका कन् र त्यहां निर्वाहक अर्थ व्यवस्थाको ५५ प्रतिशत आय उकत देशको राष्ट्रिय आयको गणानामा समावेश नास्को कुरा बतास्का कन् । किनमने यो ५५ प्रतिशत आम्दानी गर्ने कामहरू आर्थिक गतिविधिको परिनाषा भित्र पर्देनन् । प्राय: या सबै क्याकलापहरू महिलाहरूले ने पूरा गर्दकन् ।

नेपालको घेरै भागहरूमा माल र श्रमको सट्टा-पट्टा गरी निर्वाह गर्ने चलन अफ्रिकाको बातुल्याण्डमा जिल्कै महत्वपूर्ण क । विस्तृत अध्ययन नगरे सम्म यस बारे यकिनका साथ मन्न सक्तिन, तापनि नेपालको आर्थिक विकासमा सासगरी ग्रामीणा महिलाहरूले कुन हद सम्म योगदान गरेका कुन् भन्ने कुराहरू केलाउने प्रयास गरिस्को क ।

िलंग अनुसारको श्रम विभाजन सम्बन्धी अध्ययन प्रतिवैदन र उत्पादन सर्व सम्बन्धी तथ्यांकहरूको आधारमा महिलाहरूको गतिविधि दर अप्रत्यचा रूपले पत्ता लगाई यी



राष्ट्रिय उत्पादनको माध्यम (approach) अनुसार कुनै पनि कामलाई आर्थिक तथ्यांकमा समावेश गरिदैन जबसम्म ती कामहरू बजारमा उन्नदैनन्।

फोटो : डेविड ससून

दरहरूलाई जनगणाना प्रतिवैदनमा उत्लेखित गतिविधि दर संग तुलना गर्ने सिकिन्छ । तुलना गरेर हेर्दा परिवारको निविह्विका लागि महिलाहरूको योगदान तथ्यांकले देखाएको भन्दा धेरै बढी देखिन्छ । सामुदायिक क्रियाकलापहरूको बनौट सम्बन्धी अध्ययन र जन-गणाना तथ्यांकले आर्थिक गतिविधि दर सम्बन्धमा एक अकको विपरित अवस्था देखाउंदछन।

घर धर्म र जातीय उत्पित्तिं मानिसहरू मिलेर नेपाली जनसंख्या बनेको छ। तसर्थ विभिन्न समूदायहरू अनुसार र देशको विभिन्न भाग अनुसार काम गर्ने परिपाटी फरक। फरक छ। तराई दोत्रका मानिसहरूको मन्दा पहाड र हिमाली दोत्रका तिब्बती-वर्मन भाषा बोल्ने समूहको काम गर्ने परिपाटीका बारेमा धेरै विवरणहरू प्राप्त छन्। तराईमा भन्दा पहाड र हिमाली दोत्रमा महिलाहरूको गतिविधि दर बढी छ तापनि जनगणाना तथ्यांकले पुरूषहरूको तुलनामा पहाडी र हिमाली दोत्रका महिलाहरूको कृषण तर्फको योगदान कम देसारको छ।

पश्चिमी नेपालको मध्य पहाडी दोत्र अथित् काश्की जिल्लाको बाटुले चउर गाउंमा गरिस्को अध्ययनमा आधारित म्रोस्डर्सको लेख (सन् १६७८) ले श्रमको विभाजन बारे बडो रोचक तथ्य प्रस्तुत गरेको छ। उकत लेखले नेपालमा जोत्ने काम पुरुषाहरूले गरे तापिन अन्य कृषि कार्यहरू पुरुषाहरूले भन्दा महिलाले बढी गर्दछन् भन्ने निष्कर्श निकालेको छ, जविक २०२८ को जनगणनाले कास्की जिल्लामा १० वर्ष र सो भन्दा माधिका महिलाहरू मध्ये ४६.३ प्रतिशत मात्र आधिक दृष्टिले सकृय देखाउँद छ भने सोही उमेरका पुरुषाहरू मध्ये ७०.६ प्रतिशत आधिक दृष्टिले सकृय देखाउँद छ (तालिका ३४)।

म्रोस्डर्सका अनुसार, बाटुले चउर गाउंमा कुनै जिमन्दार कैनन्, किनमने गाउँलेहरू सबैले स्वयं शारी रिक रूपमै कृषि कार्य गर्देकन् । गाउंमा बहुसंख्यक निवासी हरू माथिलो हिन्दू जातिका (बाहुन र दोन्नी) कृन् । कूल घर-परिवार संख्या मध्ये १७ प्रतिशत जग्गाविहिन कृन् र ३७ प्रतिशत गरीव परिवार कृन् जस्ले आफ्नो जग्गाबाट मस्को उत्पादनले सान नपुगेर ज्यालादारीमा समेत काम गर्देकन् । म्रोस्डर्सको लेखबाट उद्भूत तालिका ३२ र ३३ ले महिलाहरू कृषि काममा बढी संलग्न मस्को देखाउँदक ।

आउंदा पृष्ठहरूमा प्रस्तुत गरिस्का तालिकाहरू र उद्भूत गरिस्का मन्तव्यहरू अनुसार मगर र गुरूंग जातिहरूका महिलाहरूले पुरुष हरू सरह ने घर-परिवारको निर्वाह गर्ने काममा लाग्दकन् । जनगणाना तथ्यांकले बढी मगर बस्ती भरका तनहुं र पाल्पा जिल्लामा काम गर्ने महिलाहरूको प्रतिशत बढी देसारको छ तापनि यी तथ्यांकहरू पुरुषको तुलनामा अमेन कम देखानकन् । गुरूंग र सेपा बस्ती भरको मनांग जिल्लामा महिलाहरूको आर्थिक गतिविधि दर ४५,३ प्रतिशत छ जविक पुरुष हरूको ७४ प्रतिशत छ । यी समुदायहरूको विस्तृत अध्ययनहरूवाट उद्भूत गरिस्का निम्न भागहरूले (passages) आपसी विरोधाभाषा-का विवरणहरू प्रस्तुत गरेका छन्।

तालिका नं ३२ लिंग अनुसार कृषि कार्यकी बांडफगांट (मध्य पहाडका बाहुन र दौत्री समुदायमा)

		प्राय:सँघे पुरूष हरूले मात्र गर्ने काम	सामान्यत पुरूष ले गर्नेका	या कुनै पनि लिंगलै म गर्नै काम	सामान्यतया महिलाले गर्ने काम	प्राय:सँवै महिलाले मात्र गर्ने काम
<b>१</b>	ज <u>ौ</u> त्ने	х			<u> </u>	
7	सायान्न बालिको बीउ हर्ने	Х				
3	विरूवा औसान	Х				
δ	आली लाउने र कुलीको व्यवस्था मिलाउने	х				
Ą	डोरी (दाम्लो) बाट्ने	Х				
Ę	सायान्न बाली चुट्नै,ठटाउनै	Х				
O	डल्ला फोर्ने			Х		┦
<u></u>	बाख्रा पाटन			Х		1
3	कुखुरा पार्ले			Х		<u> </u>
१०	धान काट्ने र बटुल्ने			Х		
११	धान बोक्ने			Х		<u> </u>
१२	तरकारी लगाउनै				Х	
१३	मकै नंघाउने				X	<del>                                     </del>
१४	बीउ रोप्ने (मकैको)					X
8 7	कोदो र धान रोप्ने					
१६	गोड्ने					X
१७	मल बोक्ने					X
१८	मल हाल्ने					X
38	कोदो ठटाउने					X
70	मकै नांच्ने र बटुल्ने					X
२१	कोदो (टिपेको) र नाचिको पक्तै बोक्ने					Х

श्रोत: म्रोस्डर र म्रोस्डर, सन् १६७८।

तालिका नं ३३ लिंग अनुसार घरायसी कामको बांडफांट (मध्य पहाडका बाहुन र दौत्री समुदायमा)

		प्राय: संधे पुरूष हरूले मात्र गर्ने काम	सामान्यतया पुरूष है गर्ने काम	कुनै पनि लिंगले गर्ने काम	सामान्यतया महिलाले गर्ने काम	प्राय:संधे महिलाले मात्र गर्ने काम
٩[	दै निक का भहरू घर र आगंगन सफ़्ता गर्ने					χ
२	घर लिप्ने					Х
3	पानी ल्याउने					Х
8	सायान्न कुट्ने र दल्ने					Х
ч.	भात पकाउने					Х
έ	मांडा-कुंडा मा <b>मने</b>					Х
છ	गाइदस्तुलाई सुवाउन		Х			
	गाई-मैंसी दुहुने		Х			
3	केटाकेटीको स्याहार, सम्भार गर्ने	_			X	
	मौसम अनुसारको कामहरू					
<b>ξ</b> 0	घर बनाउने	х				
११	घर काउने	Х				
१२	गाईबस्तुको गौठ बनाउने	Х				
	बार लगाउने	Х				
१४	बांस काट्ने		χ			<u> </u>
	डोको मान्द्रो बुन्ने			Х		
	नाजने दाउरा काट्ने				X	
१७	घरस्थिति माटी बोअने					Х
ξ	घर रसंगानी					, X
१६	इनता दाउता काट्न वा <b>ने</b>			1		X

श्रोत: मुरेस्डर र मोस्डर, सन् १६७८ ।

तालिका नं. ३४

<u>कानिस्का जिल्लाहरूको भाषा समूह</u> र गतिविधि दरहरू

(१० वर्ष र माथिको जनसंख्यामा)

जिल्ला		मुख्य	प जनसंख्या	समूह	कुल	गतिविधि	दर प्रतिशतमा
19601			(हजारमा	)		पुरूष	महिला
ताप्लेजुंग	नेपाली <b>३</b> ६	गुरूंग र राई ३७	सेपरि तामांग ७	अ <b>≔</b> य ५	αĄ	⊆8 <sup>°</sup> Æ	ĄĘ́.⊏
पां <del>च</del> थर	नैपाली ६५	लि <b>म्बू</b> ६७	तामांग ⊏	अन्य ६	१४६	₹. ¥. €	45°@
सोलोखुम्बू	नेपाली ५३	राई २६	सेप <b>ि</b> १८	अन्य =	<b>\$</b> 0 Å	۶ عو	<b>४३</b> १
मनांग	गुरूंग ४	सेप <b>ि</b> १	-	अन्य २	ø	૭૪.૧	8.4 3
लमजुंग	नेपाली ६६	गु <b>र्हंग</b> ३७	तामाग पू	अन्य <b>२</b>	<b>१</b> ४०	3. ¥0	<i>گ</i> خ ً ت
तन <b>हं</b>	नेपाली १०४	मग र <b>२</b> ६	गु <i>रूं</i> ग १३	अन्य <b>१</b> २	<b>6</b> Ã፫	E0.9	पृद्धः ई
का स्की	नेपाली ११८	गु <i>रूं</i> ग २६	नेवार ४	अन्त्य ४	१५२	٥٥ <sub>.</sub> ٤	85.3
पाल्पा	नेपाली १३४	मग र ६६	नेवार ७	अन्य २	२१२	1909 E	<b>ڏ</b> ٥.٥
कैलाला	थारू <b>१</b> ०४	नेपाली २३		अन्य <b>२</b>	१२६	בבּיַע	२३.५

श्रीत: राष्ट्रिय जनगणाना, २०२८, ३(१): तालिका नं १६।

पोसरा निगवै बस्ने मगरहरूको बारेमा अध्ययन गर्नु भरका जोहन टी हिटचकका अनुसार अन्नपूर्णाको दत्तिणि भेग (पाल्पा र तनहुं) मा लिंग अनुसार कामको विभाजन गरिसको हैन (हिटचक, सन् १६६६: ४५) । उहाँले यसरी उल्लेख गर्नु भरको हः:

जोत्ने जस्ता केही कामहरू पुरूष हरूले मात्र गर्दक्रम् । तर अन्य धेरै कामहरू पुरूष र महिला दुवैथरी मिलेर गर्दक्रम् । माका मार्ने काम लोग्ने-स्वास्नी दुवैले गर्दक्रम् । हुन त स्वास्नीमान्केले ने धेरैजसो दिकीमा थान कुट्ने काम गर्दक्रम् तर पनि कहिले-कहिं लोग्नेमान्केले कुट्ने र स्वास्नीमानिसले ओखल अगाडि बसेर थानको यान लगाउने र हुटेको थानको भूस निफन्ने काम गरेको देखिन्छ । कोरी नमस्का लोग्नेमान्केहरूले स्वास्नी नकुने भरको समयमा भात पकाउने गर्दक्रम् र यसरी पकाउने कार्य स्वास्नीमान्केको लगि कुट्यास्को भर तापनि लोग्नेमानिसले समेत सिकेका हुन्छम् । लोग्नेमानिसहरू डफ्फा मिलेर नजिकको शहरमा किन-बेचका लगि जाँदा आफ्नो साथमा सानेकुरा लिएर जान्छन् अनि आफ्ने पकाउंक्रम् ।

म्याकफ रलेन (सन् १६७६) ले तिब्बती-वर्मन समूहका गुलंगहरू बारेको आफ्नो अध्ययन प्रतिवेदनमा श्रम विभाजन बारे निकै घतलाग्दा तथ्यहरू दिनु भएको छ। तालिका नं ३५ मा उहाँले श्रम विभाजन सम्बन्धी दुई गुलंग परिवारबाट संगादनु भएका तथ्यांकहरू प्रस्तुत गरिएका छन्, ती मध्ये एउटा परिवार अति गरीव र अर्को परिवार मध्यम् आम्दानी समूहको थियो । म्याक फरलेनको परिभाषा अनुसार ैसेती कार्ये अन्तर्गत बाली उत्पादनका लागि प्रत्यन्त काम गर्ने मात्र नमई सायान्न पिस्ने जस्ता कार्य पनि समावेश छ। अन्य कार्ये अन्तर्गत घरायसी काम, गाइबस्तुको हेरविचार आदि पर्देक मने अन्य गतिविधि अन्तर्गत पोसरा जानु, आराम गर्नु, पूजाआजा गर्नु, आदि पर्देकन् ।

सेती र अन्य कार्य दुवैलाई जोडी हेर्दा गुलंग समुदायका महिलाहरूले पुरुष हरूको तुलनामा बढी समय काममा वितासको देखिन्छ (तालिका नं. ३५) । दुवै परिवारमा पुरूष र महिलाले सेती कार्यमा लगासको समय बराबरै छ, तसर्थ यदि पुरूष हरूलाई आर्थिक दृष्टिले सकृय मान्ने हो भने मोहलालाई पनि सकृय मान्नु पर्दछ ।

नेपालका गुलंगहरूको बारेमा गरिस्को अर्को अध्ययन (सन्होर्स, सन् १६७६) है पनि गुलंगसी निहरू बेती र घरायसी काममा अति व्यस्त हुन्कन् नन्ने म्याकफ रहेनको निश्कर्णलाई पुष्टि गर्दक्व । सन्होर्सले बुढी गुलंगसी नीको दैनिक कामको विस्तृत विवरणा दिसर हेवेको अंश यहां उद्भृत गर्नु प्रासंगिक हुनेक्क ।

विहान ५ या ५:३० बजे जब आमा वा घरको जैठी स्वास्नीमान्केले उठेर विहानको बाना तयार गर्ने आगो फुन्न थाल्किन् त्यस्वेला देखि औषात दिन शुरू हुन्कन् । परिवारको आम्दानीले पुग्ने मस्मा उनले तातो चीया तैयार पार्किन ...... आमाले खाना तयार गर्किन ..... चामल र दाल पखालेर पकाउंकिन्, मसला पिस्किन् र तरकारी सफा गरेर पकाउंकिन् । यदि कुनै दिन परिवारमा नोकर वा ज्यालामा कान गर्ने बेताला भर उनलाई पनि खुवाउनु पर्देक । यस्तो दिनमा

तालिका नं ३५ दुई गुल्ग परिवारमा गरिने कामहरू सन् १६६६<sup>†</sup> (६ घण्टाकी काम गर्ने दिनमा)

		4	परिवार नं १			परिख	परिवार न	٠
		५ अप्रिल -३ जुलाई	मुलाई (१४-६	(१४-२६ मई बाहेक)				
	भूर	क्षेतजारी को काम	अन्य काम	अन्य गतिविधि	अमेर 	सतबारीको काम	अन्य क्राम	अन्य गतिविधि
बाबा	7 X	7.5°	<i>⊅</i> ′ <b>∀</b>	9 😽	37	ξų	9 <b>.</b> ř	६५
31747	8E	<b>ځ</b> %	55	٤٤	25	हैं है	દર	53
क्रीरो	25	>° >°	>s ≈	38	8	್ದಿ ಜ	ሕጸ	83
<b>₩</b>	<b>بو</b> در	35	20 00	200	2	६०३	ξE	63
<b>#</b>	>o ≪	m	ųс	٠٩ ۾		1	l	-
動代	w	0	२६	3 ň	<i>&gt;</i>	63	६८३	øĘ
भीरी	9	0	0	99	2	स्उटा सानौ बन्बा		स्वभावभो

भोतः म्याक फालेन, सन् ९९७६: तारिका नं ७,९४ र ७,९५।

- अवहोकनको मध्य अविधिमा सिनिकमा गरको ।
- २ धारिमिक शिपरि नाचका छाणि ८ दिन सम्म जान परिको ।
- वर्डा, महीना र तारी समा भरकों छे अनुवाद नगरी जस्ताको तस्तै रासिस्को ।

अरू दिन मन्दा बढी पकाउनु पर्देक ... साना पकाई रहेको बेलामा आमा अथवा अरू कुनै प्रौढ मान्के मेंसी दुहुन जान्क (पृष्ठ ६३-६४)। अति नै बढी काम भरको बेलामा परिवारका केहि सदस्यहरू सेत में सुत्दक्ष्म् । सेतमा राती नबसेका सदस्यहरू पनि विहान देखि सेतमा काम गर्न जान्क्ष्म् र उनिहरूलाई सानेकुरा उहिं सेत में अरू सदस्यले लिएन दिन्क्ष्म् । सेत रोप्ने बेलामा घरका सत्र वर्ष वा सो मन्दा केहि बढी उनेर पुगेका केटीहरू विहान ६:३० बजैन सेतमा गुग्दक्ष्म्। ६ बजे सम्ममा उनिहरूले दिनभरीलाई रोप्न पुग्ने थानको बीउ काढी सकेका हुन्क्म् र लोग्नेमान्केहरूले जोति हिल्याई ठीकक पारेका गरा सेतमा लगातार थान रोपी रहन सक्कम् (पृष्ठ ६४-६४)।

करित ६ बजैतिर घरका केटाकेटीहरूको मदत लिसर विहानको जूठो भांडा र थालहरू माभिक सक्दक्रन्। खेतमा जानु नवर्ने बुढी स्वास्नीमान्केले आगनमा ठूलो गुन्द्री फिजंगरेर थान, मक्नै अथवा कोदो राम्री सुकाउंकिन्। सुकासको जन्म कुलुराहरूबाट जोगाउनका लागि उनले दिनमरी अन्न तर्फ दृष्टि लगाई रहन्कीन्।

मान्सिहरूले उपरोक्त क्रीयाकलापका अतिरिक्त लुगा सिउने र टाल्ने, बुन्ने, बाल-बच्चा हेर्ने अथवा घर लिप्ने जस्ता कार्य पनि गर्दक्रन् (पृष्ठ ६५-६६) । अभैन पनि समय क् र क्रिमेकीको ढीकी साली क् भने उनी दिउंसो सुकारको अन्त कुट्न वा फाल्न जान्किन् । तर यदि सेतमा केही काम गर्नु पर्नेक मने, यो काम पक्लिहाई रासिन्क (पृष्ठ ६६) ।

कठिन कार्य गर्न सक्ने बलिया मानिस भरमा घरको बुढी आहमाई सामान्यतया दिनदिनै सेतमा जांदिनन् । उनले धेरैजसो समय घरायसी काम र केटाकेटीहरूको देखभालमा विताउंकिन् । उनलाई सेतमा नगई नहुने अवस्था परेमा ८ देखि १२ वर्ष सम्मका केटा-केटीलाई २-३ वर्षका बच्चा हेर्ने जिम्मा लगाउंकिन् ।

केहि परिवारहरूमा आमाले घरको वरिषरि हुने जहानका लागि दिनको साजा (अर्नि) तयार पार्किन् .... । सांफको साना तयार पार्ने काम ५:३० बजे वा ६:०० बजे शुरू हुन्क (पृष्ठ ६६-६७) ।

बेलुकीको साना साधारणतया ८ को सिकन्छ तर स्वास्नीमान्छेले भने बांकी बचेको साना राख्ने, मांडाकुंडा माभूने र भान्सा सफा गर्ने कार्यमा अर्को एक घण्टा विताउंछन् । गाका भानिसहरू विरपिर बसेर आउंदा केहि दिनको कार्य योजना बनाउँदै लोगनेमान्छेहरू डोको बुन्ने र स्वास्नीमान्छेहरू उनिको धागो कार्ते गर्दछन्। पाका मानिसहरू १०:३० वा ११ बजे सुत्न जान्छन् र जवान ठिटाठिटीहरू नाचगान तथा अन्य रंगराका लागि घर बाहिर लाग्दछन् (पृष्ठ ६७-६८) ।

उपरोक्त पृष्टपूमिमा हेर्दा जनगणाना तथ्यांकले देखारको कास्की, तनहुं र लमजुंग जिल्लाका पुरूष र महिलाको आर्थिक गतिविधि दरहरू बीच देखारको ठूलो अन्तर प्रश्नसूचक इ. (तालिका नं ३२)। नैपालको पहाडी जनसंख्यामा लिम्बू जाती अर्को महत्वपूर्ण समूदाय हो । पूर्वी पहाडका लिम्बूहरू बारेको अध्ययन (जोन्स र जोन्स, सन् १६७६) बाट लिम्बू महिलाहरू अन्य समूदायका महिलाहरू भन्दा बढी स्वतन्त्र देखिएका कन् । श्रमको विभाजन अनुसार पनि महिलाहरू घरायसी काममा मात्र सीमित कैनन् र धेरै सामाजिक बन्धनबाट स्वतन्त्र कन् । श्रम विभाजनका बारेम्। उकत अध्ययनले यसरी लेखेको कः

खेत रोप्ने, खेतीपाती लगाउने र बाली काट्ने समयमा लोग्नेमान्छे, स्वास्नीमान्छे र केटाकेटीहरू सबैले संगे खेतबारीमा काम गर्दछन् । अरू समयमा, लोग्नेमान्छेहरूले घर बनाउने, घर छाउने, अन्न राख्ने मकारी बनाउने, डोको बुन्ने, तानको चौकोस बनाउने र गाइबस्तुको लागि ढूंड बनाउने गर्दछन् जविक स्वास्नीमान्छेहरू लोग्नेमान्छेहरूलाई घर बनाउन वा मरमत गर्दा आवश्यक पर्ने काठ, बांस, माटो, ढुंगा, पानी र अन्य मालसामानहरू ओसार्दछन् । खेतीपाती लगाउने काममा लोग्नेमान्छेन हरूले जोत्ने र जग्गा तयार पार्ने गर्दछन् भने स्वास्नीमान्छेहरूले डल्ला फार्ने, गराहरू टालटूल पार्ने, बीउ छर्ने र धान रोप्ने गर्दछन् । गोरूबाट गरिने काम भने लोग्नेमान्छेले मात्र गर्दछन् । उनिहरूले पनि जोत्ने काम सिकस्पिछ रोप्ने काम गर्दछन्। बालीनाली जोगाउने काम सबै परिवारको संयुक्त प्रयासमा हुन्छ ।

थागों कात्ने र लुगा बुन्ने लिम्बू स्वास्नीमान्हेको परम्परागत काम हो, र डोका-डाला कहिलेकांही लोग्नेमान्हेले बुने पनि गुन्द्री चाहिं स्वास्नीमान्हेले मात्र बुन्दक्न् .....।

घरमा भरका बसत पकाउने काम स्वास्नीमान्केले गर्दछन्, तर टाढा काममा जांदा स्वास्नीमान्केल लामो हिडाइको कारणा थिकत हुन्छन् भन्ने थारणा लिई प्रायशः लोग्नेमान्केले पकाउंदछन् । केटाकेटीका साथ टाढा पुम्न जांदा थेरेजसो सामान स्वास्नीमान्केलले बोकदछन् । चाडबाडको बेला र थेरे मानिसहरूलाई ख्वाउनु परेको बेलामा लोग्नेमान्केलले पनि पकाउने काममा सहयोग गर्छन ।

घरको देनिक कामहरू प्राय: सबैजसो लिम्बू स्वास्नीमान्केले गर्देछन् । सफा गर्ने, पकाउने, खुवाउने, केटाकेटीको हेरविचार गर्ने, गाईबस्तुलाई घांस हाल्ने र हेर्ने काम उनेले गर्छिन । यसका अतिरिक्त सान र पकाउन आवश्यक पर्ने पानी र पात पकाउनको लाग् आवश्यक पर्ने दाउराको व्यवस्था पनि उनेले गर्छिन ।

हिउंदको बेलामा थायो कात्ने, बुन्ने र वर्षमिरिको लागि दाउरा संग्रह गर्ने गर्दक्नि । तोरीको तेल पेल्ने, चामल फाल्ने, फाड्किने र बिक्रीको लागि रक्सी बनाउने जस्ता कामहरू पनि यसै बेलामा गरिन्छ । धेरै चाडबाड र विवाहहरू पनि यसै समयमा पर्ने हुनाले विस्तृत तयारी गर्ने काममा पनि उनी व्यस्त हुन्छिन् ।

लोग्नेमान्छेहरूले घरको मरमत र चर्ला, तानहरू सम्बन्धी औजार बनाउंदछन् । केही लोग्नेमानिसहरूले नेवार पसलेहरूको लागि सामान बोकिदिने जस्ता याम अनुसारको काम पनि गर्देक्न् । अरूहरू नून, कपास, धागो किन्न नजिकै नारतको तराई होत्रमा जान्कन् र ती मालहरू साप्ताहिक हाट-बजारमा बेच्दकन्, थोरै मान्केले मात्र ती होत्रहरूमा हिउँदे काम पाउंदकन् (पृष्ठ २४-३०) ।

जनगणाना तथ्यांक अनुसार लिम्बू बस्ती भरको ताप्लेजुंग र पांचथर जिल्लामा महिलाहरूको गतिविधि दर कृमशः ५६ पर ५२ ७ छ । पुरुषाहरूको गतिविधि दर पर ५५ ४ र पर ७ छ । माथि उल्लेखित महिला गतिविधि दर देशका अन्य भागहरूको तुलनामा बढी देखिर तापनि यी दरहरू लिम्बू समुदायका पुरूषा र स्त्रीको कार्य विभाजनको परिप्रेदामा हेर्दा अमे निक्के कम देखिन्छन् । जनसंख्या तथ्यांकबाट महिलाहरूको भन्दा पुरुषाहरूको गतिविधि दर बढी देखिनुको कारणा गणाकहरूको पुरुषाहरू प्रतिको स्कतपर्णी भूकवाउ हुनु पर्दछ ।

अजिजलै गरेको नेपाल-तिञ्बत सीमानाको एक गाउंको अध्ययन (सन् १६७८: १०८-१०६) बाट नेपालको हिनाली दोत्रमा बस्ने शेर्पा र तिञ्बती भाषा बोल्ने बुद्ध धर्मावलम्बी समुदायहरूको काम गर्ने परिपाटि बारे केही जानकारी पाइन्छ:

डिइंग्रीमा घर-परिवार नै एउटा प्राथमिक आर्थिक एकाई हो । घर-परिवारले नै उत्पादन गर्ने, कर तिर्ने, जग्गा लिने र राजनैतिक प्रतिनिधित्व गर्ने गर्दक तिसर्थ घर-परिवारका सदस्यहरू बीचको आपसी सहयोग घरको सम्पन्नताको लागि महत्वपूर्ण कारक हुन्छ ।

परको प्रत्येक प्रौढ सदस्यहरूमा हुट्रा-हुट्टै कामको विभाजन गरिस्को हुन्छ। कार्य विभाजन लिंगमा आधारित हुँदैन। उदाहरणाका लागि, पुरूषाहरूलाई तीन उत्पादनशिल कार्यहरू सेतीपाती गर्ने, गाइबस्तु हेर्ने र किनमेल (व्यापार गर्ने) मध्ये कुँने एक कार्य गर्ने लगाइन्छ। बुढापाका पुरूषाहरूले कर तिर्ने र गाउंसभामा परको प्रतिनिधित्व गर्दछन्। घरको सबभनदा जेठो, लोग्ने वा स्वास्नीमान्छे, साधारणात्या परिवारको संरदाक हुन्छ। थोरै लोग्नेमान्छे भरको घरमा स्वास्नी-मान्छेहरूले गाइबस्तु हेर्ने काम सम्हात्दछन्। यसका लागि महिलाहरूलाई गौचरमा गाइबस्तुको हुल संग बस्नु पर्ने हुन्छ तापिन तिनीहरू त्यित्त कठीन मान्दैनन्। ग्रामीणा माहलाहरूले बाली सेती तर्क पनि प्रसन्त काम गर्दछन् ....।

व्यापारिक लेनदेन सम्बन्धा कार्य गाउँले महिलाको कार्य दोत्र मन्दा बाहिर परे पनि शहरी (बनारिया) नहिलाको लागि नौलो हुँदैन । डिइंग्रीका बनारिया नहिलाहरू बाणिज्य रव्यापारमा सकृष रूपले सह गागी हुन्छन् र व्यापारको सिल-सिलामा कहिलेकाही एककात्रै र ल्हासा अन्या गर्न नाम्छन् । यो काम सापारणात्या विठी नहीं लाले पदीहिन् र अर सामा-विनाले घराधसी काम र स्थानीय व्यापार गर्दछन् । जन्म महिलाहरू, जबसम्य साहसिलो उद्यम गर्न स्थाम हुँदैनन्, जबसम्य आपनो आमा या साहुको निगरानीमा काम गर्दछन् ।





दिनभरीको रोपाईपछि पनि बेलुकीको खाना पकाउने, पानी ल्याउने र भाँडा सफा गर्ने जस्ता कामहरू अझ बाँकी नै छ। फोटोः डेविड ससून

अघिल्लो पृष्ठमाः मुस्ताङ्ग जिल्लाकी एउटी तिब्बती भाषा बोल्ने नेपाली महिलाले आफ्ना बालबच्चा नजिकै सुताएर ऊनको लुगा बुन्दैछिन्। फोटोः आन हालण्ड समस्टी रूपमा हेर्दा महिला र पुरूष हरूको काममा सास भिन्नता देसिँदैन । परिवारित आफ्ना आर्थिक कार्यकलापलाई विकेन्द्रीकरण गर्नु महत्वपूर्ण हुन्क र त्यसे अनुरूप श्रमको विभाजन गर्नु पर्देक । यस प्रकृयाबाट परिवारका सदस्यहरूले आफ्नो रूबी र सामूहिक आवश्यकतानुसार एक वा दुई दोत्रमा विशेषता हासिल गर्ने अवसर प्राप्त गर्देकन् । कुनैपनि कार्य एकलौटी वा अपरिवर्तनीय हुन सक्दैन । डिइंग्री परिवारित आर्थिक सफ्नलता हासिल गर्न सकेको मुख्य कारण नै अन्य दोत्रमा एक लिंगले मात्र गर्ने गरेको कार्यकलाप त्यहां दुबै लिंगले सफ्नलतापूर्वक गर्न सकेकोले हो ।

जनगणाना तथ्यांक अनुसार तराइमा महिलाहरूको आर्थिक गतिविधि दर १३ प्रतिशत मात्र छ । अवधि, मैथीली र भौजपुरी भाषा बोल्ने वा थारू महिलाको अध्ययन म्रोस्डिसेल बाहेक अरू कसेले गरेका केनन् । तराईका नेपाली हिन्दु महिलाहरूको लागि भने श्री निभास (सन् १६७६) ले भारतको उत्तरी चौत्रका महिलाहरूको बारेमा लेखेका धेरै कुराहरू लागू हुन्कन् । उनले लेखेका कन्: कृषि र गैर कृषि दुवै कामहरूमा स्पष्ट रूपले लिंगहरूको बीच श्रम विभाजन गरिस्को छ (पृष्ठ १०) ।

रक लिंगले अर्को लिंगको सहयोग विना काम चलाउन सक्देन । महिलाहरूको मूमिका सम्बन्धी आफ्नो विश्लेषणामा श्रीनिभास (सन् १६७६: ८) ले घर परिवारलाई निम्न-अनुसार चार समूहमा वर्गिकरणा गरेका कन्:

- (१) ठूला भूमिपतिहरू जस्ले अरूले गरेको कामको निरीचाणा गर्देकन् र स्वयं कुनै शारीरिक परिश्रम पर्ने काम गर्देनन् ।
- (२) साना भूमिपतिहरू अस्ले आपमै वा मौहियानी जग्गामा ज्यालामा कामदार समेत लगास्र काम गर्देकन्।
- (३) मौहिहरू जस्ले मौहियानी जग्गा कमाउँदक्कन् र साथै ज्यालादारीमा अरूहरूको काम पनि गर्दकन् ।
- (४) जग्गाविहिनकामदारह**रू**।

उनको भनाई अनुसार माथि उल्लेख गरिस्का सबै समूह परिवारमा स्वास्नीमान्छेले ने सबै सदस्यहरूको लागि कम्तिमा पनि दिनको दुई पटक साना पकाउने र खुवाउने गर्दछन् र ग्रामीणा भारतमा पकाउने भन्नाले घरमा उत्पादन गरेको वा किनेको अन्नको तयारी (कुट्ने, पिस्ने, सफा गर्ने) समेत पर्दछ । स्वास्नीमान्छेले खेती सम्बन्धी सानातीना धेरै कामहरू समेत गर्दछन् । गोड्ने, रोप्ने जस्ता काम स्वास्नीमान्छेले मात्र गर्दछन् भने बाली काट्ने वा स्याहाने काम पुरूष वा महिला यसैले मात्र गर्दछ भनि कुट्याउन धेरै कठीन पर्दछ (श्रीनिभास, सन् १६७६, ६)।

बाली स्याहारी सकेपिक हिउंदमा, जग्गाविहिन महिला र पुरूष दुबैलाई सडक र नहर मरमत गर्ने ठेकेदारहरूले काममा लगाउंदकन् र कहिलेकाहिं धनि परिवारहरूले विशेष कामका लगाउंदकन् । महिला र पुरूष दुबैका लागि ज्यादारिमा काम गर्नु सामाजिक दृष्टिले निम्नस्तरको ठानिने हुनाले जस्ले सो नगरी निर्वाह गर्ने सकदकन् उनिहरूले अरूको लागि ज्यालादारिमा काम गर्दैनन् । जो आर्थिक दृष्टिले सम्पन्न र भूमिपित क उसले उत्तिमै कम शारीरिक परिश्रम पर्ने कार्य गर्दक ।

थान रोप्ने बैठामा जग्गाविहिन कामदार महिलाहरू बिहानको ४ बंजे नै उठ्दछन् र बेतमा जानु अधिनै मात पकाउँदछन् । मारतको उत्तरी मेगमा थान रोप्ने काम अति कठीन छ, कारण यसका लागि महिलाहरूले ६ इन्च जित पानीमा उभिष्र दिनको आठ घण्टा सम्म एक।एक थानको बीउ रोप्दे पिक्षपिछ हिट्दे जानु पर्दछ र पूरा दिन यस किसिमको श्रम गरिसकेपिछ पनि उनहरूले आफ्नो परिवारको लागि बेलुकिको साना पकाउनु पर्दछ।

उत्तरी बिहारका महिलाहरूले गर्ने परिश्रम बारे औलिमिआ स्टोक्स् (सन् १६७५: २१६) ले गरेको अध्ययनले पुष्टि गर्देह । स्टोक्स्ले बिहारको एउटा जग्गाविहिन परिवारको दुहवटा बच्चा भरकी महिलालाई उनको काम गर्ने दिनको बारेमा अन्तविर्ति लिसकी थिइन। उनको भनाई अनुसार ती महिलाको दिन बिहान ४ बजेदेखि नै शुरू हुन्छ । ती महिलाको उत्तर यस प्रकार छ:

मैले पहिला भांडा माभनु र बढार्नु पर्देछ । त्यसपछि म इन्धनका लागि दाउरा र गुइंडा बटुल्न र गोरूहरूको लागि घांस काट्न जान्छु । घरमा साधान्न भर दिउंसोको साना पकाउंदकु, नभर त्यसै बस्कु वा सुत्कु । सुत्नाले सजिलो हुन्छ, किनभने सुतेको बेलामा को राक्षोरिहरूले भोक लाग्यो भनी करारको सुनिदेन । दिउंसो म फेरि गोरूहरूको लागि घांस बटुल्न जान्कु र त्यसपछि साधान्न भर सांभाको साना तयार गर्कु । आवश्यकता परेमा मैले बेतमा पनि काम गर्दकु । बेतमा सासगरी धान रोष्ने, मल कर्ने, मकै गोड्ने र बालि स्याहार्दा मद्धत गर्ने काम गर्दकु ।

ती महिलाले जिमिन्दारको पनि काम गर्दिथिन् भनी स्टोकसले लेखेकी छन्। तर हाल उनको बालबच्चा हेरिदिने कोही नमस्काले उनले त्यो काम छोड्नु प-यो। अन्तवर्ता दिने ती महिलाले, पुरूष हरूले गाहो कामहरू गरे तापनि महिलाहरूले घेरै काम गर्दछन् भन्ने विचार व्यक्त गरेकी थिहन्।

नेपालको तराईका जग्गावाल थनी परिवारका महिलाहरूले उत्तरी विहारका महिलाले जस्तो बेतमा काम गर्दैनन्, न त उनिहरूका लोग्ने शारी रिक परिश्रम पर्ने काम व गर्देछन् । लोग्नेमान्हेहरूले बेतीपातीको निरीदाणा र बन्दव्यापार सम्बन्धी कामहरू हेर्दछन् भने स्वास्नीमान्हेहरूले घरको व्यवस्था मिलाउने, घरका परिवार र ज्यालामा लगाएका कामदारहरूको लागि पकाउने र खुवाउने काम गर्दछन् । यस्ता धनी श्रेणीका परिवार निकै कम क्रन् (तालिका नं ३६) । तराईका ६७ प्रतिशत परिवारहरू संग ज्यादै कम जग्गा क र धेरै कमले मात्र काम नगरी निर्वाह गर्ने सक्कन् । त्यसकारणा जनगणना तथ्यांकले तराईमा देखारको १३ प्रतिशत महिला गतिविधि दर माथि शंका गर्ने प्रसस्त गुन्जायस छ ।

तालिका नं<sub>.</sub> ३६ त**राई**मा जग्गाको स्वा<u>मित</u>्व

जग्गाको स्वामित्व	प्रतिशत
o ६७ हेक्टर भन्दा कम	78°0
o ६७ - १ ६६	45 ًد
१ ६६ - ३,३६	78°0
\$ 38 - NOC	۶.ٍ ۶
4 oc - £ 00	ξ.ٍ⊏
£ .99 - 80 .8 £	७.१
१०,१६ - १३,५४	४.१
१३.५४ - देखि माथि	8.8
तराईको सबै समूह	१०००

भीत: स्गृकल्वरल सेक्टर सर्भ, सन् १६७४, १ (स्पेन्डिक्स): ५।

सुदूर पश्चिम नेपालको मुख्य थारू बस्ती भएको कैलाली जिल्लामा जनगणानाले देसाएको २३ ५ प्रतिशत महिला गतिविधि दर क्षिमेकी भारतका (श्रीवास्तव, सन् १६५८) थारू मध्येका महिलाहरूले गर्ने कामको परिपाटी संग तुलना गर्ने अफ रौचक हुनेक । उक्त अध्ययन उत्तर-पश्चिम भारतमा पर्ने सिम्लाको पहाडी शहर नजिकेका ६ जिल्लाहरूमा गरिएको थियो र सो अध्ययनले ती (थारू) समुदायका महिलाहरूमा कामको वौफ अत्यन्ते बढी भएको दश्रिंदक । श्रीवास्तवले अध्ययन गरेका थारूहरू जस्तै नेपालका थारूहरूको पनि एउटै उत्पचि र उस्तै प्था, परम्परा र कामको परिपाटी क । दुबै समुदायको लागि कृषि नै मुख्य जीवन निवह गर्ने श्रोत रहेको क ।

तालिका नं ३७ मा देखाइएका श्रम विभाजन सम्बन्धी विवरणाहरू (सूबनाहरू) ले

तां लिका नं ३७

## थारू समुदायमा लिंगहरूका बीच श्रमको विभाजन

<ul> <li>क्वीप्प क्षेत क्षम्ने र जीटमे काम, बीउ राक्ते, क्षेत क्षम्म लाग का का</li></ul>			पुरूष	महिला	∳ਲਾਂ
शिकार गर्न, निकार भी का	~	₩- 	खेत खन्ने र जोट्ने काम, बीउ रास्ने, रातमा बालीको हेरविचार गर्ने र बाली थन्क्याउने	बीउ क्षनिका लागि बीउ तयार गर्ने, केत गोड्ने लोग्मे मानिसहरूका लागि केतमा मात लैजाने, मकै थन्क्याउने, लोस्ट्याउने र दल्ने।	बीउ बोकेर बीउ क्रें, केतमा ठैजाने र कुनै समय बीउ क्रने मद्धा गर्ने, बाठी स्याहानें, अन्नको बाठा बाधने, बोक्ने र फड्फडाउने,
जन्तुको हैर- गाईबस्तु हुकांउने र चराउने, बनबाट दही र ध्यू तयार गर्ने।  कुलुरापालन उपींग र दाम्ला ड्रोरी, जाली, पासी, बाजा होका, हाली बनाउने, माटाका हस्तकला वनाउने, काठको काम र धातुको काम मांडा बनाउने।  साया-नको वनाउने, काठको काम र धातुको काम मांडा बनाउने।  साया-नको वनाउने, काठको काम र धातुको काम स्वि किस्सिका अन्नहरू दल्ने र कुट्ने  स्वाया-नको  धरायसी काम नया धर बनाउने र पूरानो ममंत  धरायसी काम नया धर बनाउने र पूरानो ममंत  धरायसी काम नया धर बनाउने र पूरानो ममंत  धरायसी काम नया काने। कर्मकाण्ड र त्याजो र कुलाबाट पानी  धरायसी काम नया काने। कर्मकाण्ड र त्याजो र दक्समा बुट्टा बनाउने।  स्वामा काम गर्ने।	٠.	शिकार गर्ने, मेला हुने र माखा मार्ने	1	बनबाट जंगली फलफूल र जराहरू जम्मा गर्ने।	माक्का मार्न ।
उयीग र दाम्ला ड्रोरी, जाली, पासी, बाजा होका, हाली बनाउने, माटाका  बनाउने, काठको काम र थातुको काम मांहा बनाउने।  साथा-नको  साथा-नको  वयारी विधी  पर्याधार बनाउने र पूरानो ममेंत खाना पकाउने र कुवाबाट पानी  धारायसी काम नयां धर बनाउने र पूरानो ममेंत खाना पकाउने र कुवाबाट पानी  धार्मिक कामहरू गर्ने, ज्यालादारीमा सीउने, गारो पोर्ने र क्लाल्मक नमूना  र सेवामा काम गर्ने।  बनाउने र त्यसमा बुट्टा बनाउने।	m-	जन्तुको हैर- विचार र कुसुरापालन	गाईबस्तु हुकाँउने र वराउने, बनबाट दाउरा त्याउने।		गा <b>ई, भैंसी</b> दुहुने, कुसुराको व्यवसाय गर्ने।
तयारी विधी   तयारी विधी  परायसी काम नयाँ घर बनाउने र पूरानो मर्मत  यरायसी काम नयाँ घर बनाउने र पूरानो मर्मत  यरायसी काम नयाँ घर बनाउने र पूरानो मर्मत  यरायसी काम नम्मा  याभिक कामहरू गर्ने, ज्यालादारीमा सीउने, गारो पोटने र कलात्मक नमूना  र सेवामा काम गर्ने।  वनाउने र त्यसमा बुट्टा बनाउने।		उद्योग र हस्तमला	दाम्ला,डोरी, जाली, पासी, बाजा बनाउने, काठको काम र पातुको काम गर्ने।	हौका, डाली बनाउने, माटाका मांडा बनाउने।	1
धरायसी काम नयाँ पर बनाउने र पूरानों ममेत गर्मे, फांकी सम्बन्धी कमेकाण्ड र त्याउने, आफ्नों र बच्चाका कपड़ा थामिक कामहरू गर्ने, ज्यालादारीमा सीउने, गारों पौटने र कलात्मक नमूना र सेवामा काम गर्मे।		क्षाधा-नक्षो तयाःरी विधी	1	स्तै किसिमका अन्नहरू दल्नै र कुट्नै	1 1
		धरायसी काम	i i	साना पकाउने र कुवाबाट पानी व्याउने, आपमी र बच्चाका कपडा सीउने, गारी पौत्ने र कलात्मक नमूना बनाउने र त्यसमा बुट्टा बनाउने ।	

भौत: भीवास्तव, सन् ९६५८।

थारू अर्थतन्त्रमा पुरूष र महिला दुवैथरी बराबर सहभागी हुनै देसाउंदछ । के सीमाना वारी नेपालको कैलाली जिल्लामा थारूहरूको श्रम विभाजन भारतका क्रिमेकी थारू समुदाय-हरूको भन्दा त्यस्तो धेरै फराक क्र जविक १० वर्ष र सो भन्दा माथिका पुरूष थारूहरू मध्ये प्रतिशत आर्थिक दृष्टिले सकृय कन् भने उही उमेर समूहका महिलाहरू मध्ये साली २३,५ प्रतिशत मात्र आर्थिक दृष्टिले सकृय कन् ?

हुन त रजौरियाले गरेको दांग उपत्यकाका थारूहरूको अध्ययन (रजौरिया, सन् १९७८) प्रतिवेदनले लिंगहरूका बीचको श्रम विभाजन बारे विस्तृत वर्णान गरेको क्रेन, तापनि कामको परिपाटी सम्बन्धी अन्य कतिपय अध्ययन अनुसार पारिवारिक अर्थतन्त्रको संभार र पुनरूटपतिमा नेपालका तराई थारू महिलाको योगदान मारतका थारू महिलाको बराबर छ।

यसरी नेपाल अधिराज्यको धेरैजसी समुदायमा कृषिको धेरैजसी कार्य र केही वाणिज्य रव्यापारको कामका साथै धेरैजसी उद्योगहरू महिलाहरूले ने सन्वालन गर्देकन् । नेपालका प्रमुख बालीहरू मध्ये धान, मकै, कोदो, जौ र आलुको हेरविचार र गोडमेल गर्ने उत्यदायित्व महिलाको ने रहेको छ । उदाहरणाका लागि, तराईका केही छानिस्का जिल्लाहरूको धान उत्पादन सम्बन्धी तथ्यांकले जग्गा तयार गर्नेदिख बाली स्याहार्ने सम्मको उत्पादन प्रकृयाको कुल श्रम मध्ये ५७ देखि ६३ प्रतिशत श्रम धान रोप्न, गोड्न र स्याहार्ने मात्र लाग्दछ (तालिका नं ३८) । त्यस्तैगरी मकै र आलु खेतीका लागि लाग्ने कुल जन-श्रमको अधिकांश श्रम गोड्न र स्याहार्न (प्राय: महिलाहरूले गर्ने काम) लाग्दछ । करेसा बारीको संभार र हेरविचार, जसबाट परिवारलाई आवश्यक पर्ने पौष्टिक तत्व प्राप्त हुन्छ, पूर्णतिया महिलाहरूले गर्दछन् । जो महिलाहरू यी आवश्यक निर्वाह गर्ने गतिविधिमा सहभागी हुन्छन् ती आर्थिक दृष्टिले सकृय जनसंख्यामा ज्यादै कम मात्रामा समावेश गरिन्छन्।

सारांशमा, शारी रिक रचना शास्त्र (Anthropology) सम्बन्धी अध्ययनहरूले जनगणाना प्रतिवेदनमा उल्लेखित महिलाहरूको आर्थिक गतिविधि दरहरू वास्तविकता भन्दा
अत्यन्तै कम क्र्न् भन्ने कुरा सूचित गर्दक्र्न् । यी शारी रिक रचना शास्त्र सम्बन्धी अध्ययन
साली ग्रामीणा स्तरका वर्णनात्मक अध्ययन हुन् र समयको विभाजन र गतिविधिको
परिपाटी बारें ठोस निष्कर्ष निकालन अति अपयोप्ति क्र्न् । त्यस्ता अध्ययनले भविष्यका
विस्तृत तथ्यांक सम्बन्धी सर्भेदाणका लागि प्रारम्भिक मार्गदर्शन मात्र दिनकृत् ।

तालिका नं ३६८ धान सेतीमा लाग्ने जनमभनो वनीट प्रतिविधा सर्व (स्पैयांमा)

3	<b>बर्दिय</b> T	83.858	१६३,३३	ı	रुट ३ . २२	३६६ पूप	83,38
सुदूर पश्चिमी नैपाल	बांके बर्दिया	४६७ , ४५	\$ 60.30	00° k3 08° 08 -	०६ तहरे	೪೩೮ ಕೊ	£3, E3
सुदूर प	दाँग	४६०,३०	१५६,१३	<b>ం</b> నీ ంన	೯೩ ಕ್ಗಿಕಿ	୦ର ଧନ୍ୟ	85.34
- नेपाल	क पिलब स्तु	৪২৫ ৯১ ১৯ ১৯ ১৯ ১৯ ১৯ ৯১ ৯১ ৯১ ৯১ ৯১ ৯১ ৯১	६६. १९०, ६५ हम. १४८, १४८ हम. १८०, १८०, १८०, १८०, १८०, १८०, १८०, १८०,		২২ : ২০ ১ : ১১ ১ ১ - ১১ ১ ১ ১ ১ ১ ১ ১ ১ ১ ১ ১ ১	१३ प्रमृत १३ १९६ १९६ १९६ १९६ १९६ १९६ १९६ १९६ १९६ १९६	पहं भर हुए हुए हुई हुए हुई पहं चु इंदि का उन्हें हुई
पश्चिमी नेपाल	मौरी सप्तरी थनुषा बारा वितवन हप-देही कपिलबस्तु	%⊏३ ७६	३०°३६३	४९.२५ १२७.६० ६७.१६ १७२,५० पर.६३ ६६.२१	೧ಗೆ ಕಕ≿	ನಿತ್ತಿ ದು	تد, فرد ا
	िमतवन	\$8° K3K	0 ಇ ಕ್ರಿ ಇತಿ	£3°22	ରର ଅରଧ	o กัจ & กั	£8, £4
भार	बारा	ด3 ๋ ะหห	ក្ស ៖ ខុន	০৸ ৳৽ ১	48E,84	o8 * አኔአ	४०° हे ३
मध्य नेपाल	धनुषा	১৮ ০৩%	ಗಿಕಿ ನಿನಾಶ	58.03	१६६,०६	০৸৾ ৯১%	<u> </u>
	सप्तरी	६०२,१४	ለቅ oy ያ	6રું શર	ತ್ತು ಕಿನಿಕಿ	<b>ድ</b> ጸ° ድ⊼ሽ	£8, £8
पाल	मौरी	ದಿತ್ತು ೪೪೪	గ్ ం€ క	ሽ <b>ሪ ኔ</b> ጸ	६३ ५०२	\$ 8 ° 9 9 8 \$	८४ वेट
पूर्वी नेपाल	म ।पा	০ ক ক ক ক ক	تۇ <sub>.</sub> تە	۾ ٥٥٠	୦୭ ୫୧୬	୦ନ ରଃଧ	בה בּ
	धान (स्थानीय)	क मानिसको भ्रमको कुल लागत	क रोच	स गौड्न	ग काट्न स्याहार्न	स कुल(क+सक्नग)	स, क की प्रतिशत
<u></u>		10	L			Ľ_	

म्रोत: नेपाल राष्ट्र वैंक, कृषि कर्जा महा-शासा, २०३४।

### औदो गिक र पेशागत वर्गिकर्णा

आर्थिक दृष्टिले सकृय जनसंख्याको सानो अंश मात्र गैर कृषि दोत्रमा संलग्न ह । यसमा पनि पुरूष र महिलाको बीच रोजगारीको परिपाटी उल्लेखनीय किसिमले फरक है । सकृय महिला संख्याको ६८ प्रतिशत भन्दा बढी कृषिमा आधारित हन् नैने पुरूष हरूको लागि यो ६३ प्रतिशत ह (तालिका नं ३६) । गैर कृषि दोत्रमा संलग्न हुनेहरू मध्ये अधिकांश निजी र सामुदायिक सेवामा कार्यरत हन् । व्यापार र बस्तु पैदा गर्ने (manufacturing) दोत्रहरूले सकृय जनसंख्याको करिव १ प्रतिशतलाई रोजगारी दिन्छ । महिलाहरूलाई रोजगार दिने सन्दर्भमा अन्य दोत्रको भूमिका नगण्य छ ।

आर्थिक दृष्टिले सकृय व्यक्तिहरू मध्ये गैर कृषि चौत्रमा रोजगार पारका महिला-हरूको प्रतिशत २००६।११ सालमा ३.७५ प्रतिशत भरकोमा सो घटेर २०२८ सालमा १.८३ भयो ।

गैर कृषि दौत्रहरूमा २०१० सालको दशक देखि २०२० सालको दशक सम्म भएको सरकारी लगानी मध्ये ५६ प्रतिशत अंश निर्माणा दोत्रले ओगटेको थियो (आचार्य, सन् १६७८) । तापिन निर्माणा दोत्रमा संलग्न कामदारहरूको संख्या भने २००६।११ को तुलनामा घटेको देखिन्छ र पुरूषहरूको संख्या भन्दा महिलाहरूको संख्या अफ तीब्र रूपले घटेको छ । निर्माणा दोत्रमा काम गर्ने महिलाहरूको प्रतिशत २००६।११ सालमा १४ मएकोमा सो घटेर २०२८ सालमा ३ पुग्यो (तालिका नं ४०) । महिलाहरूको सहमागिता प्रतिशत यस्तो तीब्र रूपले घट्न गएको कारणा २००६।११ सालमा अपनाइस्को परिभाषा प्रतिशत यस्तो तीब्र रूपले घट्न गएको कारणा २००६।११ सालमा अपनाइस्को परिभाषा २०२८ सालमा अपनाइस्को परिभाषा भन्दा बढी अनुदार भएकोले हुनु पर्दछ । उस्ते वर्णिकरण र परिभाषाहरू अपनाइस्को २०१८ र २०२८ सालको जनगणनाको तथ्यांक तुलना गरी हैदि पनि घट्दै गएको प्रवृत्तिको पुष्टि हुन आउंदछ ।

त्यस्तैगरी यातायातमा संलग्न महिलाहरूको संख्या पनि उल्लेखनीय रूपले घटेको छ ।
सडकहरूको निर्माणले गर्दा परम्परागत माल-सामान ओसार्ने व्यवसाय, जस्मा असंख्य
पहाडी महिलाहरू संलग्न थिए, लाई वाधा पु-यायो । सडक निर्माण भरबाट यातायात
सम्बन्धी रोजगारी र सेवा जस्तै चालकहरू, परिचालक (conductor) र यन्त्रकार
(mechanics) को अवसरमा वृद्धि भरको छ । तर यी पेशा मध्ये कुनै पनि तहमा महिलाहरू छैनन् । आधुनिक यातायातको विकासले, महिलाहरूलाई हिंडडूल गर्न सजिलो में आफ्नो
चोत्रमा नयां बजार र सेवाहरू सुलेर केही अप्रत्यद्या फाइदाहरू पु-यार तापनि यस दोत्रमा
महिलाहरूको परम्परागत रोजगारीमा प्रतिकृत असर पारेको छ । वियुत, ग्यांस र पानी
सम्बन्धी कामहरूमा पनि रोजगारी गर्ने महिलाहरूको प्रतिशत घटेको छ ।

औद्योगिक चौत्रमा रोजगारी गर्ने महिलाहरूको संख्यामा भस्को हास अभ्न बढी टड्कारो छ । २००६।११ सालको जनगणानामा औद्योगिक कामदारहरू मध्ये ३४ प्रतिशत महिला थिए भने २०२८ सालमा सो १३ प्रतिशत मात्र भयो । औद्योगिक कामदारहरूको

तालिका नं, ३६ व्यवसाय अनुसार आर्थिक दुष्टिले सकूय जनसंख्याको वितरणा (कुले आर्थिक दुष्टिले सकूय जनसंख्याको प्रतिशतमा)

							_						
	[ম)	महिला	85. Z3	१ ट्र	० ४६	ı	३० ०	ለሽ 0	२०.0	80.0	ದ್ರೂ 0	ı	6000
707C	(१० वर्घ र माथि)	पुरूष	१५ ८३	38.0	<b>८६</b> ४	10°0	నికిం	६ ६२	o. 30	08.0	3 . E.	1	0.008
	08)	ধ্ৰ	0£.83	हें के त	90° %	£0°0	88.0	કર્દ ક	0,30	၈၀ ၀	నివి ర	ı	0.008
	िय)	मह्लि	हह् द७	£ 8 ° £	82.8	<u>२</u> ० ०	\$0°0	38.0	38.0	=	ž. •	० ६३	600%
708C	(१५ वर्ष र माथि)	पुरूष	80.83	ದ್ಯ ನ	7.38	ño o	३२ ०	ያች <sup>*</sup> ያ	3 h ° O	o L	•	0. n. k	0.00%
	ሽኔ)	চি	६३ ८२	۲8° ۲	\$ CC	\$0°0	68.0	08.8	೨೯ 0	0	· •	ৡ <b>৽৾</b> ৹	0.00%
	(声	महिला	£ & . 0 y	70° E	१ ६०	<b>%</b> 0°0	0.04	0 00	ರ್ಕೆ 0	0		٥٤٠٥	0°00}
3008188	(१५ वर्ष र माथि)	त्र क	88°83	30.2	08.8	20.0	0, PE	02°8	ถ <b>⊁๋</b> ๋๋	70.	ا ۲	०५ ०	0.00\$
	ሽ <b>ኔ</b> )	हि इ	£3, 8G	दे अ	%3° ~	20.0	3%.0	38. %	೧% ° 0	0	× × ×	0.30	0.00%
			क्षेती र वन	सेती: बाहेक अन्य	१ बस्तु पैदा गर्ने	२ बिजुली, ज्यांस, पानी	३ निमाणि सम्बन्धी	४ वर्गाणस्य	५ यातायात	६ अर्थिक र व्यापारिक सेवा	७ निजी र सामाजिक सेवा	व्यवसाय स्पष्ट नबुक्रेना	চ ড
			<del> 8-</del>	ছ			<del></del>	<b>-</b>		1	<del></del>	F	

श्रोत: राष्ट्रिय जनगणना, २००६।११: तालिका नं १२ ैक्री

राष्ट्रिय जनगणाना, २०१८ : बतुर्ध भाग, तारिका नं ७।

राष्ट्रिय जनगणाना, २०२८ : तृतीय भाग, सण्ड १, ता क्लिंग नं २१।

तालिका नै. ४० आधारमृत उयीग सम्बन्धी दौत्रमा काम गरेका महिलाहरू

श्वापा         संस्था         प्रतिशत         संस्था         प्रतिशत         संस्था         प्रतिशत         संस्था         प्रतिशत         संस्था         प्रतिशत         स्वया         प्रतिशत         स्वया         प्रतिशत         स्वया         प्रतिशत         स्वया         प्रतिशत         स्वया         प्रतिशत         स्वया			3005188	188	208C	15	7095	ن <del>ر</del>
मिर्मिणा सम्बन्धी     ७, प्पप्प     ६००६     प, पटन     १००६     १००६     १००६     १००६     १००६     १००६     १००६     १००६     १००६     १००००     १००००     १००००     १००००     १००००<		उदांग	मंख्या	प्रतिशत	संस्था	प्रतिशत	मैंख्या	प्रतिशत
सुले पुरुष्प प्रिल्प प्रिल्प प्रिल्प प्रिल्प प्रातायात र स्पार प्रिल्प प्रातायात र स्पार सुले प्रिल्प प्रिक्स प्रिक्स प्रिक्स प्रिक्स प्रिक्स प्रिक्स प्रिक्स प्रिक्	~	निमिणि सम्बन्धी						
पुरुष्प महिला यातायात र संवार व्यातायात र संवार कुल पुरुष्प महिला वियुत्त, न्यांस र पानी सिन्न बस्तु सन्ने, निन्ने र बस्सु पैदावार गर्ने सानिज बस्तु सन्ने, निन्ने र बस्सु पैदावार गर्ने कुल सानिज बस्तु सन्ने, निन्ने र बस्सु पैदावार गर्ने सानिज बस्तु सन्ने, निन्ने र बस्सु पैदावार गर्ने सानिज स्तु १४६,३५३ १९० प्र.,१४६ १९० प्र.,१४२२ पुरुष्प		क्र	ಗಿಗೆದ್ ೧	800	א אמבב	800	4,0१६	800
मिहिला  प्रातायात र संपार  यातायात र संपार  सुल्  पुरूष्ण  प्रातायात र संपार  सुल्  सुल्  सुल्  प्रातायात र संपार  सुल्  सुल		3 b	\$ 00 ¢	n G	ሽ8 <b>ቲ</b> ሽ	٤٩	8,50¢	23
यातायात र संवार कुछ पुरूष्प महिला विवुत, न्यांस र पानी विवुत, न्यांस र पानी कुछ पुरूष्प सिन्ज बस्तु खन्ने, निन्नी र बस्तु पैदावार गर्ने कुछ पुरूष्प सिन्ज वस्तु खन्ने, निन्नी र बस्तु पैदावार गर्ने कुछ पुरूष्प सिन्ज स्तु भूक्ष, १९०० पुरूष्प सिन्ज स्तु भूक्ष, १९०० स्तु, १९०० सुरूष्प		महिला	300,3	88	*82	≫	08 \$	m
स्तुल्य स्तुल	100	<del>                                     </del>						
पुरुष्प प्रिक्ष्प प्रिक्ष्प विवुत्त, न्यांस र पानी कुल प्राह्ण प्राह्ण प्राह्ण प्राह्ण प्राह्ण स्रान्त बस्तु सन्ने, निमनो र बस्सु पैदावार गों प्राह्ण स्रान्त बस्तु सन्ने, निमनो र बस्सु पैदावार गों प्राह्ण स्रान्त बस्तु सन्ने, निमनो र बस्सु पैदावार गों प्राह्ण प्राह			85,688	600	१६,३७१	800	ο <b>ξ</b> β,3	800
मिहिला  विवुत, ग्यांस र पानी  विवुत, ग्यांस र पानी  कुल  पुरूष  प्राह्म  सिन्ज बस्तु खन्ने, फिक्ने र बस्तु पैदावार गर्ने  कुल  सिन्ज बस्तु खन्ने, फिक्ने र बस्तु पैदावार गर्ने  कुल  सिन्ज बस्तु खन्ने, फिक्ने र बस्तु पैदावार गर्ने  कुल  पुरूष  पुरू			६३,३६६	ξα	८०० ६३	٦ 0	5,325	ವಿ
विचुत, न्यांस र पानी   कुल   पुर्ष   800   १,844   800   १,426   800     पुर्ष   900   १,842   50   १,420     पुर्ष   100   100   100   100     सिन्ज बस्तु सन्ने, निम्ने र बस्तु पैदानार गर्ने     कुल   पुर्ष   100   100   100   100   100   100     पुरूष   100   100   100   100   100   100     पुरूष   100   100   100   100   100   100     पुरूष   100   100   100   100   100   100   100     पुरूष   100   100   100   100   100   100   100   100   100   100     पुरूष   100			ξ, <b>3</b> 0π	Cr.	335, 8	50	ሽኔድ	m
स्ति १०० १,844 ६०० १,42६ ६० १,42६ ६० १,426 वर १,426 वर १,430 वर्षे १६६६ १०० १,844 वर्षे १,845 वर्षे १,430 वर्षे १,845 वर्षे १,485 वर्षे १		विदुत, ज्यांस र पानी						
पुष्टिंच प्राह्म प्राह्म सिंदावार गर्ने सिन्न बस्तु सन्ने, निमन्ने र बस्तु पैदावार गर्ने सुन्न पुरुष्प पुरुष पुर पुर पुर पुर पुर पुर पुर पुर		€ is	828 828	800	٤ , 8 ५ ع	800	8,488	800
सिलिंग सिनिज बस्तु खन्ने, फिक्ने र बस्तु पैदावार गर्ने सुल पुरूष पुरूष पुरूष पुरूष पुरूष पुरूष पुरूष पुरूष पुरूष		पुरुष-	ኝሽሽ	99	378,8	п 0	00¼, 3	ដ
सिनिज बस्तु सिन्नै, फिन्मै र बस्तु पैदानार गर्मै सुरु पुरुष पुरुष पुरुष पहिला  २७,१८०  ६००  ८०,६२२  १००  प्र,१८३ ६६  प्र,३४३  ९३,१९६  १५,१६६  १५,१६६		महिला	093	er 2	१६४	30	₹	~
本の、東京     その、中の、日の、日の、日の、日の、日本、日本・日本       以ま、おりま     を任、日本、ま以ま     おり、おそ       下     その、そのの     まな、りを任     その、りを       下     その、よのの     まな、りを任     その、りを       下     その、りを     まな、りを     その、りを       下     との、りを     との、りを     との、りを       この     との、りを     との、りを     との、りを     との、りを       この     との、りを     との、りを <td< td=""><th>« ا</th><td>├</td><td></td><td></td><td></td><td></td><td></td><td><u> </u></td></td<>	« ا	├						<u> </u>
43,863 & & 46,343 63 84,887 70,809 \$8 86,486		인 <u>부</u>	50,450	\$ 00	553,02	00%	48,830	800
न १८,४६६ २७,४६६ ६,५१६			43,863	₩ ₩	46,343	<b>m</b>	८८8, ४४	وا دا
		_	90%, es	≫ mr	78,4EE	90	६,५१६	8

भीत: आसार्य, सन् १९७८ ।

भंख्यामै अचम्म संग हास भएको क र महिला कामदारहरूको संख्या अभि तीव्र रपले घटेको क (तालिका नं ४०)।

चौध लाख महिलाहरू कृषि दोत्रमा र २६ हजार महिला गैर कृषि दोत्रमा संलग्न छन् (तालिका नं. ४१)। कृषि श्रमशक्तिको ३०.४० प्रतिशत महिलाहरू छन् भने गैर कृषि दोत्रको खालि ६.५२ प्रतिशत कामदारहरू मात्र महिला छन् (तालिका नं.४२)। अन्य दोत्रका कामदारहरूको तुलनामा कृषि दोत्रमा काम गर्नै व्यक्तिहरूको मर्यादा स्तर कम हुने सन्दर्भमा विचार गर्दा महिलाहरूको यस्तो धेरै संख्या कृषि दोत्रमा केन्द्रित भएको तथ्यले पुरूष श्रमिकको तुलनामा महिला श्रमिकहरूको आर्थिक स्तर कम छ।

तालिका नं ४१ मुख्य व्यवसाय अनुसार श्रमिकहरूको संख्या


		2008188	₹0 <b>१</b> ⊏	707⊏
<b> </b>	पुरूष	२,२६१	२,३५१	<b>३,</b> १⊏७
क्रीक	महिला	१,६२६	۴,६८८	१,३६२
~	<b>कु</b> ल	3,⊏80	४,०३६	४,५७६
4	पुरूष-	338	१६०	280
~ 위	म हिला	<b>٤</b> ٧	४३	२६
4,5	कुल	२६३	२३३	२७३

श्रोत: राष्ट्रिय जनगणाना, २००६।११, २०१८, २०२८।

### फोटो सामुन्ने पृष्ठमाः

हुन त निर्माण उद्योग बढेको छ तापनि महिला कामदारहरूको संख्या २००९ सालमा १४ प्रतिशत भएकोमा घटेर २०२८ सालमा ३ प्रतिशत मात्र भयो। निर्माण उद्योगमा काम गर्ने घेरैजसो महिलाहरू अदक्ष श्रमिकसरह कम ज्याला पाउँदछन् जस्तै यी ढुंगा फोर्ने महिलाहरू हातैले रोडा बनाउँदैछिन

फोटोः निर्मल तुलाधर



तालिका नं ४२

### व्यवसाय अनुसार श्रम शिक्तको बनौट

### (प्रतिशतमा)

			3005188			708E			20 9C	
		ች <b>ኔ</b> )	(१५ वर्ष र माथि)	ामि)	ሽ <b>ኔ</b> )	(१५ वर्ष र माथि)	ाथि)	(80	वर्ष र माथि)	िय)
		हैं इंट	पुरूष	मह्ला	চি	पुरूष	महिला	त्र सु	त्रिक	महिला
12-	क्षेती र वन	0 008	೭೩ ೨ಗ	% cc	0.00%	४८ ५४	કુઈ. %%	0.00%	ξε.ξο	0% ° 08
ন্দ্র	सिती बाहेम अन्य	0 003	30 NO	82.88	0.00%	तर ६३	8c 30	0 003	५० %	٤, ٤٤
	१ सिनिजबस्तु सन्ते र फिनमे	0 008	0 008	1	0.00%	೭೨ ೩೨	ರಿ ಶಿ	800 0	द <b>् ११</b>	83 58
	२ बस्तु फैदा गर्ने	0 00%	६६ ३६	83 हे हे	0 003	\$\$. \$9	२६ ६७	800.0	ج% ق ده %لأ	85 68
	३ वियुत, ग्यांस र पानी	0 003	७६ ५८	५३ . ४२	0 00%	୭୭ 3୭	५० ५३	0 003	ರಿ≵ <u>ಗ</u> 3	१ ६३
	४ निमिणा सम्बन्धी	800 0	पर् १६	89° £8	0 008	१३, ५३	ሽድ <b>ໍ</b> 8	800.0	કર જ	30.5
	५ वर्गाणस्य	0 00%	प्रह. ३०	२३ ६५	0 00%	पर पर	8 ಶಿ. ೨ ಶಿ	0 003	द७ ६५	४६ ५१
	६ यातायात र संचार	0 00%	ई७ ई <b>६</b>	35.58	0 008	75 30	४९ ०५	0 003	દર્ભુ કર	35.8
	७ अमधिक र व्यापारिक सेवा	0.00%	88°85	३य. ५१	800.0	EC 23	ຄຄ <b>ໍ≵</b> ≵	0 00%	εξ. <b>ξ</b> ο	3.80
	(S) 등	0.00%	४६,३४	80 08	0.00%	48.43	§% °08	0.00%	ຄຄ <b>ໍ</b> ດຄ	78,73

भोतः राष्ट्रिय जनगणना, २००६।११: तालिका नं १२ किं।

रारिद्य जनगणना, २०१८ : बतुर्थ माग, तारिका नं ७।

रारिद्य जनगणाना, २०२८ : तृतीय भाग, सण्ड १, तारिका मं. २१।

पैशागत रूपमा हेर्दा महिलाहरू कृषिमा बाली सेती र माक्का मार्ने तथा गैर कृषिमा सासगरी ज्यालादारी ज्यामी र विक्री वा सेवा प्रदान गर्ने कामदारको समूहमा पर्देखन् (तालिका नं ४३-४४) । केही महिलाहरूले व्यवसायिक र प्राविधिक पद पनि ओगटेका कृत् तर यी दोत्रमा उनिहरूको भूमिका अति कम कृ। २०२८ सालको जनगणनाबाट निक्के कम महिला मात्र प्रशासनिक पदमा बहाली भएको देखिएको कृ। अन्तर्राष्ट्रिय श्रम संगठन (आई एल ओं सन् १६६८: ११) को परिमाषा अनुसार, प्रशासनिक पेशा मन्नाले,

मुख्यतया नीति वा कानून र सार्वजनिक नियम (न्यायिक) को तर्जुमा र सरकारी नीतिको व्याख्या गर्ने, सरकारी र गैर सरकारी संगठनहरूमा महत्वपूर्ण निर्णयहरू लिने र निर्धारित नीति र उद्देश्यहरूको प्राप्तिका लागि आवश्यक पर्ने संगठनात्मक व्यवस्थाका लागि निर्देशन दिने कार्यलाई जनाउंछ।

वि.सं. २०२८ सम्ममा नीति तर्जुमा गर्ने स्तरमा कुनै पनि महिला थिएनन् र हाल सम्म पनि यस दिशा तर्फ लास उल्लेखनीय परिवर्तन भएको देखिदैन । सरकारी सेवामा रहेका महिलाहरूको प्रतिशत २०३५ आषा उमा २.६२ मात्र थियो (तालिका नं. ४५)। त्यसमा पनि सामान्य प्रशासनको नीति निर्धारण गर्ने माथिल्लो स्तरमा कुनै पनि महिला कर्मवारी थिएनन् । प्राविधिक समूहमा लालि वारवटा महिलाले मात्र प्रथम श्रेणीको पद पाएका थिए (तालिका नं. ४५)।

सरकारी र अर्थ-सरकारी संस्थानहरूना भने महिलाहरूको सहमागिता केही राम्रो देखिन्छ (तालिका नं ४६) । क्रनोटमा परेका केहि सरकारी संस्थानहरूको अध्ययन गरी हेर्दा सबभनदा धेरै महिला कर्मचारीहरू सांस्कृतिक संस्थाहरूमा, त्यसपछि आर्थिक संस्थानहरू र औद्योगिक संगठनहरूमा छन् ।

सरकारी सेवा र सरकारी संस्थानहरूमा काम गर्ने महिलाहरू मध्ये बढी महिलाहरू राजपत्रांकित स्तरहरूको तल्लो तहमा र राजपत्र अनंकित स्तरको माथिल्लो तहमा केन्द्रित कृन्। यस्ता जागीरे महिलाहरू मध्ये धेरैजसो मध्यम वर्गका शहरबासी कृन् र प्राय: मध्य स्तर वा उच्च शिक्षा प्राप्त गरेका देखिन्कृन्। घर र बालबच्चाको हेरचाह गर्ने दायित्व, हिंडडूल तर्फको प्रतिबन्ध र सेवामा ढिलो प्रवेश जस्ता कारणहरूले महिलाहरूलाई शिक्षा वयोग्यताहरू बढाउने मौका सीमित गर्दक र फलस्वरूप उनिहरूको पदोन्नतिमा प्रतिकृल असर पर्न गई प्राय: तल्लो तहमा नै रोकिन्कृन्।

धेरै तलब पाउने र गौरवशालि पदहरूको प्राय: सानो प्रतिशत मात्र महिलाले ओगटेका कृन्। २०२८ सालमा कुल डाक्टर संख्याको १७ र नर्स लगायत अरू बांकी चिकित्सा व्यवसायी संख्याको २८ प्रतिशत महिला थिए। यस्तैगरी थोक विक्रेताको ८.८६ प्रतिशत, खुद्रा विक्रेताको १२ प्रतिशत,कृषि व्यवस्थापक संख्याको ४.४ प्रतिशत र कृषक स्वं

तालिका नं. ४३
विस्तृत पेशागत समूह अनुसार आर्थिक दृष्टिले सकृय जनसंख्याको वर्गिकरणा
(प्रतिशतमा)

7		२०१⊏			707⊏	
पेशा	कुल	पुरूष-	महिला	बुल	पुरूष	महिला
वेती सम्बन्धी काम गर्नेहरू	इ३.७⊏	<b>ृ</b> ६्⊏	وڋ ٍ⊏७	८४.३७	و۶.ٍ⊏٥	हट <b>्१</b> ७
उत्पादनको काम गर्नेहरू	२.२६	२ृ⊏१	<b>१</b> .४४	२,१८	२.⊏०	૦ . દ્દં ૭
विक्रीकत हिरू	१.0⊏	१ ु४⊏	о йо	१,२४	<b>६</b> . प्र	,0 . A &
कारिन्दा भई काम गर्नेहरू	०.४१	0. & E	०.०१	0.8	१ ३१	० . १३
प्रशासकीय काम गर्नेहरू				०,०२	0.03	_
सेवा सम्बन्धी काम गर्नेहरू	१.२६	१.७७	o. 40	०.७१	৽৽ৄৼৢ	0,3⊏
प्राध्यापक, शीचाकहरू	0.80	0.01	0.04	०.५२	o. <sup>€⊏</sup>	०,१४
न खुलेक T	0.08	0.57	०.६२	-	_	-
कुल आर्थिक दृष्टिले सकृय	१०००	१०००	<b>१</b> ०० <b>,</b> 0	१०००	१०००	१०००

श्रोत: <u>राष्ट्रिय जनगणाना</u>, २०१८: तालिका नं. ५।

<u>राष्ट्रिय</u> जनगणाना, २०२८: तालिका नं. २०।

तारिका नं ४४ विस्तृत पैशागत समूहको वनीट (प्रतिशतमा)

		308E			२०१८	
पैशा	(A	पुरूष	महिला	कुछ	पुरूष	महिला
सेती सम्बन्धी काम गर्नेहरू	0.00%	०६ जू	88 00	0.00%	ξε,ξο	30,80
उत्पादनकी काम	0.00%	or 30	०५ हर	0.00%	४०, १३	त हद्
ं निश्री मत हिंह	0.00%	28.32	१८ ५८	0.00%	ಕತ್ತಿ ೮೨	४०.५१
कारिर-दा पई काम गरैहरू				0 003	દ્દ , ૦૦	£3.
in the second se	0.00%	33° L	٠ • •	800 0	E4 50	8 8
पुशासकाय काम गोनहरू सेवा सम्बन्धी काम गोनेहरू	0 00%	00.85	8 £ 00	0.00%	ته مع تاریخ تاریخ	१५ ६७
नेखुनेका	0 008	64. 80	80°%	1	1	•
ंटि स्ट १	0.00%	£7.37	9%°0%	0.00%	ຄຄ໋໑ຄ	78,73

अरेत: राष्ट्रिय जनगणना, २०१८: तालिका नं ५। राष्ट्रिय जनगणना, २०२८: तालिका नं २०।

तालिका नं ४५

# सरकारी सैवामा महिलाहरूको अनुपात, आषा द २०३५

		प्रशासकीय	कीय			प्रविधिक	। पिक			हैं। इस्के	3	
		संस्था		1.मञ्बे		संस्था		1मळक		संस्या		1H0#
	চ ড	.पु क ब	महिला	मॉहलाक <b>ो</b> प्रतिशत	(क्षु	पुरूष	मह्लि	महिलाको प्रतिशत	कुछ	पुरूष	महिला	महिलाक <b>ो</b> प्रतिशत
राजपत्रांकित	7,785	२,२५६	۶%	8 C 3	3026	3, \$8\$	ሽሽኔ	೨೦೦%	ξ,0εε	4,803	03 <b>\$</b>	३ ५३
विशिष्ट	ň.8	γ	ı	1	ı	1	ı	1	<mark></mark> ች8	זיר ≫	ı	1
দুখদ শাত্নী	ಶಕಿತಿ	ਨ <b>∻</b>	l	ı	ሽ <b>ራ</b> と	278	<b>&gt;</b> ∞	જે	<u></u> ድሽቴ	30° ₹	∞	88
दितीय भेएती	たとき	¥ & Y	0%	\$ £0	<b>३</b> 0९	\$0€	er C	3 75	१,३२६	8,383	87	3% &
तृतीय भेगी	6,400	8,8¢E	8	۶. ۳.	ಗ್ರಾ. ೭	ಬ್ಯಾಂ, ೯	824	<u>አ</u> %	705,8	7,35,8	\$ 60	ه پ پ
न्त (कारिन्दा)	8c,30c	803,08	38 E	१ , पर्	६४,२२२	গ্ৰহণ, ৪ ৪	%⊔ <i>\</i>	33.8	०६५,४६	३३०, ५६	285	ર કહ
দুখদ পৌতানী	7,834	३,०२३	८४४	9 X &	3,503	0%0° E	ሽሽኔ	93 <b>*</b>	<b>୭</b> ≵0'୭	ς , ωυο	०३६	30 <b>x</b>
दितीय <b>भे</b> णी	783,0	0.020	20%	งกัง ช	100°8	888 8	₹ \$ \$	<b>ሽ</b> ሽ ሽ	082,83	308,33	3 E.	३, ६२
तृतीय श्रेपिी	4,482	४,४२२	သိ	ج ۾	3,488	३,५२७	S S	ر . د درد	६,१०६	٦,٤%٤	୭ <b>ନ ୪</b>	ce ≥ ≥
चतुर्थ <b>भे</b> ∪िं	२,४२६	५,५०२	%	73°C	3,028	3,088	6	<u> </u>	08 X , Y	४,५२६	२६	ຄ <b>ஃ</b> 0
निम्न स्तरका सहायक कर्मवारी	१६,१०४	१५,६६०	% % %	≱ග•ී ද	ı	t	ı	1	१६,१०४ १५,६६०	१५,६६०	38 38	२,७६
कुल	३६,७१०	34,45	೧೬೨	इट ट	६८,०२३ ६८,३५	६८,३८३	ξ <b>γ</b> 0	३ इ ई	* £ £ 0, 4 ¥	१४, ७३३ पथ, २७३ १, ४६०	१,४६०	२. ६२

श्रोत: श्री ५ की सरकार, प्रशासन व्यवस्था विभाग ।

# १ आषा ६ मसान्त २०३५ सम्म स्थाई भरका मात्र ।

कनोटमा परैका सरकारी र अर्थ-सरकारी संस्थाहरूमा महिलाहरूको अनुपात (अर्था हामार तारिकानं ४६

क्वानिस्का संस्थाहरूको कुल	कुलमा	पहिलाको प्रतिशत	प ६२ ५० २,१८६ १३६ ६.२१	३२ १६.६३ १२,६०१ १,३८० १०.६५	٧ ٥٥ ٧,٥٢٥ و و	ع الافروم المترسوة المرفوة الافرود
⊺ संस्था	संख्या	मह्लि म	**	۶, عدر	*	٤, ﴿ دُرِد
क्रानिस्क	संस	15. 15.	3-36-5	१२,६०६	8,055	ಕಿದ,ದರಿ
<b>⊅</b> 4_	भुल्या	महिला महिलाको प्रतिशत	१२.५०	१६.६३	00 h	१६.०५
स <b>ंस्</b> शितक् <sup>थ</sup>	संख्या	महिला	7	& &	۴	3.8
	ъ.	10 (b)	%	<b>¢</b> ξ3	0%	85 87
ोवर <sup>8</sup>	कुलमा	15 to 1	०८ ६४ ८ ६५ ०५ म	क्षेत्र क्षेत्र क्षेत्र	२. २२	4.0E 783
सार्वजनिक सेवा	संस्था	महिला	ج ج	388	o <sub>8</sub>	505
		<del>ه</del> ي ص	oeħ	5,533	878,3	၈၀၈ <b>,</b> %
m <sub>L</sub>	क्लम ।	महिला प्रतिशत प्रतिशत	8,33	६४ ६९ ट३ २, ट३३ २१६	८६ ८ १ अम्ह, ३ ७३ <u>,</u>	६०. ६६ ४,७०७ २७२
उयोगहरू	संस्या	महिला	9	\$	૯૪	£ 12
		15. 15.	ガラ	38 ñ	308	න <b>්</b> ප
<u>م</u>	कल्मा	महिलाको कुल प्रतिशत	२४६ ६३ ५.२८	38ň בב ñ	३०६ ३५ ४	त. ६५ ८१७
व्यापारिकर		महिला म	8.3	23	**	१२१
<u>8</u>	संख्या	E 5-7	५८६	8, ६६८	200 200	र,१५५ हर
	कलमा	महिला महिलाको प्रतिशत	£ 0.3	80° £ 3	8 8 8 8 8 8 8 8 8 8 8 8 8 8 8 8 8 8 8	१० ६५
अम्मिक्	मंख्या	महिला	מע	5 \$ 3	8 8 8	۶ و د د
	Hite	£, ₩,	₹,305	6,3EE	7,78E	४०,६४३ १,१६६ १०,६५
		1 1	राजपत्राभित	राजपत्र-अनंकित ७,३६६ ६६७ १३.०७	निम्न स्तरका सहायक	iC 标2

सम्बन्धित संस्थानहरू। भ्रोत:

समावेश गरिरको: नेपाल राष्ट्र केंक, दुई वाणिज्य केंक, जीवन बीमा संस्थान, कर्मवारी संवय कोंषा, औयोगिक विकास संस्थान, कृषि विकास केंक र कर्जा जमानत संस्थान।

समावेश गरिसको: रारिष्ट्य व्यापार निगम के-द्वीय कायरिय, कृषिष सरिद ... संस्थान, नेपाल काय संस्थान, दुग्य विकास संस्थान। समावेश गरिसको: बांसबारी काला जुघा कारकाना, शाही औष्पाल्य ति,, हिमाल सीमेण्ट कप्पनी। समावेश गरिसको: तिबुत् संस्थान, दूर संबार संस्थान, आयळ निमाम र शाही नेपाल बायू सेवा निगम। समावेश गरिएको: सांस्कृतिक संस्थान र शाही नेपाल बलवित्र संस्थान।

शीकारीको ३१ प्रतिशत महिला थिए (तालिका नं ४७) ! उप-प्राध्यापक र प्राध्यापकको सामूहिक वर्गिकरण अनुसार ती पदहरूको १५ ६६ प्रतिशत पदहरूमा महिला रहेको देखिए तापनि कुनैपनिप्राध्यापक पदमा महिलाहरू आसिन नमस्को तथ्य डा. राणाले (राणा सन् १६७७: १६) आफ्नो अध्ययन प्रतिवेदनमा उल्लेख गर्नु भस्को छ । वि.सं. २०३४ (सन् १६७७) मा विज्ञान तथा प्रविधि राष्ट्रिय परिषादले गरेको समेदाणाले देशका कुल वैज्ञानिक तथा प्राविधिक जनशक्तिको करिव प्रतिशत महिला भस्को कुरा दशिको छ (तालिका नं ४८)।

महिलाहरूको सहमागिता चिकित्सा व्यवसायमा सबभन्दा बढी क् (२१.७८ प्रतिशत) । प्राकृतिक विज्ञान चौत्रमा कुल जनशक्तिको १९,३३ प्रतिशत महिलाहरूले प्रतिनिधित्व गर्दक्न् । महिलाहरूको अनुपात इन्जिनियरिंग (०,६५ प्रतिशत) र कृषि विज्ञान (१,८४ प्रतिशत) चौत्रमा सबभन्दा कम क । देशमा एउटा पनि पशु-चिकित्सक (veterinarian) अथवा शिल्प-शास्त्री (technologists) महिला कैनन् (तालिका नै ४८)।

नेपाल राष्ट्र बैंकले आर्थिक वर्ष २०३०।३१ मा १८ नगरहरूमा सन्चालन गरेको पारिवारिक आय-व्यय सर्पेना ए (Household Budget Survey) ले शहरी चौत्रका और्योगिक र व्यवसायिक वर्गिकरण बारे केहि तथ्यांक प्रस्तुत गरेको छ। यी शहरहरूमा कुल परिवार संख्या ७४,००० थियो जस मध्ये ६,६२४ परिवारहरू (अथित् करिव ६ प्रतिशत) सर्पेना गरेका थिए। तालिका नं ४६ मा देसाइएको लिंग अनुसारको श्रम वर्गिकरण वृहत अन्तर्राष्ट्रिय पेशागत वर्गिकरण अनुसार छ (आई.एल.ओ, सन् १६६८)। उदाहरणाका लागि, एक्लै वा संयुक्त रूपमा बालीसेती वा पशुपालन जस्ता मिश्रीत सेती कार्य (mixed farming) गर्ने व्यक्तिलाई कृषि मनिएको छ। कृषि कार्यमा सहयोग गर्ने वा ज्यालामा काम गर्नेलाई सहायक र ज्यालादारी अन्तर्गत समावेश गरिएको छ। अन्य कामदार भन्नाले अन्तर्राष्ट्रिय नियम (Codes) ८१ देसि ६४ अन्तर्गत पर्ने सबै कामदारलाई जनाउंदछ, जस्तै दराज (Cabinet) बनाउने, काठको काम गर्ने, सूर्तीका बस्तु बनाउने कामदार आदि।

कपडा बुन्ने र साय एवं पेय पदार्थ उत्पादन गर्ने उयोगहरूमा मात्र महिला कामदारहरूको संख्या उल्लेखनीय देखिन्छ। सनिज बस्तु, भांडा-कुंडा, रसायन पदार्थ, काठ चिरानी (pulp), र काला सम्बन्धी उयोगहरूमा महिला कामदारहरू संलग्न भएको देखिदेन। उत्पादन निरीत्ताक पद र प्राविधिक एवं तालीम प्राप्त समूहमा कुनै पनि महिला थिएनन्। व्यापार र सेवा व्यवस्थापकहरू र काम गर्ने मालिकहरूलाई एउटा वर्गिकरणमा राखिएको थियो, जविक चीया विकृताहरू बाहेक अरूलाई अन्य व्यापार र सेवा सम्बन्धी कामदारहरूको वर्गिकरणमा समावेश गरिएको थियो। सेवा

१ यी तथ्यांकहरू नेपाल राष्ट्र वैंकको अप्रकाशित रैकर्डवाट लिइस्का हुन् ।

तालिका नं, ४७ <u>पेशा अनुसार महिलाह</u>रूको संख्या,२०२८

	पैशा	कुल संख्यामा	महिलाक <b>ो</b> संख्या	महिलाहरू कुलको प्रतिशतमा
१	डा <b>न</b> टरहरू	२२५	3 \$	१७,३३
7	कम्पाउण्डर्स र नर्सहरू	3 8 N	૭૩	२८ १२
3	निजामती (civil) इन्जिनियरहरू	<b>9</b> 00	₹	११,३०
γ	उप-प्राध्यापकहरू र प्राध्यापकहरू	888	७१	<b>3</b> 3,¥ <b>9</b>
¥	स्कूलका शीदाकहरू	28,880	७३७	ξ.γ⊏
Ę	थोक विकेताहरू	३७१	3 3	ت تدو
9	सुद्रा विकेताहरू	५७,५६४	ξ,⊏ξε	११ ६३
5	होटेल मालिकहरू	ÃΘ⊏	30	१३ ६७
٤	कृषि प्रबन्धकहरू	<b>३,</b> ६४६	१७२	४,३६
१०	सेतीवाल र शिकारीहरू	४,३८७,१६६	१ ,३६४,४६०	३१,१०
११	प्राविधिकहरू <sup>१</sup>	38,38	8,८८८	१२.४६
१२	साधारणा श्रमिकहरू	१६,८७६	२,३७७	११.६६

श्रोत: राष्ट्रिय जनगणाना, २०२८।

१ समावेश गरिस्को: बस्तु पैदावार गर्ने र निर्माणा सम्बन्धी प्राविधिकहरू, सूचिकारहरू, जुत्ता मरमत गर्नेहरू, चालकहरू आदि।

तालिका नं. ४८
विशेष ज्ञान अनुसार व्यवसायिक र प्राविधिक जनशक्तिको वनौट
(व्यक्ति संख्यामा)

					महिला 💮	
	ि	विशेष ज्ञान	पुरूष	संख्या	सम्बन्धित विषयको कुल जनशक्तिको प्रतिशतमा	कुल
(平)	कृ िष	Г	γξ۲	3	१,८६	800
	१	বি <b>য়িষ</b> ি সান্ <sup>k</sup> (Specialised)	२१	_	-	२१
	2	सामान्य (General)	880	3	03.8	४५६
(ख)	इनि	जनियरिंग	७३२	y	0 . E. A	380
	१	কুপি (Agriculture)	<b>3</b> Y	१	₹.७⊏	<b>3</b> ξ
	7	वास्तुकला (Architecture)	3.8	१	ðОО	70
	3	रसायनिक (Chemical)	१२	१	૭.૬૬	१३
	8	निजामती (Civil)	3 83	3	0.59	<b>३४</b> ६
	Ä	या-त्रीक (Mechanical)	٤٤	१	१.०३	७३
	ξ	अन्य सबै <sup>२</sup>	220	-	-	२२७
(শ)	वन	सम्बन्धी	१५५	-	•	१५५
(ঘ)	वि	क्त्सा सम्बन्धी विज्ञान	४०४	בב	و <i>ن</i> ِ حد	828
	१	वेहोसीपन (Anesthesia)	Å	3	₹ <i>0</i> . ₹0	Ε
	7	स्त्री रौग (Gynecology)	१	8	~o.oo	Ä

१ कृषि शास्त्र (Agronomy), पशु विज्ञान (Animal Husbandry), डेरी (Dairy), उद्यान विज्ञान (Horticulture),पद्मी (Poultry), पर्जिवी (Parasitology), रौग शास्त्र (Pathology) र माटौ विज्ञान समावेश गरिस्को।

ं तालिका नं . ४८ को बांकी

					महिला	
		विशेष ज्ञान	पुरूष	संख्या	सम्बन्धित विषयको कुल जनशक्तिको प्रतिशतमा	कुल
	3	निर्सिड० (Nursing)	2	فر	@A .00	
	8	चिक्तिसा (Physician)	Ę́у	१०	१३ ३३	y e
	¥	जन स्वास्थ्य (Public Health)	१६	Ä	२०ॄ⊏३	२४
	Ę	शल्यक्रिया (Surgery)	. २०	3	१३.०४	73
	9	अन्य³	ξ⊏	_	-	ξ⊏
	Σ.	सामान्य (General)	२२४	ΛA	۶0¸۶⊏	२⊏१
(ड०)	प्रा	कृतिक विज्ञान	३६३	E/9	१६.३३	840
	१	जीवको रसायन (Bio-chemistry)	٤	?	5 Å ° 0 0	ς.
	२	वनस्पति शास्त्र (Botany)	प्र	3.8	४२ ८६	દ૧
	3	रसायन शास्त्र (Chemistry	= 7	२६	28.00	१०८
	8	गृह विज्ञान (Home Science)	-	Ä	१००,००	Ä
	Ä	गणित (Mathematics)	48	१	१ ८२	ÄÄ
	٤	भौतिक शास्त्र (Physics)	६२	3	४.६२	ξų
	O	तथ्यांक शास्त्र (Statistics	<b>१</b>	२	११.११	१८
	٦	जीव शास्त्र (Zoology)	85	ξ	<b>१</b> ७ . ६ ५	पृ१
	3	अन्य	38	-	_	38
(뒥)	प्र	विधि	ર્દ્દ ૪	-	-	ξγ
	बु त	5	२१८६	१८१	۵8 د ۰	2300

श्रोत: डाइरेक्टरी: साइन्टिस्टस् रण्ड टेक्नोलोजिस्ट अफ नेपाल, सन् १६७७।

२ वायू यान विज्ञान (Aeronautics and Aircraft), वियुत्, इलेक्ट्रोनिक्स साय, भौगभिक (Geology), यान्त्रीक, धातुकला (Metallurgy), वायू विज्ञान (Meteorology), सनिज (Mining), रेडियो, सिलिक्यर (Silicare), नापी र संचार (Survey and Tele-com) समावेश गरिस्को ।

३ मानिसिक चिकित्सा (Psychiatrists), रक्सरे विज्ञान (Radiology), पशु-विज्ञान (Veterinary Science) आदि समावैश गरिस्को । ११

तालिका नं ४६ केही आर्थिक चौत्रमा स्थि अनुसार श्रमशक्तिको बनोट (विभिन्न शहरहरूमा इमिक पेशायत समूहहरूको प्रतिशतमा)

																1
निमिणि संब-्यां कामदारहरू	साथारणा कामदारहरू	महिला	1	۰ .		0.04	m 0.	42. £		m. m	(r 0	V 0	84°c	30.05	% or	**
निम्ही गुक्	सार काम	पुरूष"	ı	ر د د د د	°.	0.0%	の. み.ガ の. で で で で で で で で で で の で の の の の の の	200	× 0 .	ع م م م	>> . □ □	0 0 0 0	. % . % . %	0.0	40.5 W	٠ ٢
58	प्तिउ <b>ने</b> र्थ	महिला	ı	1 1	२० ६	o * o,*	<sup>၅</sup> • ၊ જ	er.	30.05	1	1	· 1	1	۳. «۲	1	0.02
क रमदा रहरू	क्षाय र पिउने पदार्थ	पुरू ष	1	1 1	». ».	0°0ħ	۳. ا ۱ . ع	इंद्	50.0	ı	1 4	y 1 x	ı	D. 3.3	1	0.
उत्पादन	कपदा बु—नै कामदारहरू	महिला	1	۰ ۱ ۲	ı	ઝ•	1 1	9. W	ر ا •ر	1	ı	1 1	1	が. のm	۳. پر	١.
מן		पुकृष	I (	۰۱ د	1	∞ ∞ ω	1 1	m 0	ر د د	,	1	1 .1	ı	६२ भ	9. %	ン ガ カ
कामदारहरू	कृषि कामदार र काम स्पाउने हरू	महिला	1	1 1	0. Y.S	₽	ر چې	ج ا ا ا ا	y マ y め	40.0	45 S	. 1	1	ઝ.	1	ລ. ອ••••••••••••••••••••••••••••••••••••
न्धी का	क् <b>िक्</b> र काम ह	ر چ <b>م</b>	1	1 1	০ শূ	€€. ₹	1 m.	m :	, 2 , 2 , 2 , 2	40 0	2 7 U	• 1	-	<b>≥</b> 95	1	₩. }
कृषि (सेती) संबन्धी	क <b>ट</b> कि	महिला	ı	· • •	ı	40° u	۰ ۱ ۲	ω. **	v. ≈. * ≈ * ≈	ı	9.0	7. 2. 2. 2. 2. 2. 2. 2. 2. 2. 2. 2. 2. 2.	30°C	₹. ₹.	1	y.
) <del> </del>	<u>δ</u> υ	ते. ते.	ı	1 1	ı	د. تا3	۳۳ ۱ • ه	7 Y Y	√ ω σ >> σ IS	1	みら	1. 99 1. 99	٠٠. ع	≫ ‰	1	کم مہ ا
क प्रमदा रहरू	अन्य सेवा सम्बन्धी कामदारहरू	महिला	ອຸດ ນຸ :	~ ~ ~ ~	85.0	٠ ٤ ٢	ج. ۱ د. ۱	9. %	40.0	¥°.	مر م م	• 9 9 %	• 1	e.	m,	۲. ۲.
	अन्य सम्ब क्रामय	ते वे	۳ د	ก ข้อ	0.	η Έ	စ. ၊	<b>ກ</b> . ນຄ	40.	ۍ. ښ نا	m :	υ m υ m	٠,	څ څ څ	ر سر سر	プ・ ガ カ
सम्बन्धी	चिया विक्रेताहरू	महिला	1 -	>, 1 >, 1	1	ತ್ತೆ ಬಿ	٠ ٢٠	श्ट ६	とう。かん	1	ر ا ا		٠ ۲	ı	m² ⊃o ov .	0 02
HaT	चिया चिष्ठेता	पुरूष	t s	۰ ۱ گ	1	₹ <b>.</b> ε	ر د د د د	>> L	۱. m ۳ m	1	ઝ જ : પ્ર	ر د د د د	0. Kg	١	の. ゴ	0.
रहरू	अन्य विक्री कामदारहरू	महिला	) (	o, ~,	73°C	1	તુ. ૧.	\$ \$ \$	」。 のか	1	30.0	· 1	1	ъ.	1	ク. ク
कामदा रहरू		पुरूष-	ı .	۰.۰ ۵.۵	<b>૪</b> કુજ	1	۰۱ ص	۳. ش	ව දුර දෙන	• 1	0 0	۰ ۱ ه	1	5.03	1	٠.
व्यापारिक	व्यवस्थापक (विद्री व्यव- स्थापक र भाम गर्ने पालिक)	महिला	1	بر مر بر	1	ω. υ	% . ।	7. g	つ. リ. マ. ス.	m² ≫	٠. ٢. د	, w	. 1	~. ~	∞.	۲.
8	व्यवर् (निक्री स्थापक गर्ने म	पुरू <b>ष</b>	1	>o >o >o	1.	80.3	۱۳ و ۱	9 <b>*</b> 9	o. ~. o. ≫ o. 9	の. ガコ	ก รู้ o เ	s .∞ ?		ව <u>ප</u> 3	ج ج ج	٠ ا ا
			मद्रवर	वर।८नगर जनकपुर			नैपालगन्त महेन्द्रनगर	इलाम	- अ - बल्हा - यनकुरा	हेटींडा	प्रसरा	या १ कुड ५ दास्त	सुर्खत	काउमाडी	मक्तुर	लालतपुर
				FF:	- 3	17	د		ķ.		शि			โฮเ	H오.	<u>њ</u>

भोत: नेपाल राष्ट्र बैंक, पारितारिक आय-व्यय सींदाणा, २०३०।३१, अनुकारता रिक्टेहरू।

होत्रमा कुनै पनि महिला व्यवस्थापक थिएनन् भने व्यापार होत्रमा पनि पुरूषाहरूको तुलनामा धेरै कम महिलाहरू मात्र व्यवस्थापक थिए ।

कृषकहरू मध्ये महिलाहरूको प्रतिशत ज्यादै कम थियो । यो प्रतिशत नैरहवाना १० ८ र औसलढुंगामा ३३ ६ थियो । पहाडी शहरहरूमा, सहायक र ज्यालादारी वर्ग समूहको दुई तिहाई भन्दा बढी महिलाहरू थिए । निर्माण सम्बन्धी चौत्रमा कृते पनि महिला सुपरिवेदाक तहमा नगरको हुंदा त्यस दौत्रले महिला संख्याबाट सालि साधारण कामदारहरू मात्र भन गिरेको देखिन्छ ।

महिला गतिविधि दर २००६। ११ र २०१८ सालको तुलनामा २०२८ सालमा ती ब्र रूपले घटेको कुरा अगाडि उल्लेख मई सकेको छ। वास्तवमा गतिविधि दर मात्र घटेको नमई महिला कामदारको संख्यामै हास भरको देखिन्छ। आर्थिक दौत्र अनुसारको आंकडाले गैर कृषि दौत्रमा सबैभन्दा धेरै महिला श्रमशक्ति घटेको देखाउंदछ। गैर कृषि दोत्रमा महिलाहरूको सहनागिता २००६। ११ को तुलनामा ५६,३८ प्रतिशत र २०१८ सालको तुलनामा ३६,५३ प्रतिशतल घटेको थियो। त्यस्तै गरी कृषि दौत्रमा २००६। ११ को दांजोमा १४,५५ प्रतिशत र २०१८ को तुलनामा १७,५४ प्रतिशतले घटेको थियो।

महिलाहरूको आर्थिक गतिविधि दरहरूमा भएको किम केहि हद सम्म २०२८ को जनगणनामा अपनाहरूको संकुचित परिभाषाको परिणाम हो नन्न सिकन्छ । यो जंकुचित परिभाषाको परिणाम हो नन्न सिकन्छ । यो जंकुचित परिभाषाके नितिविधि दरलाई सम्भवत: बढी असर पारेको हुनुपर्दछ । गैर कृषि चेत्रमा महिलाहरूको सहभागिता तीच्च गतिके घट्न गरूको कारण महिलाहरूको आर्थिक सहभागिताको अधारको रूपमा रहेको घरायसी इकाईलाई ने आर्थिक गतिविधि भिन्न समावेश नगरिरको हुन सक्दछ । आधुनिक उद्योगहरूको शुरुवातले धेरेजसो घरेतु र ग्रामीण उद्योगहरूलाई प्रतिकृत असर पा-यो, जस्ले गर्दा महिलाहरूको सहभागिता दरमा पनि प्रतिकृत प्रभाव पर्न गयो । वोसरप (सन् १६७१: १६२) को सिद्धान्त अनुसार आधुनिकीकरण र नौद्रिकिकरणो महिलाहरूको आर्थिक चोत्रमा सहभागिता (परम्परागत परिभाषा अनुसार) घटाउँ यह र प्राप्त तथ्यांकहरूले यहि प्रकृया नेपालमा पनि शुरू भैसकेको संकेत दिन्छन्।

विस्तृत ऐतिहासिक प्रवृत्तिको वर्णात् र नीति सम्यन्थी प्रश्नदृष्का ठाणि आचार्य, सन् १६७८ हेर्नुहोस् ।

#### रोजगारीको स्तर र काम गर्ने अवस्था

काम गर्ने अवस्था, रोजगारी, औद्योगिक चीत्र मित्रको पारिश्रमिक र महिला कामदारहरूको संख्या आदि बारेका तथ्यांकहरू साष्ट्र अपर्याप्त कृत् । नेपालको राष्ट्रिय जनगणानाले रोजगारी स्तर बारेमा मात्र सूचना प्रस्तुत गर्दक् । २०३३ सालको नेपाल औद्योगिक गणानाले औद्योगिक रोजगारीका विभिन्न पदाको जानकारी प्रदान गर्दक् तर महिला।पुरूषको वर्णिकरणा गरेको छैन । तसर्थ यस सण्डमा काम गर्ने अवस्था र रोजगारी अवसरहरू बारेका अप्रत्यचा सूचकहरूको उपयोग गर्ने प्रयास गरिस्को छ ।

जनगणाना तथ्यांकमा व्यक्तिको रोजगारीको स्तर भन्नाले ैउत्पादन इकाइमा यदि अरू व्यक्ति भर तिनीहरू संगको सापेद्याक स्तर लाई जनाउंदक । उदाहरणका लागि रोजगारी दिने व्यक्ति भन्दा रोजगारी गर्ने व्यक्तिको निम्न आर्थिक स्तर हुन्छ ।

२०२८ को राष्ट्रिय जनगणामा अनुसार, नेपालको कुल सकृय पुरूष संल्याको ०,४४ प्रतिशतो अरूलाई काप लगाउँथे, जविक कुल सकृय महिला संल्याको ०,२१ प्रतिशत मात्र रोजगारी दिने वर्शिकरणामा पदी । पुरूषहरू भन्दा बढी महिलाहरू निजी काम गर्ने (self employed) र काम समाउने (unpaid family workers) वर्शिकरणामा केन्द्रीत नस्को देखन्क (तालिका नं ५०)।

उमेर समूह अनुसारको रोजगारी तथ्यांकहरू नेरैजसो काम सघाउने पुरूषहरू २० मर्घ नन्दा कम उमेरका असको देवाउँछ । उमेर बढ्दै गर्पछि, पुरूषहरू आम्दानी हुने रोजगारीमा लाग्दान् र अस्याः बढी आम्दानी हुने रोजगारी हासिल गर्दछन् । २०२८ सालमा नाथिल्लो उमेर समूहका आर्थिक दृष्टिले सकृय पुरूषहरू मध्ये एक मन्दा पनि कम प्रतिशत नाभ काम सघाउने वर्षमा पर्देथे (तारिका नं ५०) ।

अरुलाई रोजगारी दिने वर्णिकरणाना परेका व्यक्तिहरूको संख्या २००६।११ र २०२८ सालको अवधिमा सामान्य रूपले मात्र घटेको तर रोजगारी दिने महिला-हरूको संख्यामा भने निकै तीच्र गतिले घटेको देखिन्छ । निजी काम गर्ने श्रमिकहरूको प्रतिशत २००६।११ को तुलनामा २०१८ सालना घटेको तर २०२८ सालमा भने बढेको देखिन्छ (तालिका नं. ५१) । आनुनिकीकरणा बढ्वै जांदा यो वर्णिकरणामा काम गर्नेहरूको संख्या पनि घट्दै जाने अन्य देशहरूको अनुभव भन्दा यहांको जनुभव ठीक धिमरित छ । निजी काम गर्ने श्रमिकहरूको संख्या बढ्न गर्भको कारणा काम सवाउने कामदारहरूलाई पान यो वर्णिकरणामा साम्मिलित गरेकाले हुनसम्बद्ध । महिलाहरूको सन्दर्भमा यो अन्य बढी मिल्दछ । स्क तर्क काम सघाउने पहिलाहरूको प्रतिशत २०१८ सालमा ११,३५ भरकोमा २०२८ सालमा घटेर ७,१६ प्रतिशत सर्को र अर्की तर्क निनी काम गर्ने महिलाहरूको प्रतिशत ७७,३४ बाट बढेर ८८,६८ स्वाट उपरोक्त कुराको पुष्टी हुन्छ ।

तालिका नं ५० उमेर समूह अनुसारको रोजगारी स्तर, २०२<sup>८</sup> (प्रतिशतमा)

			<u>u</u> &a					महिला		
			ر ا ا			4		44	III-lik	
अरूलाई	402	अहम	िनजी	काम	ļ	अहरू।इ	364   1	<b>9</b>	- <b>1</b>	क्र
क्राम्पा लगाउने	一年	काम ग <b>र्</b>	काम गर्न	स्पाउने	E <del>5-</del> 9	लगाउने	# # #	다. 다.	44 - 67	2
13% O	u	12 S	१८ ६७	30.3	0 00%	1	<b>૮૪</b> .	ದಳ್ಳಿಗ	१२ ६१	0.00%
. O	20	ို	70 £2	\$ 0 \$	0 00%	2%0	₹ 02	ರಗ್ತಿ ೧೨	४०,3	0.00%
) 5°	116		= co ve	20 %	0 00%	0 ¥ 0	85 €	32,22	၅၀ ၅	000%
• ;	1	% Y & %	• 1 •	+	6000	oħ•0	20°8	<b>द</b> ह. ६६	おのず	0.00%
· 87	1~	0% %	ሽጽ ጽ <u></u>	<del> </del>	0.00%	1	02°8	89.03	35°%	0.00%
	. 1	•	83 ሺጋ	ر 0 م	800	1	** %	80,88	% . E É	0.00%
0 £E	1	8	FIG 03	0 &C	800%	1	¥3.8	60.80	8.84	0.00%
ು ೧	200	~	78 SZ	° 0	0 00%	1	ಜ್ಞ ನ	£8.83	8.38	0.00%
८५ ०	10	ω	בצ עה	5 y 0	800 0	,	8 8	88. kg	00° Å	0.00%
• .	0	•	מב בצ	8 8 8	0.00%	,	9ñ <b>*</b>	६२ पर्	©7. €	0 000
· ~	m ≫	30	£8 83	'	800.0	•	4.२६	تلا. م	४.२६	6000
አ <i>አ</i> 0	>	00 %%	E & & 2	2 8 2	0 008	0.38	इह	83.	3 ° ° ° °	6000
•		_	•	•			-			

श्रोत: राष्ट्रिय जनगणना, २०२८ ३(२): तारिका नं. २५।

तालिका नं ५१ आर्थिक दृष्टिले सक्य जनसंख्याको रोजगारी स्तर

# (प्रतिशतमा)

<u> </u>		3005188			308			२०३८	
لا (	पुरूष	महिला	्रम् अ	पुरूष	महिला	জ ও	ते के तिक	महिला	ر <del>م</del> ج
अरुलाई काम लगाउनै	१०६	४,०६ ० ६५	32.0	६३ 0	08.0	<b>≵</b> ຄໍ0	አሉ 0	३८ <sup>°</sup> ०	አ8 0
निजी काम गर्ने	30° 58	೯೪ % ೨	तहें कि इठ ट० मेर्ट अरे हैं में	ሽ <b>ን</b> ሽል	3 t . SS		७६,३३ ८४, ६६	בב גב	53 K 2
अरुको काम गर्भ	४३ ०५	ತಿಳೆ ವರಿ ಇರಿ ೩೩ ಶಕ್ತಿ ೧೯	१८.२६	४९,०५	१०,३६	१६,१६	१६.१६ १९.६६	7. E. Y.	88.3
काम सपाउने		1	ı	02°2	75.33	ሽሽ°0	3,80	0.8E	35.8
नखुलेको	೨೬ ೦	010	35.0	ವ <b>ಸಿ</b> ಂ	⊼ሽ <sup>*</sup> O	3 h ° O	ı	1	1
कुल सक्य <sup>१</sup>	0.008	0 003 0 003 0 003 0 003 0 003	0.003	0.00%	0 003	0 00%	0°00}	0.00\$	0.00%

भोत: राज्यिय जनगणाना, २००६।११, २०१८, २०२८ । १ २००६।११ का लागि वेरीजगारी समेत समावेश गरिस्को ।

ξĘ

नेपाल राष्ट्र बैंकले २०३०।३१मा गरेको पारिवारिक आय-व्यय सर्नेद्वाणको समयमा ज्यालामा काम गर्ने महिलाहरूको काम गर्ने समय र उतिहरूको कमाइका बारेमा केहि सूचनाहरू संकलन गरिएका थिए (तालिका नं. ५२-५३) । पारिवारिक आय-व्यय सर्मेद्वाणको तथ्यांकहरू लालि शहरी होत्र संग मात्र सम्बन्धित क्र र ५० प्रतिशत मन्दा बढी आम्दानी नगदमा प्राप्त गर्ने परिवारहरू मात्र सर्मेद्वाणमा समावेश गरिएका कन् । सर्मेद्वाण प्रतिवेदन अनुसार, कृषि दोत्रमा महिलाहरूले पुरूषहरू सरह ने सेतवारीमा समय लगाएका कन् । गाउं र कम मौद्रिकरण भएका स्थानहरूमा महिलाहरूले ने अक् बढी समय कृषि कार्यमा वितारको हुनु पर्देक । असंगठित होत्र (जस्तै व्यापार र सेवा) मा संलग्न कामदारहरूको अध्ययनबाट यी व्यवसायहरूमा पनि महिलाहरूले पुरूषहरू सरह ने समय व्यतित गरेको देखिन्छ । वर्षनिरिको देनिक काम गर्ने औषत घणटा लिएको सण्डमा मात्र औद्योगिक होत्रमा महिला कामदारहरूले पुरूषा कामदारहरू भन्दा कम पण्टा काम गरेको देखिन्छ । यसो हुनु महिलाहरूलाई काम गर्ने सजिलो अवस्था भएर भन्दा उनिहरूलाई रोजगारीको अनावको प्रतिफल हो ।

पारिवारिक आय-व्यय सर्पेनाणले महिला कामदारहरूको कमाइका विषयमा केहि तथ्यांकहरू प्रस्तुत गरेको छ (तालिका नं ५३) । परिवारका सदस्यहरूले आफ्नो घर सेत वा उपोगबाट प्राप्त गर्ने आम्दानी, कस्ले के-कित आम्दानी ग-यो सो वास्त नगरी साथारणतया घरमूलिलाई अर्पणा गरेका हु-छन्, त्यसैले धेरै शहरहरूमा, परिवारका महिला कामदारहरूले आफ्नो घरायसी कामबाट आर्जन गरेको आम्दानीको रेकर्ड रासेका हुँदैनन् । महिलाहरूले पारिवारिक अर्थतन्त्र भन्दा बाहिरबाट कमास्को नगदी आम्दानी मात्र महिलाको कमाई भनी पारिवारिक सर्भेनाण रेकर्ड गरिस्को थियो । कृष्णि नोत्रका केहि अपवादलाई कोडेर, पुरूषिहरूको रिकर्ड गरिस्को आम्दानी महिलाहरूको भन्दा उल्लेखनीय ढंगले बढी छ । यसरी महिलाहरूले पुरूष्ण बराबर नै काम गरेको भर तापनि उनिहरूले पुरूषाहरूले भन्दा घरै कम आम्दानी आर्जन गरेको देखन्छ ।

राष्ट्रिय योजना आयोगले हालै गरेको बेरोजगारी र आम्दानीको वितरण सम्बन्धी सर्नेत्ताणले (श्री ५ को सरकार, सन् १६७७) महिलाहरूको रोजगारी अवसरलाई केहि सूदम दृष्टि दिस्को छ। आर्थिक दृष्टिले सकृय महिलाहरूको ६६ प्रतिशत र पुरूष-हरूको ५८ प्रतिशत र पुरूष-हरूको ५८ प्रतिशत समय उपयोग नभस्को तथ्य उपरोक्त सर्मेताणा प्रतिवेदनले देखाउंदछ। सर्नेताणका प्रशावलीहरूमा कुल पारिवारिक आम्दानी मात्र समावेश मस्काले पारिवारिक आम्दानीमा महिलाहरूको कै-कित देन छ भन्ने कुरा पंचा लगाउन सिकेंदिन।

तालिका नं ५२

नीत्र अनुसार काम गर्ने दैनिक अधिकत घणटा

	Τ	Ι,			
सैवा सम्बन्धी कामदारहरू	अन्य सेवा सम्बन्धी कामदारहरू	ष महिला	w w x x x w x x y y w w y x w y x w y x w w y x w w y x w x x w y x w x x w y x w x x w x x w x x w x x w x x w x x w x	D 12	
सी क		जर पुरूष		12 13 H	
. सम्ब	नीया विकेताहरू	महिला	שושי ל אני שי לי עולי לי	พ. พ. พ. พ.	
सैवा	10 AV	त्य तह		w w	
रहरू	अन्य क ामदा रहरू	महिला	20 0 0 0 0 0 0 0 0 0 0 0 0 0 0 0 0 0 0	o · 선.	
कामदा	अन्य	पुरूष		w. ω. Э π	
व्यापारिक कामदारहरू	1794	महिला		۱ 🚜	
24 Te	ञ्यवस्थापक	पुरूष ।	n n n n n n n n n n n n n n n n n n n	1 30.	
्रहें इंड	OT EFF	महिला	2 2 2 2 2 2 2 2 2 2 2 2 2 2 2 2 2 2 2 2	o ≯.	
निमरिए सम्बन्धी कामदा रहरू	साथारण कामदारहरू	पुरूष म	way wa wo wo will wind will	∞. ~.	- Care
	16-	महिला पु	0 0 0 0 0 0 9	ο, ι η	२०३०।३१, अप्रकाशित रिकर्देहरू
	अन्य	पुरूष मा	2 2 2 2 2 2 2 2 2 2 2 2 2 2 2 2 2 2 2	>> D.	FTTER
ा रहरू				- y	, अप्र
उत्पादन कामदा रहरू	क्षाच र भी उने	- महिला	1 1 1 1 21 21 22 22 23 13 mt 2 20 22 25 1 1 1 1 1 2 1 2 1 2 1 2 1 2 1 2 1	0 20	३६।०१
न्पादन	₩ ₩	त्रेक्ष			_
l b	1 <u> </u>	महिला	w o m o w o w o w o w w w w w w w w w w	m w w .	सर्भाग
	l l <del>e</del> s	तेहू <b>ः व</b>	9 9 4 1 9 9 1 4 1 4 2 9 4 4 9 9 4 4 9 9 1 4 1 4 9 9 1 4 1 4 9 9 1 4 1 4	w w .	अप्य-व्यय
뮭	भ	महिला	3 0 m m m m m m m m m m m m m m m m m m	9 r.	
िष (केती) सम्बन्धी कामदारहरू	कृष्टि कामदार र काम सघाउने	पुरूष म		w 9.	रवर्गरिक
(वेती) स कामदारहरू		महिला		(r (r .	TT.
के कि	केष भह	पुरूष म	m w u o m o w o n o n o o o o o o o o o o o o o o	9 m	154 Apr
		तुक	9		म्रोत: नेगाल राष्ट्र बैंक,
			्रिमार   ज्या   ज्या   ज्या   ज्या	+ +	1
			मद्रपुर विकाराटनग की रणन्ज की रणन्ज की राजन्व की पान्छा किंगम अने कालुंग वागलुंग दांग सुर्वात	मक्तपुर लिलमुर	अरेत:
			ह <b>ि बा</b> र्फ हिन विक्रि	5TP5T∓	

तारिका नं ५३

कानिस्का दोत्रहरूमा मासिक औसत आय

			<del>-</del>				_			—т				_								
		ने गरहरू	महिला		\$ 6 3	,	1	,	1	1	ı	ı	ı	23	1	oĭ. <b>3</b>	800	'	800	858	1	
	kë-	बुन्ने कामदारहरू	तुक्ष म	30 %	२२६	484	೨ಗೆ ೬	37.8	784	90 <b>%</b>	300	ያ	858	6 2 0	∞ ≫ ~	ม	308	'	7 % %	ಶಿವ <b>&gt;</b>	% 90€	
	उत्पादन कामदारहरू	य	1=	-	<b>የ</b> ዲሂ	ı	ı	9	1	•	500	9,40	1		ı	ı	ı	1	00 <b>3</b>	ور چ	ņ	
	ादन का	अन्य कामदारहरू	तुरू म	•	2000	3C0	20	3%%	220	१२४	00%	२%६	325	07.3°	203	388	350	ο3 <b>λ</b>	3¢ 3¢ 1≻	283	75° 26° 27°	
	अंप	की क	Ξ	,	1	1	ವಿ	75%	8		9,7	1	%	ı	,	۲0	သ	,	308	•	<u>۲</u>	
		क्षाय र पीउ <b>ने</b> पटार्थ	पुरूष	8 £ 6	၅ <b>)</b>	3.0 2.0 2.0 3.0 4.0 5.0 5.0 5.0 5.0 5.0 5.0 5.0 5.0 5.0 5	286	000	<b>3</b> % ≥	308	8.8°	ı	3%	1	6% 6	16 8	١	30€	385	956	ሽ & &	
	म्मून रहे		F	878	ı	37.8	37	3	<b>*</b> 3	35	53	3	₩ ()	m) m)	げの	w	47. 43.	ر 10	<b>*</b>	20	ı	•
	निमारिंग सम्बन्धी कामदारहरू	सम्थारण	पहिला ।	37.8	1	<b>₹</b>	808	358	€ Y 3	<b>4</b> C 3	830	358	2	% °	55	<b>%</b>	30\$	₹ <b>१</b> ६	१५६	3 %	1	
1	47	नि दार र सारको			,	1	99	2	,	⊋¹ ≫	ħħ	₩ **	45	-57 -57	808	<b>~</b> ₩	≫ >>	1	3	,	น	
	(केती) सम्बन्पी कामदारहरू	कृषि क्रामदार			, a	•	5 3 3	> > >	30	0 %	60	J S	ያ ሂ የ	00%	ជ	<b>%</b>	≫ >~	1	10%	20	ව <b>&gt;&gt;</b>	].
	. (क्षेती) सम् कामदारहरू	केष कहि	महिला		,	1	1	250	२६०	1	₩ 200	<b>~</b>	<b>≈</b>	,	-v.	£.	27	६५	ક	1	n Å	
(15	# # # # # # # # # # # # # # # # # # #	<u>क</u> कि∙ण	पक्ष् <b>व</b>		53	940	<b>%</b> 03	0 %	808	الا د د	883	600	800	305	W.	38	ະ	%0%	735	w W	683	1
K	रहिष	व स	1	_	, m	ñ	ゔ	€ 603 <b>~</b>	นั	ı	308	ı	ن مح	30%	Ŋ	250	<b>~</b>	,	3	41) (P	ι Έ	
	कामदारहरू	अन्य मेवा सम्बन्धी	1 1 1 1 1 1 1 1 1 1 1 1 1 1 1 1 1 1 1		303		76.8	938	785	8 \$ B	30 30 62	7.86	ξ. Υ.	~ ~	57.5	Ψ. Υ. •	7 CT	ለሽ እ	236	600	<b>8</b> €0	
	सम्बन्धी	<b>-</b>	-	-	၈ <b>၁</b>	1	1	رب مح مح	1	300	282	63	o⊁.	,	7 <b>€</b>	رج جي من	300	<b>0</b> 9 <b>%</b>	,	300	6 40	],
	भेवा स	कीया विकेशाहरू	1 A & A D		3 3 5	300	, ,	70€	286	<b>30</b> €	08.30	Y CE	338	ر ا ا	<b>3</b> €	35	535	220	8083	300		
	19 E	अन्य व्यापातिक	भामदा रहरू व महिला		٥٨٥	9	83	,	¥0%	1	) ၁၈	,	808	,	n O	300	1	1	5.8%	; 1	ችሪ <b>ኔ</b>	
	कामदारहरू	अस्य	414	-+	) S	, »,	. 66	- X	2 2	0%	0 %	- 00 - 00	6	<b>8</b> €0	33	00	ı	998	30	300	<b>%</b> CI €	7
	व्यापातिक	1144	म हिल	-+-	79.0	. '	1	u g	33.8		0 L 0	000		2	250	- W	00	. 1	05.8	300	9 4 o	
	व्याप	व्यवस्था पक्	رية <b>ط</b> ـ	- 1	94 143 27	600	8083	) X	, 20	5 30	£20	S S R S	06.8	0. 0. 0.		30.8	) D	4) ()	464	0 0	€0.4	
	L	_1		+	Ŀ				late.	· ~	-								3			-
				11	コダはイージョココー		, 10 to 10 t	- <u>Fig</u>	I KINIT	नहेन्द्रनार	S ATA	ारे सम्बंधार	))  - 		1 1 1 1 1 1 1 1 1 1 1 1 1 1 1 1 1 1 1			↓ F	3 T 7 13 T 2 T	1 1 2 1 1 5	, Y 10 11 11 11 11 11 11 11 11 11 11 11 11	١
					Γ ⊬ 			<u>3</u> 1.		٦,	Įui I		, "ī	6.00	· Þ			 	110	211	-5.1	,
				- 1				-			1											_

श्रीः नेपां राष्ट्र वैक, प्रारेयारिक आय-व्यय सर्मिणा, २०३०।३१, अप्रकाशित रिकर्डहरू।

पुरूषिहरूको तुलनामा महिलाहरूको लागि कम रोजगारिका अवसरहरू प्राप्त हुने कुरा महिला श्रम शिक्को निम्न शैक्तिक स्तरले पनि देखाउँदछ । २०२८ सालको जन-गणाना अनुसार महिला श्रम शिक्को ६८ ६६ प्रतिशतले कुनै पनि विद्यालयमा पढेका थिएनन् भने पुरूषि श्रम शिक्को ६९ ६९ प्रतिशतले मात्र पाठशालामा पढेका थिएनन् । महिला श्रम शिक्को ९ ०४ प्रतिशत शिक्तोति महिला मध्ये ० ६४ प्रतिशतले प्राथमिक विद्यालय र ० ३२ प्रतिशतले माध्यामिक विद्यालय एरा गरेका थिए । यसरी माध्यामिक विद्यालय भन्दा माथिको शिक्ता पाएका महिला श्रम शिक्को प्रतिशत ० ०८ मात्र थियो (तालिका नं ४४) ।

तालिका नं. ५४

श्रम शिक्तिको शैक्तिक स्तर

शैक्तिक वर्ष पूरा गरेको

(१० वर्ष र माथिका कुल जनसंख्याको प्रतिशतमा)

	विद्यालयमा नप <b>ढे</b> का	प्राथमिक विद्यालय <b>१-</b> ५	माध्यमिक विद्यालय ६ <b>-१</b> ०	मध्यवर्ति intermediate ११-१२	स्नातक †
पुरूष	<b>६१</b> .६१	४.४२	<b>३.</b> २४	० ३७	०,३७
महिला	و⊏ ٍوڋ	० ६४	0.37	0.03	o o A
सबै	€₹. € €	३,३१	33.8	0,70	০ৢৼ७

श्रोत: राष्ट्रिय जनगणाना, २०२८।

महिला श्रम शिक्ति वैवाहिक स्तरले नेपालको अर्की विशेषाता देखाउँदछ । धेरैजसो विकाशोन्मुस र समाजवाद रहित (non-socialist) विशिष्ति देशहरूमा जस्तै २०२८ को जनगणनाले नेपालमा पिन आर्थिक दृष्टिले सकृय महिला संख्याको ६७ प्रतिशत विबाहित र प्रतिशत विधवा वा सम्बन्ध-विच्छेद (पारपाचुके) गरेको तथ्य देखास्को छ । स्वतन्त्र विश्वका अति विकशित देशहरूमा आर्थिक गतिविधिलाई विबाहको विकल्पको रूपमा हेरिन्छ । स्थिया चौत्रका धेरै देशहरूमा कुल महिला श्रम शिक्ति मध्ये विबाहित महिलाको प्रतिशत कम छ । उदाहरणका लागि, फिलिपिन्समा महिला श्रम शिक्तिको ४७,४ प्रतिशत मात्र सन् १६७५ मा बिबाहित थिस (स्लेते, सिल्मा र स्लिस्जार: सन् १६७७) । नेपालमा चौत्रीय रूपमा हेदो आर्थिक दृष्टिले सकृय महिला जनसंख्या मध्ये विबाहित महिलाहरूको प्रतिशत सबमन्दा धेरै तराई चौत्रमा देखन्छ । काठमाडौँ

उपत्यकामा कामदार महिलाहरू मध्ये विवाहित महिलाको प्रतिशत सवभन्दा थोरै देखिन्क् (तालिका नं ५५)।

कामदार महिलाहरू मध्ये धेरै प्रतिशत बिबाहित हुनु उच्च जातिका हिन्दु समूहमा सम्बन्ध-विच्छेदको सामाजिक अस्वीकृति र परिवारको जीविका चलाउन महिलाहरूले धेरै काम गर्नु पर्ने आवश्यकताको परिणाम हो । नेपालको श्रम शक्तिमा अधिकांश बिबाहित महिलाहरू भरवाट नेपाली अर्थव्यवस्थामा पारिवारिक उत्पादनको भूमिका तुलनात्मक दृष्टिले ज्यादै महत्वपूर्ण भरको र अधिकांश महिलाहरूले घरायसी कामका साथै आर्थिक कार्य समेत गर्ने कुरा प्रष्ट हुन्छ । अर्को तर्फ, नेपालको पहाडी चौत्रको तुलनामा तराई चौत्रको श्रम शक्तिमा बिबाहित महिलाहरूको प्रतिशत धेरै हुनु तराईका हिन्दुहरूमा सानै उमेरमा विवाह गर्ने प्रथा अयपी मौजुद भरको सूचक हो ।

माथि विश्लेषणा गरिएका तथ्यांकहरूबाट बढी निष्कर्श निकालन नसकिए तापनि निम्न निष्कर्शमा पुग्न सकिन्छ।

- (क) महिलाहरू कम आम्दानी हुने पेशाहरूमा केन्द्रीत छन्,
- (स) उनिहरूले कृषि दोत्रमा गरेको योगदानलाई राष्ट्रिय उत्पादनमा समावेश गरिस्को कैन,
- (ग) रोजगारीको अवसर पुरुष हरूको लागि भन्दा महिलाहरूको लागि भन्न कम क. र
- (घ) आर्थिक दृष्टिले सकृय महिला जनसंख्यामा विवाहित महिलाहरूकी प्रतिशत
   अन्य विकशित वा विकाशीन्मुल देशहरूमा भन्दा नैपालमा बढी छ ।

तारालिका नं प्र

आर्थिक द्रिष्टिते सक्ष्य महिता जनसंख्याको वैवाहिक स्थिति (क्रिमिक दोत्रहर्धमा आर्थिक द्रिष्टिते सक्ष्य महिलाको प्रतिशतमा)

T:3	विथवा र सम्बन्ध विच्केद मस्का	<b>~</b> *	४. ५३	<b>*</b> •	3.3	<b>y.</b> 9
सम्पूर्ी नेपाल	िषवाहित	<b>६६,३</b>	୦ % ର	५.६ २४.६ ६७.⊏	२४ ६ ६५ ५	ξ0 <b>,</b>
	अवि- वाहित	76. \$	१३ ८	3.85	२४.६	हे । हे । हे । हे ।
T-वल 1ेत्र	विथवा र सम्बन्ध विच्छेद वाहित परका	۶° 9	ξ.γ ξ3.π υγ.ο	3.4	-	<b>≯</b> •0
सुदूर पर्श्विमा-बल विकास दीत्र	अवि- वाहित विधित	8.33 3.55 £.0	ક. ફેળ	å°oର ର°ŧ≿	-	\$ 00 3 £ 00 \$
ংক	अवि- वर्गहित	3.88	¥°93	9.88	_	२२. ६
गस दीत्र	विधवा र सम्बन्ध विच्छेद मस्का	<b>**</b> 9	हंक प्रति १० ट १७ ३	ı	t	9. 9
पश्चिमा-चल विकास दौत्र	विवारिहत	১°୭৯ ৮.৮১	¥.3⊍	1	1	73. C &C 4
पश्चि	अभि- वाहित	አ <sup>*</sup> ሕሪ	စ • မ	ı	l	73.5
स दौत्र	विधवा र सम्बन्ध विच्केद मस्का	ટ <b>ે</b> કે	१६,५	r. 9	ω <b>.</b>	<b>9.</b>
मध्यमान्बल विकास दौत्र	अवि- बाहित विधि	३.३३ ८.७५	०.५० ३.११ ७.५१	ξξ. 0	¥. ሦ.	६.२ २५.४ ६७.०
मध्यम	अवि- वाहित	કે જ્ર	१९,६	२६ त	75 76 76	>° 7. €
दौत्र	विपवा र सम्बन्ध विच्छेद परका	ຄ <b>ຸ</b>	9.63	۶.0%	ı	۶.3
पूर्वा-वल विकास दोत्र	अवि- वाहित विधि	o . a ñ	o. *9	ξτ. 3	ı	۾ ۾ ۾
다.	अपि- वाहित	3 ° E	رد در	¥ . 5 c	1	8. ns
		पहाडी दोत्र	तराई दोत्र	मित्री मदेश	काठमाडौँ उपत्यका	形 岳?

भोत: राष्ट्रिय जनगणाना, २०२८: तालिका नं १६ र २०।


१ १० वर्ष र सौ नन्दा माथिका ।

# सारांश र निष्कर्श

## सारांशा र निस्कर्ष

वि.सं. २०२८ मा नेपालको कुल जनसंख्याको ४६.३ प्रतिशत (अथित् ५७ लाख)
महिलाहरू थिए जस मध्ये ३६.६८ प्रतिशत १५ वर्ष मुनिका र ५.८८ प्रतिशत ५६ वर्ष
भन्दा माथिका थिए । नेपाली महिलाहरू सानै उमेरमा विवाहित, धेरै बालबच्चा र
पुरूषहरूको भन्दा कम जीवन अविधिका हुन्कन् । निम्नस्तरको स्वास्थ्य सुविधा र
चांडो विवाह गर्ने प्रथाले गर्दा उनिहरूमा चांडे विधवा हुने संमावना बढी हुनुका साथै
साद्यारता दर पनि अति कमक्का केहि महिलाहरूले मात्र उच्च शिक्षा हासिल गर्न सकेका
कन् । राजनैतिक तथा प्रशासकिय दोत्रमा महिलाहरूको सहमाणिता नगण्य क र
सरकारी वा संगठित दोत्रको नीति निधरिणा गर्ने स्तरमा अति थोरै महिलाहरू मात्र
पुगेका कन् ।

राष्ट्रिय अर्थ व्यवस्थामा महिलाहरूको योगदानलाई सीमित रूपमा मात्र स्वीकार गरिस्को क् र उनिहरू मध्ये बहुसंख्यकलाई श्रमशक्तिको तथ्यांकमा समावेश गरिस्को केन । आर्थिक दृष्टिले सकृय मानिस्का मध्ये पनि गैर कृषि व्यवसायमा लागेका महिलाको संख्या नगण्य छ र यस्तो अल्प संख्याको पनि अधिकांश संख्या थोरै आम्दानी हुने र निम्न स्तरका कामहरूमा केन्द्रित छन् । औधोगिक बस्तु उत्पादन गर्ने कार्यहरूमा कुनै पनि दद्या महिला कार्यरत कैनन् । व्यापारिक र सेवा सम्बन्धा दोत्रमा देखिस्का व्यवस्थापकहरूको सउटा सानो प्रतिशत मात्र महिला छन् । घरायसी कामका अतिरिक्त कृषि कार्यकलापमा मण्डि पुरुषहरू सरह नै समद लगाउंदछन् तर त्यस्ता कार्यकलापबाट उनिहरूले आर्जन गर्ने आम्दानीको लेखानोका हुँदैन ।



मध्य तराईकी एउटी थरूनी अन्न थन्क्याउने बेरी बनाउँदैछिन्।

रौजगारी सम्बन्धी तथ्यांक अनुसार आर्थिक दृष्टिले सकृय जनसंख्याको पह प्रतिशत आपमे काम गर्ने वा आपेन काममा लागेका र ७,१६ प्रतिशत काम सघाउने (unpaid family workers) थिए । बहुसंख्यक नेपाली ग्रामीणा महिलाहरू घरायसी कार्यमा व्यस्त रहने परिप्रेसामा हेर्दा यस वर्णिकरणामा महिलाहरूको कम प्रतिशत देखाइनु संकास्पद इ र यसी हुनुको कारणा सायद सकृय अमशक्तिमा महिलाहरूको सहनागिता सम्बन्धी तथ्यांक अवास्तविक नएकोले हो । अमशक्तिको शैचाकस्तर यसै पनि कम क र सासगरी महिला अमशक्तिको स्तर मन् कम क । २०२८ सालमा पुरूषहरूको अमशक्तिको ८,३६ प्रतिशतको तुलनामा महिला अमशक्तिको १,०४ प्रतिशतले मात्र प्राथमिक शिक्ता पूरा गरेका थिए।

महिलाहरूको काम गर्ने परिमाटी बारे शारी रिक रचना शास्त्र (Anthropological) सम्बन्धी अध्ययनहरूले देखाएका चित्रणाहरू तथ्यांकले प्रस्तुत गरेका चित्रणा मन्दा एकदमै विपरित छन्। निर्वाहक परिवारका महिलाहरू पुरूष हरू जित्रक सकृय पाइएका छन्। त्यसैले निर्वाहक परिवारमा सहभागी हुने सबैको आर्थिक गतिविधिहरू अभ्र सही रूपले प्रतिबिम्बित गर्ने खालका नयां सांसिकीय मापदण्डहरूको विकास गर्नु पर्ने आवश्यकता छ।

आर्थिक तथ्यांकहरूका कमजौरीहरू विभिन्न अन्तर्राष्ट्रिय कार्यशाला र प्रकाशनहरूमा उल्लेख गरिस्का कृन् । तल उद्भृत गरिस्का बाक्यहरूलै यी कुराहरू स्पष्ट गराउंदकन (संयुक्त राष्ट्र संघ, सन् १६६८):

परिमाषा, धारणा र वर्णिकरणहरू उहि वा प्राय: उस्तै भर तापनि तथ्यांक संकलन गर्ने कार्यकर्ता र उत्तरदाताहरूद्वारा ती कुरालाई बेंग्लै किसिमले व्याख्या गरेको हुन सक्दछ । यो सासगरी विकाशो-मुख देशहरूमा महत्वपूर्ण हुन्छ, जहां सबैजसो आर्थिक गतिविधिहरू पारिवारिक स्तरमा सन्वालन गरिन्छ, जस्मा गृहिणी र विद्यार्थी बालबच्चाले महत्वपूर्ण पूमिका खेलेको हुन्छन् ।

अहिले सम्म कार्य मूल्यांकन गर्ने कुनै निस्चित मापदण्डको विकास हुन सकेको छैन ।
यस बारेका क्रुल्फलहरू विकाशोन्मुख देशहरूमा कामको ढांचा नाप्ने उद्देश्य मन्दा राष्ट्र्
राष्ट्रका कीच तुलना गर्ने विचारधारामा केन्द्रित कृन् । विकाशोन्मुख देशहरूमा काम गर्ने
ढांचा र लिंग अनुसारको श्रम विभाजन सम्बन्धी भरपदौ तथ्यांकको अभावमा ग्रामीणा
विकाश सम्बन्धी धेरैजसो कार्यक्रमहरू निष्फल भरका कृन् ।

आर्थिक गतिविधिको परम्परागत परिभाषाहरू अपूर्ण हुनुको कारणमा पुनरूत्पादन विधिको ज्ञान र सोबाइमा भिन्नता भरकोले हो । पुनरूत्पादनका दुई स्पष्ट भागहरू कन्: भौतिक सम्पत्तिको पुनरूत्पादन र श्रमशक्तिको पुनरूत्पादन । आर्थिक र अनार्थिक गतिविधिहरूको परिभाषा, भौतिक सम्पत्तिको पुनरूत्पादन रउटा आर्थिक गतिविधि हो र श्रमशक्तिको पुनरूत्पादन आर्थिक गतिविधि हो र श्रमशक्तिको पुनरूत्पादन आर्थिक गतिविधि हैन भन्ने धारणामा आधारित क । तर यो प्रमाणित गर्न कठिन क । निर्मुण विद्यालयको रउटी शिक्षािकालाई आर्थिक गतिविधिन मा सरिक भरको मानिन्क, जबकि रउटी आमाले सोहि काम घरमा गर्दा नीजलाई आर्थिक




ईटा बनाउने काम महिला र पुरुष दुवैथरी मिलेर गर्दछन्।

दृष्टिले निस्कृय मनि वर्गिकरण गरिन्क । श्रमशक्तिलाई एउटा बस्तुको रूपमा हैरिने आधुनिक औद्योगिक समाजहरूमा श्रमिकहरूको पुनरूत्पादनलाई आर्थिक गतिविधि अन्तर्गत गणाना नगरिनु अवम्म क । यस्को एउटा कारणा सायद भौतिक सम्पिचको पुनरूत्पादन सामूहिक ठाउं अर्थात् कारसानामा गरिने र श्रमशक्तिको पुनरूत्पादन घरायसी इकाई मित्र गरिने मस्काले होला । गृहिणीहरू (housewives) ले घरमा उत्पादन गर्ने बस्तु र सेवाहरू राष्ट्रिय आयमा गणाना नगरिने मस्काले उनिहरूलाई आर्थिक दृष्टिले सकृय जनसंख्यामा समावेश गरिनु हुँदैन भन्ने तर्कहरू बराबर गरिन्कन् (संयुक्त राष्ट् संघ, सन् १६६८)।

एउटा प्राध्यापकले आफ्नो निजी सचीवलाई बिबाह गरैमा राष्ट्रिय आय घट्दछ मन्ने उसान प्रसिद्ध छ । राष्ट्रिय आय र श्रमशक्ति सम्बन्धी तथ्यांकहरूका यस्ता समस्याहरू कसरी समाधान गर्ने मन्ने बारे अर्थ शास्त्रीहरू घेरै समय देखि चिन्तितक्ष्न् । राल्फ थोम्लिनसम् (सन् १६७६: ३६१) ले जनशक्ति र श्रमशक्तिका धारणाहरू अस्पष्ट छन् र परिमाषा दिन कठिन छ किनमने तिनीहरू एउटा व्यक्तिले गरेको प्रयासमा आधारित नमै तलब वा मुनाफा पाउंछ वा पाउँदैन मन्ने सिद्धान्तमा आधारित हुन्छन् भिन लेखेका छन् ।

उपरोक्त उसानले, विक्रीका लागि गरिने उत्पादन र सो मा संलग्न हुने श्रमशिक्ति मात्र आर्थिक गतिविधि हो र घरायसी सपतका लागि गरिने उत्पादन र तत्सम्बन्धमा संलग्न हुने श्रमशिक्त आर्थिक गतिविधि हैन भन्ने धारणामा आधारित हालका आर्थिक गतिविधिको परिभाषाहरूको सरावीलाई रेसांकित गर्दछ। उदाहरणाका लागि नेपाली अर्थ व्यवस्थाको करिव ४० प्रतिशत मौद्रिकरणा भरको हैन र बजार व्यवस्थाबाट बाहिर



जनी धागो कातिरहेकी एउटी तामाङ्ग महिला

पर्वे । यदि बजारमूलक गतिविधिहरूलाई मात्र आर्थिक गतिविधिको परिमाणामा राल्ने हो भने, नेपालको जस्तो निर्वाहक अर्थव्यवस्थामा, जनसंख्याको ठूलो भाग -- दुवै पुरूष र महिला -- बेकम्मा देखिन्छन् जविक वास्तवमा उनिहरूले पारिवारिक जीवन निर्वाहका लागि धेरै कठोरताका साथ काम गरिरहेका छन्। तसर्थ, जनगणाना संकलन विधिमा संशोधन गर्नु वान्छनीय देखिन्छ। उदाहरणाका लागि २०३८ सालको जनगणानामा महिलाहरूलाई तीन समूहमा विभिक्तणा गर्नु अभन वास्तविक हुन्छ:

- (१) विक्रीका लागि विक्रीयौग्य बस्तुहरू उत्पादन गर्ने,
- (२) निवह्कि गतिविधि अर्थात् घरायसी आवश्यकताकौ पूर्तिका लागि मात्र बस्तु उत्पादन गर्ने, र
- (३) घरायसी काम मात्र गर्ने ।

थेरैजसो महिलाहरू यी तीनै वा पिक्कला दुई कार्यकलापमा लागेका हुन्छन्, त्यसकारण व्यक्तिहरूको वर्गिकरण गर्ने जटिल प्रश्न उठ्न सक्दछ । घरायसी काम र निर्वाहक गतिविधिको परिभाषा गर्ने गणाकहरू वा उत्तरदाताहरूलाई छाड्नु भन्दा केन्द्रबाट स्पष्ट परिभाषा गरिदिनु आवश्यक हुन्छ ।

राष्ट्रिय लेखा र जनगणानाकी नयां सैद्धान्तिक परिधि विकाश गर्ने कुरा वर्तमान अध्ययनकी चीत्रभन्दा बाहिरकी विषय हो । त्यसी भर तापनि यसै अध्ययनकी दोश्रो चरणामा, स्थानीय स्तरमा नेपाली महिलाहरूको गतिविधि दरहरूको केहि वास्तविक मापदण्डको विकाश गर्ने, कामको वास्तविक ढांचा हेर्ने र ग्रामीणा परिवारको श्रमको बांडफांड गर्ने परिपाटीको सुचेतन (sensitive) विषयहरू निर्धारित गर्ने प्रयास गरिने इ, जसबाट पारिवारिक श्रम साधनको उत्पादकत्व बढाउन अभन बढी प्रभावकारी कार्यक्रमहरू विकशित हुन सक्नेकृन्।

महिलाहरूको यस्ता धेरै पद्माहरू छन्, जस्को विषयमा तथ्यांकहरू प्राप्त हैनन् ।
आर्थिक पद्मामा महिलाहरूको रोजगारीको अवस्था बारै असंगठित दोत्रहरूको तथ्यांकहरू
मात्र नभरका होइनन्, संगठित दोत्रका पनि हैनन् । राजनैतिक पद्माका तथ्यांकहरूको
अवस्था फन् सराव छ । बिबाहका विकल्पहरू र सामाजिक जीवन परिपाटीहरू बारैका
सूचनाहरू अपर्याप्त छन् र प्राय: अविश्वासनिय छन् । तसर्थ, महिलाहरूको जीवनका सबै
पद्माहरूको विस्तृत अध्ययनको आवश्यकता छ । महिलाहरूको बहुरूपी नूमकाको वास्तविक
अध्ययन र नीतिहरूमा आवश्यक संशोधनहरू नगरे सम्म विकासको गति तीव्र हुन सक्दैन ।

नेपाली महिलाहरूको जीवन पद्धति बारेको पूर्ण चित्रण गर्न हाल उपलब्ध तथ्यांक-बाट मात्र असम्भव छ । तापनि यस अध्ययनको दोष्ठो चरणामा ग्रामीण परिवारका महिलाहरूको जीवन पद्धति बारेको अध्ययन गर्ने प्रयास गरिने छ । राष्ट्रिय अर्थ व्यवस्थामा ग्रामीण दोत्रको महत्वपूर्ण भूमिका भरकाले यस दोत्रलाई पहिलो प्राथमिकता दिनु उचित हुनेछ । नयां दिल्ली र फिलिपिन्समा भरका दुईवटा पारिवारिक अर्थ शास्त्र सम्बन्धी गोष्ठीहरूमा (फोर्ड फाउण्डेशन, सन् १६७७) आधारित कार्यपत्रहरूले पनि विकाशोन्मुस देशहरूका अनुसन्यानकर्ताहरूले ग्रामीणा परिवारको अध्ययनलाई पहिलो प्राथमिकता दिनु पर्दक् मन्ने विचार व्यक्त गरेका कृन्। त्यसकारणा, वर्तमान अध्ययनको दोष्ठो वरणामा निम्न प्रश्नहरूको उत्तर सोजने प्रयास गरिने छ:

- (१) नेपाली महिलाहरू वास्तवमा के गरिरहेका छन् ? उनिहरूले आफ्नो समय कसरी विताउंछन् ? अन्य कार्यहरू कुन बेला कसरी गर्दछन् ? उदाहरणाका लागि, यदि बालिकाहरू विद्यालयमा गर भने बालबच्चा कस्ले हेर्दछ ?
- (२) महिलाहरूको कार्यकलापले परिवारलाई उपभौग गर्ने इकाई मन्दा एउटा उत्पादन गर्ने इकाईमा कसरी प्रभाव पार्दछ ?
- (३) पारिवारिक उत्पादनशिल गतिविधिमा उत्पादन हकाहको रूपमा परिवारको के भूमिका छ ? त्यो कसरी सन्चालन हुन्छ ?
- (४) विभिन्न सनुदायहरूका परिवार नित्र निर्णय लिने विधि के ह र निर्णय लिने विधिमा महत्वपूर्ण विषयहरू के छन् ?

फोटोहरू अधिल्ला पृष्ठमा : पष्ठ १०५ : आन हालण्ड पष्ठ १०७ : निर्मल तुलाधर पष्ठ १०५ - लिन बेनेट

कोटो पिछल्लो पृष्ठमा : मध्य तराईकी एउटी मैथिली महिला बच्चालाई दुध ख्वाउँदै हाट-बजार जाँदैछिन्। फोटो निर्मल त्लाधर



### सहायक सन्दर्भ सुची

#### REFERENCES CITED

Acharya, Meena

- Development Planning for Women: Country Case Study. Presented at the Training Seminar on Development Planning for Women, UNAPDI and APCWD, Bangkok.

Andors, Ellen

- 1976 The Rodi: Female Associations Among the Gurungs of Nepal. Ph.D. Dissertation. Columbia University.
- Aziz, Barbara
  - 1978 Tibetan Frontier Families. New Delhi: Vikas.

Boserup, Ester

- 1970 Women's Role in Economic Development. London: George Allen and
- 1970 Preface. IN: Women and National Development: The Complexities of Change. The Wellesley Editorial Committee, Ed. Chicago: University of Chicago Press.
- Campbell, J. Gabriel, Shrestha, Ramesh and Stone, Linda
  In
  Press
  The Use and Misuse of Social Science Research Methods in Nepal.
  Kathmandu: CNAS, Tribhuvan University.
- Committee on the Status of Women in India
  1974 Towards Equality. New Delhi: Government of India, Department
  of Social Welfare.
- Darling, Martha
  1975 The Role of Women in the Economy. Paris: OECD.
- Durand, John
  1975 The Labour Force in Economic Development. Princeton: Princeton
  University Press.
- Ford Foundation
  1977 Rural Production, Employment Problems and Sex Differentiation
  of Wage Rates and Productive Work Opportunities: A Policy

Research Agenda. New Delhi. (Mimeographed.)

- Giele, Janet Zollinger and Smock, Audrey Chapman
  1977 Women's Roles and Status in Eight Countries. New York: John
  Wiley and Sons. A Wiley Interscience Publication.
- Hitchcock, John
  1966 The Magars of Banyan Hill. New York: Holt, Rinehart and Winston.

- H.M.G., The Planning Commission
  - Preliminary Report on Unemployment, Income Distribution and Consumption Levels. Kathmandu: H.M.G. Press.
- I.L.O.
  - 1968 International Standard Classification of Occupations.
- Jones. Rex L. and Jones, Shirley Kurz 1976 The Himalayan Woman. Palo Alto: Mayfield.
- Kansakar, Vidya Bir Singh
  1977 Population Census of Nepal and the Problems of Analysis.
  Kathmandu: CEDA, Tribhuvan University.
- Macfarlane, Alan
  1976 Resources and Population: A Study of the Gurungs of Nepal.
  London: Cambridge University Press.
- Martin, M. Kay and Voorhies, Barbara 1970 Female of the Species. New York: St. Martin's Press.
- Murphy, Yolanda and Murphy, Robert 1974 Women of the Forest. New York: Columbia University Press.
- Rajaure, Prone
  1978 An Anthropological Study of the Tharus of Dang Deukhuri.
  Masters Degree Thesis. CNAS, Tribhuvan University
  (Manuscript.)
- Rana, Ratna S.J.B.
  1977 Country Paper. Presented to the UN Seminar on Participation of Women in Political, Economic, and Social Development, Kathmandu.
- Schroeder, Robert and Schroeder, Elaine
  1979 Women in Nepali Agriculture: All Work and No Power. The
  Journal of Development and Administrative Studies. Kathmandu:
  CEDA, Tribhuvan University Press.
- Shrestha, Ramesh
  1977 Adult Literacy in Nepal: A Report. Kathmandu: CNAS,
  Tribhuvan University.
- Singhe, J.N.
  1968 Dynamics of Female Participation in Economic Activity in a
  Developing Economy. World Population Conference. (WPC 185,
  Mimeographed.)
- Srinivas, M.N.

  1976 The Changing Position of Indian Women. Huxley Memorial
  Lecture. Bangalore: Institute of Social and Economic
  Change. (Mimeographed.)

Stokes, Olivia

1975 Women of Rural Bihar. IN: Indian Women. Devika Jain, Ed. New Delhi: Government of India, Ministry of Information and Broadcasting. pp. 217-228.

Stoler, Ann

1975 Land, Labor and Female Autonomy in a Javanese Village. New York: Columbia University. (Mimeographed.)

Tinker, Irene

1976 The Adverse Impact of Development on Women. IN: Women and World Development. Irene Tinker and Michele Bo Bramsen, Eds. Washington D.C.: Overseas Development Council. pp. 22-34.

Tray, Dennis

Household Studies Workshop Seminar Report Series No. 3. New York: Agricultural Development Council.

United Nations

1968 <u>Methods of Analyzing Census Data on Economic Activities of the Population.</u>

Wellesley Editorial Committee

1977 Women and National Development: The Complexities of Change.
Chicago: University of Chicago Press. pp. 1-21.

### तथ्यांकका श्रोतहरू

#### RESOURCES OF STATISTICS

Acharya, Meena 1978 Development Planning for Women: Country Case Study. Presented at the Training Seminar on Development Planning for Women, UNAPDI and APCWD, Bangkok.
H.M.G., Ministry of Health and Family Planning and the Maternal Child Health Project (MCH) 1976 Nepal Fertility Survey.
H.M.G., Ministry of Information and Broadcasting
(2031) <u>Mechi Dekhi Mahakali Samma</u> (Nepali).
H.M.G., The Planning Commission
1952/ 1954 <u>The Population Census</u> .
1961a <u>The Population Census</u> .
1961b <u>Definitions</u> and <u>Regulations</u> on the <u>Nepal Mational Census</u> (Nepali.
1971 <u>The Population Census.</u>
1976 <u>The Demographic Sample Survey.</u>
1977 The Analysis of the Population Statistics of Nepal.
I.B.R.D. 1974 Agricultural Sector Survey Vol. I. Washington D.C.
National Council for Science and Technology  1977 <u>Directory of Scientists and Technologists of Nepal</u> . Kirtipur,  Kathmandu.
Nepal Rastra Bank 1973/
1974 Household Budget Survey. Unpublished Records.
Production Costs and Return of Major Cereal and Cash Crops F.Y. 1976-77. Agricultural Credit Division.
Rajbanshi, B.S. and Gubaju, B.B.

1976

(Mimeographed.)

Population Projections of Nepal 1971-2001. Kathmandu.

Vaidya, Kokila, Dhungel, Bashundhara, and Carlow, Raymond 1978 Social Network Survey of Nepali Women. FP/MCH Project. Kathmandu. (Draft.) पहिलो जिल्दका तस्वीरहरूः माथि दायाँः आन हालण्ड अन्य फोटोहरूः डेविड ससून

पछिल्लो जिल्दमाः

बायाँ माथि, तलः निर्मल तुलाधर दायाँ माथि, तलः डेविड ससून



अविप्रके







